

Preface

Vital Statistics is considered as one of the main pillars of population statistics. It can be obtained from vital registrations systems or from population surveys and censuses.

Through vital statistics (births, deaths, marriages and divorces) indicators on population growth rate and trend can be derived, as well as demographic behaviour of the society. These indicators can be used as indicatives for achieving short-term and long-term objectives as well as improving social and economic situations of the society.

The Ministry of Development Planning and Statistics has the pleasure to introduce this Annual Bulletin of Vital Statistics (Marriages and Divorces) for the year 2013, hoping that it would be of great interest for planners and researchers.

Dr. Saleh bin Mohamed Al-Nabit

Minster of Development Planning & Statistics

تقديم

تعتبر الإحصاءات الحيوية أحد الأركان الأساسية للإحصاءات السكانية التي يمكن الحصول عليها من أنظمة السجلات الحيوية أو من المسوحات والتعدادات السكانية .

من خلال الإحصاءات الحيوية (مواليد ووفيات - زواج وطلاق) يمكن التوصل إلى مؤشرات عن اتجاه النمو السكاني ومعدله كما يمكن التعرف على السلوك الديموغرافي للمجتمع بشكل عام . وتستخدم المؤشرات التي توفرها الإحصاءات الحيوية كمعالم لبلوغ الأهداف القريبة والبعيدة المدى ولتحسين الأوضاع الاجتماعية والاقتصادية لأفراد المجتمع كافة.

ويسر وزارة التخطيط التنموي والإحصاء أن تقدم هذه النشرة السنوية للإحصاءات الحيوية (الزواج والطلاق) لعام ٢٠١٣ آملة أن تكون ذات فائدة كبيرة للمخططين والباحثين .

د. صالح بن محمد النابت

وزير التخطيط التنموي والإحصاء

Contents

المحتويات

Tables	رقم الصفحة Page No.	رقم الجدول Table No.	الجدول
Preface			تقديم
Introduction			مقدمة
Contents			المحتويات
Definitions			تعريف
Indicators & vital rates			المؤشرات والمعدلات الحيوية
First section: Marriages			الباب الأول : الزواج
Registered marriages and divorces by husband's nationality (2004 - 2013)		1	عقود الزواج وإشهادات الطلاق المسجلة حسب جنسية الزوج (٢٠٠٤ - ٢٠١٣)
Not registered marriages and divorces by nationality (2008 - 2012)		2	عقود الزواج وإشهادات الطلاق لفاقي القيد حسب الجنسية (٢٠٠٨ - ٢٠١٢)
Average age at first marriage (2005 - 2013)		3	متوسط العمر عند أول زواج (٢٠٠٥ - ٢٠١٣)
Marriages and divorces crude rate per (1000) population (2004 - 2013)		4	معدلات الزواج والطلاق الخام لكل ألف من السكان (٢٠٠٤ - ٢٠١٣)
General marriage rate by nationality & gender per 1000 population (15 year and above) (2004 - 2013)		5	معدل الزواج العام حسب الجنسية والنوع لكل الف من السكان (١٥ سنة فأكثر) (٢٠٠٤ - ٢٠١٣)
Marriages by nationality of husband, nationality of wife and place of husband's residence (2013)		6	عقود الزواج حسب جنسية الزوج والزوجة ومكان إقامة الزوج (٢٠١٣)
Marriages by nationality of husband, nationality of wife and month (2013)		7	عقود الزواج حسب جنسية الزوج والزوجة والشهر (٢٠١٣)
Marriages by nationality of wife and husband (2013)		8	عقود الزواج حسب جنسية الزوجة والزوج (٢٠١٣)
Marriages by husband age group and nationality (2013)		9	عقود الزواج حسب فئة عمر الزوج وجنسيته (٢٠١٣)
Marriages by wife age group and nationality (2013)		10	عقود الزواج حسب فئة عمر الزوجة وجنسيته (٢٠١٣)
Marriages by age group of wife and husband (Qataris) (2013)		11-1	عقود الزواج حسب فئة عمر الزوجة والزوج (قطريون) (٢٠١٣)
Marriages by age group of wife and husband (Non-Qataris) (2013)		11-2	عقود الزواج حسب فئة عمر الزوجة والزوج (غير قطريين) (٢٠١٣)
Marriages by age group of wife and husband (total) (2013)		11-3	عقود الزواج حسب فئة عمر الزوجة والزوج (المجموع) (٢٠١٣)
Marriages by number of wives and husband's age group (Qataris) (2013)		12-1	عقود الزواج حسب عدد الزوجات بالعصمة وفئة عمر الزوج (قطريون) (٢٠١٣)
Marriages by number of wives and husband's age group (Non-Qataris) (2013)		12-2	عقود الزواج حسب عدد الزوجات بالعصمة وفئة عمر الزوج (غير قطريين) (٢٠١٣)
Marriages by number of wives and husband's age group (total) (2013)		12-3	عقود الزواج حسب عدد الزوجات بالعصمة وفئة عمر الزوج (المجموع) (٢٠١٣)
Marriages by husband marital status and age group (Qataris) (2013)		13-1	عقود الزواج حسب الحالة الزوجية للزوج وفئة عمر الزوج (قطريون) (٢٠١٣)
Marriage by husband marital status and age group (Non-Qataris) (2013)		13-2	عقود الزواج حسب الحالة الزوجية للزوج وفئة عمر الزوج (غير قطريين) (٢٠١٣)
Marriage by husband marital status and age group (total) (2013)		13-3	عقود الزواج حسب الحالة الزوجية للزوج وفئة عمر الزوج (المجموع) (٢٠١٣)
Marriages by wife marital status and age group (Qataris) (2013)		14-1	عقود الزواج حسب الحالة الزوجية للزوجة وفئة عمرها (قطريات) (٢٠١٣)
Marriages by wife marital status and age group (Non-Qataris) (2013)		14-2	عقود الزواج حسب الحالة الزوجية للزوجة وفئة عمرها (غير قطريات) (٢٠١٣)
Marriages by wife marital status and age group (total) (2013)		14-3	عقود الزواج حسب الحالة الزوجية للزوجة وفئة عمرها (المجموع) (٢٠١٣)

Contents

المحتويات

Tables	رقم الصفحة Page No.	رقم الجدول Table No.	الجدول
First marriages of husband and wife by age (Qataris) (2013)		15-1	عقود الزواج الأول للزوج والزوجة حسب العمر (قطريون) (٢٠١٣)
First marriages of husband and wife by age (Non- Qataris) (2013)		15-2	عقود الزواج الأول للزوج والزوجة حسب العمر (غير قطريين) (٢٠١٣)
First marriages of husband and wife by age (total) (2013)		15-3	عقود الزواج الأول للزوج والزوجة حسب العمر (المجموع) (٢٠١٣)
Marriages by educational status of wife and husband (Qataris) (2013)		16-1	عقود الزواج حسب الحالة التعليمية للزوجة والزوج (قطريون) (٢٠١٣)
Marriages by educational status of wife and husband (Non-Qataris) (2013)		16-2	عقود الزواج حسب الحالة التعليمية للزوجة والزوج (غير قطريين) (٢٠١٣)
Marriages by educational status of wife and husband (total) (2013)		16-3	عقود الزواج حسب الحالة التعليمية للزوجة والزوج (المجموع) (٢٠١٣)
Marriages by wife and husband occupation (Qataris) (2013)		17-1	عقود الزواج حسب مهنة الزوجة والزوج (قطريون) (٢٠١٣)
Marriages by wife and husband occupation (Non-Qataris) (2013)		17-2	عقود الزواج حسب مهنة الزوجة والزوج (غير قطريين) (٢٠١٣)
Marriages by wife and husband occupation (total) (2013)		17-3	عقود الزواج حسب مهنة الزوجة والزوج (المجموع) (٢٠١٣)
Marriages for Qataris according to the relations, age group of wife and husband (relation from first class) (2013)		18-1	عقود الزواج للقطريين حسب صلة القرابة وفئة عمر الزوجة والزوج (قرابة من الدرجة الأولى) (٢٠١٣)
Marriages for Qataris according to the relations, age group of wife and husband (relation from second class) (2013)		18-2	عقود الزواج للقطريين حسب صلة القرابة وفئة عمر الزوجة والزوج (قرابة من الدرجة الثانية) (٢٠١٣)
Marriages for Qataris according to the relations, age group of wife and husband (no relation) (2013)		18-3	عقود الزواج للقطريين حسب صلة القرابة وفئة عمر الزوجة والزوج (لا توجد صلة قرابة) (٢٠١٣)
Marriages by number of husband's children & nationality of husband & wife		19	عقود الزواج حسب عدد أبناء الزوج وجنسية الزوج والزوجة
Marriages by number of wife's children & nationality of husband & wife		20	عقود الزواج حسب عدد أبناء الزوجة وجنسية الزوج والزوجة
Second section: Divorces			الباب الثاني : الطلاق
General divorces rate by nationality & gender per 1000 population(15 year and above) (2004 - 2013)		21	معدل الطلاق العام حسب الجنسية والجنس لكل الف من السكان (١٥ سنة فأكثر) (٢٠٠٤ - ٢٠١٣)
Divorces by nationality of husband nationality of wife and place of husband residence (2013)		22	إشهادات الطلاق حسب جنسية الزوج والزوجة ومكان إقامة الزوج (٢٠١٣)
Divorces by nationality of husband, nationality of wife and month (2013)		23	إشهادات الطلاق حسب جنسية الزوج والزوجة والشهر (٢٠١٣)
Divorces by type of divorce and nationality of husband (2013)		24	إشهادات الطلاق حسب نوع الطلاق وجنسية الزوج (٢٠١٣)
Divorces by type of divorce and age group of husband (Qataris) (2013)		25-1	إشهادات الطلاق حسب نوع الطلاق وفئة عمر الزوج (قطريون) (٢٠١٣)
Divorces by type of divorce and age group of husband (Non-Qataris) (2013)		25-2	إشهادات الطلاق حسب نوع الطلاق وفئة عمر الزوج (غير قطريين) (٢٠١٣)
Divorces by type of divorce and age group of husband (total) (2013)		25-3	إشهادات الطلاق حسب نوع الطلاق وفئة عمر الزوج (المجموع) (٢٠١٣)
Divorces by type of divorce and age group of wife (Qataris) (2013)		26-1	إشهادات الطلاق حسب نوع الطلاق وفئة عمر الزوجة (قطريات) (٢٠١٣)
Divorces by type of divorce and age group of wife (Non-Qataris) (2013)		26-2	إشهادات الطلاق حسب نوع الطلاق وفئة عمر الزوجة (غير قطريات) (٢٠١٣)
Divorces by type of divorce and age group of wife (total) (2013)		26-3	إشهادات الطلاق حسب نوع الطلاق وفئة عمر الزوجة (المجموع) (٢٠١٣)
Divorces by type, initiator and nationalities of husband and wife		27	إشهادات الطلاق حسب نوع الطلاق وطالب الطلاق وجنسية الزوج والزوجة

Contents

المحتويات

Tables	رقم الصفحة Page No.	رقم الجدول Table No.	الجدول
Divorces by type of divorce and duration of marriage of husband (Qataris) (2013)		28-1	إشهادات الطلاق حسب نوع الطلاق ومدة الحياة الزوجية للزوج (قطريون) (٢٠١٣)
Divorces by type of divorce and duration of marriage of husband (Non-Qataris) (2013)		28-2	إشهادات الطلاق حسب نوع الطلاق ومدة الحياة الزوجية للزوج (غير قطريين) (٢٠١٣)
Divorces by type of divorce and duration of marriage of husband (total) (2013)		28-3	إشهادات الطلاق حسب نوع الطلاق ومدة الحياة الزوجية للزوج (المجموع) (٢٠١٣)
Divorces by husband and wife, nationality, divorce initiators number and duration of marriage for husband		29	إشهادات الطلاق حسب جنسية الزوج والزوجة وعدد طالبي الطلاق ومدة الحياة الزوجية للزوج
Divorces by type of divorce and duration of marriage of wife (Qataris) (2013)		30-1	إشهادات الطلاق حسب نوع الطلاق ومدة الحياة الزوجية للزوجة (قطريات) (٢٠١٣)
Divorces by type of divorce and duration of marriage of wife (Non-Qataris) (2013)		30-2	إشهادات الطلاق حسب نوع الطلاق ومدة الحياة الزوجية للزوجة (غير قطريات) (٢٠١٣)
Divorces by type of divorce and duration of marriage of wife (total) (2013)		30-3	إشهادات الطلاق حسب نوع الطلاق ومدة الحياة الزوجية للزوجة (المجموع) (٢٠١٣)
Divorces by duration of marriage and age group of husband (Qataris) (2013)		31-1	إشهادات الطلاق حسب مدة الحياة الزوجية وفئة عمر الزوج (قطريون) (٢٠١٣)
Divorces by duration of marriage and age group of husband (Non-Qataris) (2013)		31-2	إشهادات الطلاق حسب مدة الحياة الزوجية وفئة عمر الزوج (غير قطريين) (٢٠١٣)
Divorces by duration of marriage and age group of husband (total) (2013)		31-3	إشهادات الطلاق حسب مدة الحياة الزوجية وفئة عمر الزوج (المجموع) (٢٠١٣)
Divorces by duration of marriage and age group of wife (Qataris) (2013)		32-1	إشهادات الطلاق حسب مدة الحياة الزوجية وفئة عمر الزوجة (قطريات) (٢٠١٣)
Divorces by duration of marriage and age group of wife (Non-Qataris) (2013)		32-2	إشهادات الطلاق حسب مدة الحياة الزوجية وفئة عمر الزوجة (غير قطريات) (٢٠١٣)
Divorces by duration of marriage and age group of wife (total) (2013)		32-3	إشهادات الطلاق حسب مدة الحياة الزوجية وفئة عمر الزوجة (المجموع) (٢٠١٣)
Divorces by age group of wife and husband (Qataris) (2013)		33-1	إشهادات الطلاق حسب فئة عمر الزوجة والزوج (قطريون) (٢٠١٣)
Divorces by age group of wife and husband (Non-Qataris) (2013)		33-2	إشهادات الطلاق حسب فئة عمر الزوجة والزوج (غير قطريين) (٢٠١٣)
Divorces by age group of wife and husband (total) (2013)		33-3	إشهادات الطلاق حسب فئة عمر الزوجة والزوج (المجموع) (٢٠١٣)
Divorces by husband age group and nationality (2013)		34	إشهادات الطلاق حسب فئة عمر الزوج وجنسيته (٢٠١٣)
Divorces by wife age group and nationality (2013)		35	إشهادات الطلاق حسب فئة عمر الزوجة وجنسيته (٢٠١٣)
Divorces by nationality of wife and husband (2013)		36	إشهادات الطلاق حسب جنسية الزوجة والزوج (٢٠١٣)
Divorces by number of wives and nationality of husband and his age group (2013)		37	إشهادات الطلاق حسب عدد الزوجات الباقيات بالعصمة وجنسية الزوج وفئة عمره (٢٠١٣)
Divorces by educational status of wife and husband (Qataris) (2013)		38-1	إشهادات الطلاق حسب الحالة التعليمية للزوجة والزوج (قطريون) (٢٠١٣)
Divorces by educational status of wife and husband (Non-Qataris) (2013)		38-2	إشهادات الطلاق حسب الحالة التعليمية للزوجة والزوج (غير قطريين) (٢٠١٣)
Divorces by educational status of wife and husband (total) (2013)		38-3	إشهادات الطلاق حسب الحالة التعليمية للزوجة والزوج (المجموع) (٢٠١٣)
Divorces by educational status of wife and her age group (Qataris) (2013)		39-1	إشهادات الطلاق حسب الحالة التعليمية للزوجة وفئة عمرها (قطريات) (٢٠١٣)
Divorces by educational status of wife and her age group (Non-Qataris) (2013)		39-2	إشهادات الطلاق حسب الحالة التعليمية للزوجة وفئة عمرها (غير قطريات) (٢٠١٣)
Divorces by educational status of wife and her age group (total) (2013)		39-3	إشهادات الطلاق حسب الحالة التعليمية للزوجة وفئة عمرها (المجموع) (٢٠١٣)
Divorces by occupation of wife and husband (Qataris) (2013)		40-1	إشهادات الطلاق حسب مهنة الزوجة والزوج (قطريون) (٢٠١٣)

Contents

المحتويات

Tables	رقم الصفحة Page No.	رقم الجدول Table No.	الجدول
Divorces by occupation of wife and husband (Non-Qataris) (2013)		40-2	إشهادات الطلاق حسب مهنة الزوجة والزوج (غير قطريين) (٢٠١٣)
Divorces by occupation of wife and husband (total) (2013)		40-3	إشهادات الطلاق حسب مهنة الزوجة والزوج (المجموع) (٢٠١٣)
Divorces of qatari according to relation and age group of wife and husband (relation of first class) (2013)		41-1	إشهادات الطلاق للقطريين حسب صلة القرابة وفئة عمر الزوج والزوجة (القرابة من الدرجة الأولى) (٢٠١٣)
Divorces of qatari according to relation and age group of wife and husband (relation of second class) (2013)		41-2	إشهادات الطلاق للقطريين حسب صلة القرابة وفئة عمر الزوج والزوجة (القرابة من الدرجة الثانية) (٢٠١٣)
Divorces of qatari according to relation and age group of wife and husband (no relation) (2013)		41-3	إشهادات الطلاق للقطريين حسب صلة القرابة وفئة عمر الزوج والزوجة (لا توجد صلة قرابة) (٢٠١٣)
Number of children of divorcee by age group of husband and wife (Qataris) (2013)		42-1	عدد الأبناء للمطلقة حسب فئة عمر الزوج والزوجة (قطريون) (٢٠١٣)
Number of children of divorcee by age group of husband and wife (Non-Qataris) (2013)		42-2	عدد الأبناء للمطلقة حسب فئة عمر الزوج والزوجة (غير قطريين) (٢٠١٣)
Number of children of divorcee by age group of husband and wife (total) (2013)		42-3	عدد الأبناء للمطلقة حسب فئة عمر الزوج والزوجة (المجموع) (٢٠١٣)
Divorces by number of children and age group of wife (Qataris) (2013)		43-1	إشهادات الطلاق حسب عدد الأبناء وفئة عمر الزوجة (قطريات) (٢٠١٣)
Divorces by number of children and age group of wife (Non-Qataris) (2013)		43-2	إشهادات الطلاق حسب عدد الأبناء وفئة عمر الزوجة (غير قطريات) (٢٠١٣)
Divorces by number of children and age group of wife (total) (2013)		43-3	إشهادات الطلاق حسب عدد الأبناء وفئة عمر الزوجة (المجموع) (٢٠١٣)
Divorces by number of wife's children & nationality of husband & wife		44	إشهادات الطلاق حسب عدد أبناء الزوجة وجنسية الزوج والزوجة
Divorces by nationality of husband, wife & number of wife's children and duration of marriage for husband		45	إشهادات الطلاق حسب جنسية الزوج والزوجة وعدد أبناء الزوجة ومدة الحياة الزوجية للزوج
No. of children of the divorcee from current husbands by wife nationality		46	عدد الأبناء للمطلقة من الزوج الحالي حسب جنسية الزوجة
No. of children of the divorcee from previous husbands by wife nationality		47	عدد الأبناء للمطلقة من الأزواج السابقين حسب جنسية الزوجة
Appendixes:			ملاحق
1. Marriages listing form		--	١ - كشف عقود زواج
2. Divorces listing form		--	٢ - كشف إشهادات الطلاق

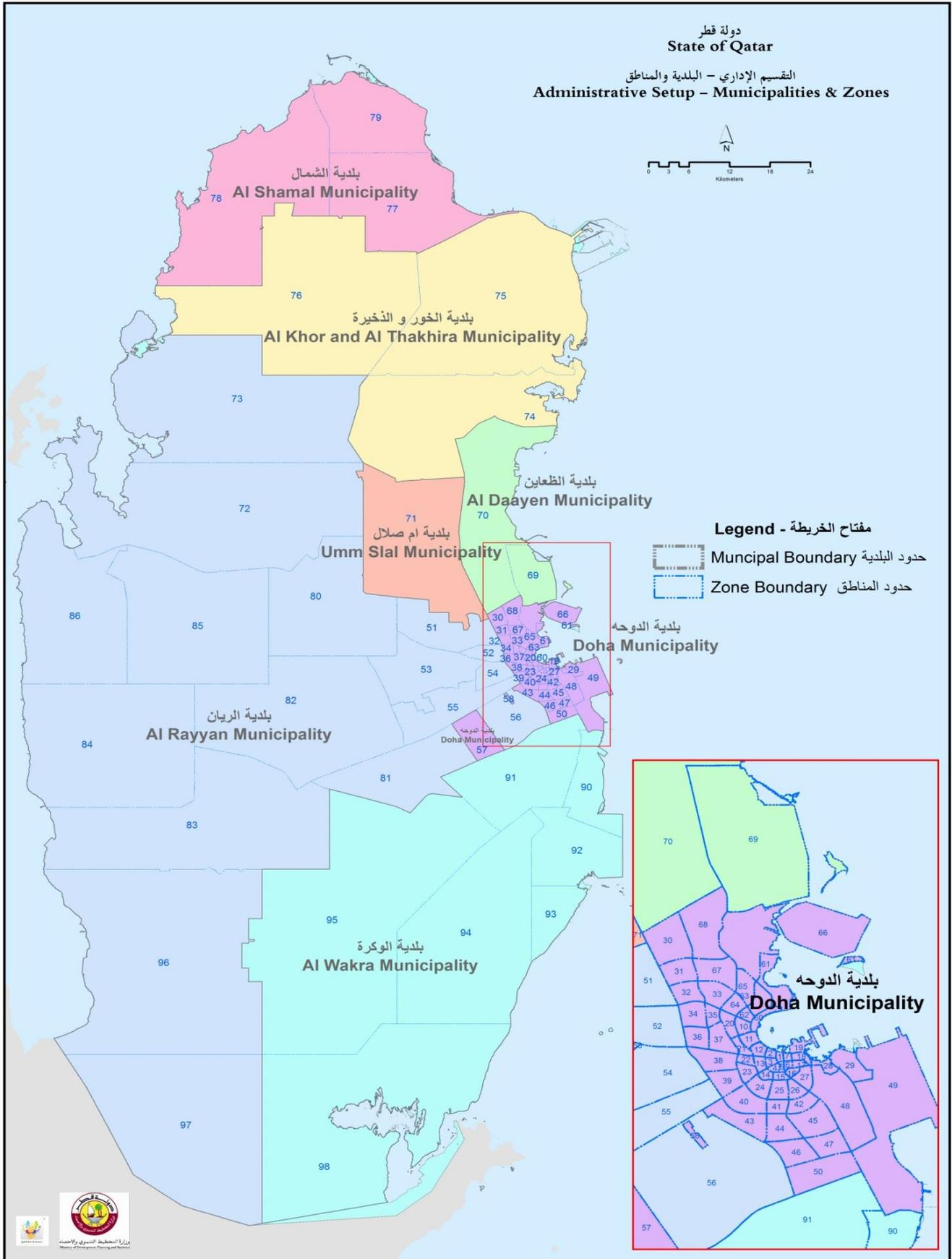
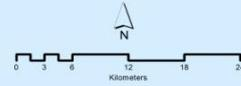
CONTENTS OF GRAPHS

فهرس الرسوم البيانية

Graph	رقم الصفحة Page No.	رقم الشكل Graph No.	الشكل
Registered marriages & divorces (2004 - 2013)		1	عقود الزواج وإشهادات الطلاق - المسجلة حسب جنسية الزوج (٢٠١٣ - ٢٠٠٤)
Average age at first marriage (Qataris) (2005 - 2013)		2	متوسط العمر عن أول زواج (قطريون) (٢٠١٣ - ٢٠٠٥)
Marriages and divorces crude rate (2004 - 2013)		3	معدلات الزواج والطلاق الخام (٢٠١٣ - ٢٠٠٤)
Marriages by general rate (2004 - 2013)		4	معدل الزواج العام (٢٠١٣ - ٢٠٠٤)
Marriages by nationality of husband, nationality of wife and place of husband's residence (2013)		5	عقود الزواج حسب جنسية الزوج والزوجة ومكان إقامة الزوج (٢٠١٣)
Marriages by nationality of husband (2013)		6	عقود الزواج المسجلة حسب جنسية الزوج (٢٠١٣)
Marriages by educational status of wife and husband (2013)		7	عقود الزواج المسجلة حسب الحالة التعليمية للزوجة و الزوج (٢٠١٣)
Marriages by wife and husband occupation (2013)		8	عقود الزواج المسجلة حسب مهنة الزوجة والزوج (٢٠١٣)
Marriages by number of wife's children & nationality of husband & wife (2013)		9	عقود الزواج حسب عدد أبناء الزوجة و جنسية الزوج والزوجة (٢٠١٣)
Divorces by general rate (2004 - 2013)		10	معدل الطلاق العام (٢٠١٣ - ٢٠٠٤)
Divorces by nationality of husband, nationality of wife and place of husband's residence (2013)		11	إشهادات الطلاق حسب جنسية الزوج والزوجة ومكان إقامة الزوج (٢٠١٣)
Divorces by nationality of husband and month (2013)		12	إشهادات الطلاق حسب جنسية الزوج والشهر (٢٠١٣)
Divorces by type of divorce (2013) (Qataris)		13	إشهادات الطلاق حسب نوع الطلاق (٢٠١٣) (قطريون)
Divorces by nationality of husband (2013)		14	إشهادات الطلاق حسب جنسية الزوج (٢٠١٣)
Divorces by nationality of wife and husband (2013)		15	إشهادات الطلاق حسب جنسية الزوجة والزوج (٢٠١٣)
Divorces by educational status of wife and husband (2013)		16	إشهادات الطلاق حسب الحالة التعليمية للزوجة والزوج (٢٠١٣)
Divorces by occupation of wife and husband (2013)		17	إشهادات الطلاق حسب مهنة الزوجة والزوج (٢٠١٣)
Divorces of Qatari according to relation and age group of wife and husband (relation of first class) (2013)		18	إشهادات الطلاق للقطريين حسب صلة القرابة وفئة عمر الزوج والزوجة (القرابة من الدرجة الأولى) (٢٠١٣)
Divorces of Qatari according to relation and age group of wife and husband (relation of second class) (2013)		19	إشهادات الطلاق للقطريين حسب صلة القرابة وفئة عمر الزوج والزوجة (القرابة من الدرجة الثانية) (٢٠١٣)
Divorces of Qatari according to relation and age group of wife and husband (no relation) (2013)		20	إشهادات الطلاق للقطريين حسب صلة القرابة وفئة عمر الزوج والزوجة (لا توجد صلة قرابة) (٢٠١٣)
Number of children of divorcee by age group of husband and wife (Qataris) (2013)		21	عدد الأبناء للمطلقة حسب فئة عمر الزوج والزوجة (قطريون) (٢٠١٣)
Number of children of divorcee by age group of husband and wife (Non-Qataris) (2013)		22	عدد الأبناء للمطلقة حسب فئة عمر الزوج والزوجة (غير قطريين) (٢٠١٣)
Number of children of divorcee by age group of husband and wife (total) (2013)		23	عدد الأبناء للمطلقة حسب فئة عمر الزوج والزوجة (المجموع) (٢٠١٣)
Divorces by number of wife's children & nationality of husband & wife (2013)		24	إشهادات الطلاق حسب عدد أبناء الزوجة و جنسية الزوج والزوجة (٢٠١٣)

دولة قطر
State of Qatar

التقسيم الإداري - البلدية والمناطق
Administrative Setup - Municipalities & Zones



Introduction

مقدمة

The data presented in this bulletin is a result of cooperation between the Ministry of Development Planning and Statistics and Supreme Judiciary Council as per the agreed variables displayed in the annexes.

The Ministry of Development Planning and Statistics and Supreme Judiciary Council launched the electronic linkup of their databases to strengthen partnership and achieve a quantum leap in data exchange. This step will lead to timely coordination and accuracy of data produced by both parties.

The data cover cases of Muslims' marriages and divorces that took place and registered in the State of Qatar.

البيانات الواردة في هذه النشرة هي حسيلة التعاون بين وزارة التخطيط التنموي والإحصاء وبين المجلس الأعلى للقضاء وفقاً للمتغيرات المتفق عليها والمنشورة في الملاحق.

وقد تم تنفيذ الربط الإلكتروني لقواعد البيانات بين وزارة التخطيط التنموي والإحصاء وبين المجلس الأعلى للقضاء بهدف تعزيز الشراكة بينهما وتحقيق نقلة نوعية في مجال تبادل البيانات وهذه الخطوة ستعمل على تماثل البيانات بين الجهتين والسرعة في الإنجاز.

وبالنسبة للشمول فإن هذه البيانات تغطي أحداث الزواج والطلاق للمسلمين التي تمت وسجلت في دولة قطر.

Definitions

This bulletin contains a number of terminologies. Underneath are brief definitions for each:

1 - Marriage

Is the legal union of opposite sex i.e. husband and wife. The legality of this union is recognized by islamic laws. Marriage is the foundation of family which forms its legal identity.

Marriage was classified according to relation as follows:

1. **First class relationship** for marriages of cousins.
2. **Second class relationship** for any marriage of relatives other than those in (1) e.g. marriage from tribe.
3. **No relationship** when there is no blood relation between husband and wife

2 - Divorce

Is the final legal dissolution of marriage i.e. the seperation of husband and wife and confers on the parties the right to remarriage on special conditions. The types of divorce according to Islamic law is as follows:

1. **Smaller BA'AN** : It is a "simple divorce" imposed upon a wife for the first time or second time after complete the period of (Elida) and also wife who has not yet been sexually communicated with.
2. **RAJEE** : It is a "Revocable Divorce" for the first or second time which can be imposed upon a wife who has been sexually communicated with.

تعريف

اشتملت هذه النشرة على عدد من المصطلحات فيما يلي نعرض تعريفاً مختصراً لكل منها :-

١ - الزواج

هو الارتباط الشرعي والقانوني بين الزوج والزوجة . وشرعية هذا الزواج تحكمه القوانين الإسلامية وهو الظاهرة التي تنشئ الاسرة وتتهيء لها الوضع القانوني .

يصنف الزواج حسب درجة القرابة على النحو التالي :

- ١ . قرابة من الدرجة الأولى ويعني زواج أبناء العم /العمة - الخال/ الخالة .
- ٢ . قرابة من الدرجة الثانية وتعني زواج من اقارب آخرون غير ما ذكر في (١) مثل أبناء القبيلة .
- ٣ . لا قرابة وتعني عدم وجود صلة قرابه بين الزوج والزوجة .

٢ - الطلاق

وهو الصيغة التي ينتهي بموجبها عقد الزواج بطريقة شرعية بين الطرفين أي الزوج والزوجة الذين يحق لهما إعادة الزواج تحت شروط معينة . وفقاً للشرعية الإسلامية هناك أربعة أنواع من الطلاق نوردتها فيما يلي :-

- ١ . بينونة صغرى وهو أن يتم الطلاق الأول أو الثاني بعد إنتهاء العدة بالزوجة المدخول بها أو قبل الدخول بالزوجة .
- ٢ . طلاق رجعي وهو الطلاق الذى يقع على الزوجة المدخول بها وغير مكمل للثلاث .

3. **KHULAA** : Termination of the marriage contract by mutual consent of the couple, with the wording of "Khulaa", against a lump sum paid by the wife, and considered annulment. The woman is not required to be in purity state
4. **GREATER BA'AN** : It is a "complex divorce" for a third time and preceded by two divorces. The divorcer can not remarry his divorcee unless she properly and legally married to another man and then divorced legally from him.

٣. الخلع وهو حلّ عقد الزواج بتراضي الزوجين بلفظ الخلع، أو ما في معناه على بدل تبذله الزوجة، ولا يشترط أن يكون في حالة طهر المرأة، ويكون فسخاً.

٤. بينونة كبرى وهو الطلاق المكمل للثلاث أي المسبوق بطلاقين ولا يحق للمطلق إعادة مطلقته إلا بعد زواجها من شخص آخر زواجاً شرعياً صحيحاً ثم الطلاق منه .

3 - Non-registered

Non-registered are the married and divorced people who were recorded in the registers of the Judiciary Supreme Council after the publication of the Annual Bulletin of Marriage and Divorce for the same year.

٣ - فاقدو القيد

فاقدو القيد هم المتزوجون والمطلقون الذين تم قيدهم في سجلات المجلس الاعلى للقضاء في تاريخ لاحق وبعد صدور النشرة السنوية للزواج والطلاق لنفس العام.

4 - Municipality

Means place of husband resident.

٤ - البلدية

المقصود بالبلدية هو مكان إقامة الزوج .

INDICATORS & VITAL RATES

المؤشرات والمعدلات الحيوية

First: Marriage Rates

أولاً : معدلات الزواج

1- Crude Marriage Rate (CMR) :

The average number of marriages per 1000 mid-year population at a certain area in a specific year.

١- معدل الزواج الخام :

هو متوسط عدد الزيجات لكل ألف من السكان في منتصف السنة في منطقة معينة خلال سنة معينة.

$$CMR = \frac{M}{P} \times 1000$$

Where :

M: Total number of marriages in a certain area in specific year

P : Population at mid-year

حيث

M : هو إجمالي عدد الزيجات في منطقة معينة خلال سنة معينة.

P : عدد السكان في منتصف العام

2- General Marriage Rate :

It has the same numerator of the CMR, but the denominator here is restricted to the population aged 15 years and above.

٢- معدل الزواج العام :

هو مناظر معدل الزواج الخام إلا أن المقام يقتصر على السكان في العمر ١٥ سنة فأكثر

$$GMR = \frac{M}{P_{15t}} \times 1000$$

3- Average age at first marriage:

It is the weighted average of age taking number of those getting married as weights and multiplied by corresponding age. The summation of the results are divided by summation of weight.

٣- متوسط العمر عند الزواج الأول :

وهو المتوسط المرجح للأعمار مع حساب عدد المتقدمين للزواج كأوزان وتضرب الأعمار × الأوزان ويجمع حاصل الضرب ويقسم على مجموع الأوزان

Second: Divorce Rates

ثانياً : معدلات الطلاق

1- Crude Divorce Rate (CDR) :

The average number of divorces per 1000 mid-year population.

١- معدل الطلاق الخام :

هو متوسط عدد حالات الطلاق لكل ألف من السكان في منتصف العام

It is calculated as follows:

ويحسب كما يلي:

$$CDR = \frac{Div}{P} \times 1000$$

2- General Divorce Rate (CDR) :

This has the same numerator of the CDR, but the denominator here is restricted to the population 15 years and above.

٢- معدل الطلاق العام :

وهو يناظر معدل الطلاق الخام إلا أن المقام هنا يقتصر على السكان في الأعمار ١٥ سنة فأكثر

It is calculated as follows:

ويحسب كما يلي:

$$CDR = \frac{Div}{P_{15t}} \times 1000$$

الباب الأول : الزواج

**FIRST SECTION:
MARRIAGES**



وزارة التخطيط التنموي والإحصاء
Ministry of Development Planning and Statistics

عقود الزواج وإشهادات الطلاق المسجلة حسب جنسية الزوج
REGISTERED MARRIAGES AND DIVORCES BY HUSBAND'S NATIONALITY
2004 - 2013

Table No. (1)

جدول رقم (1)

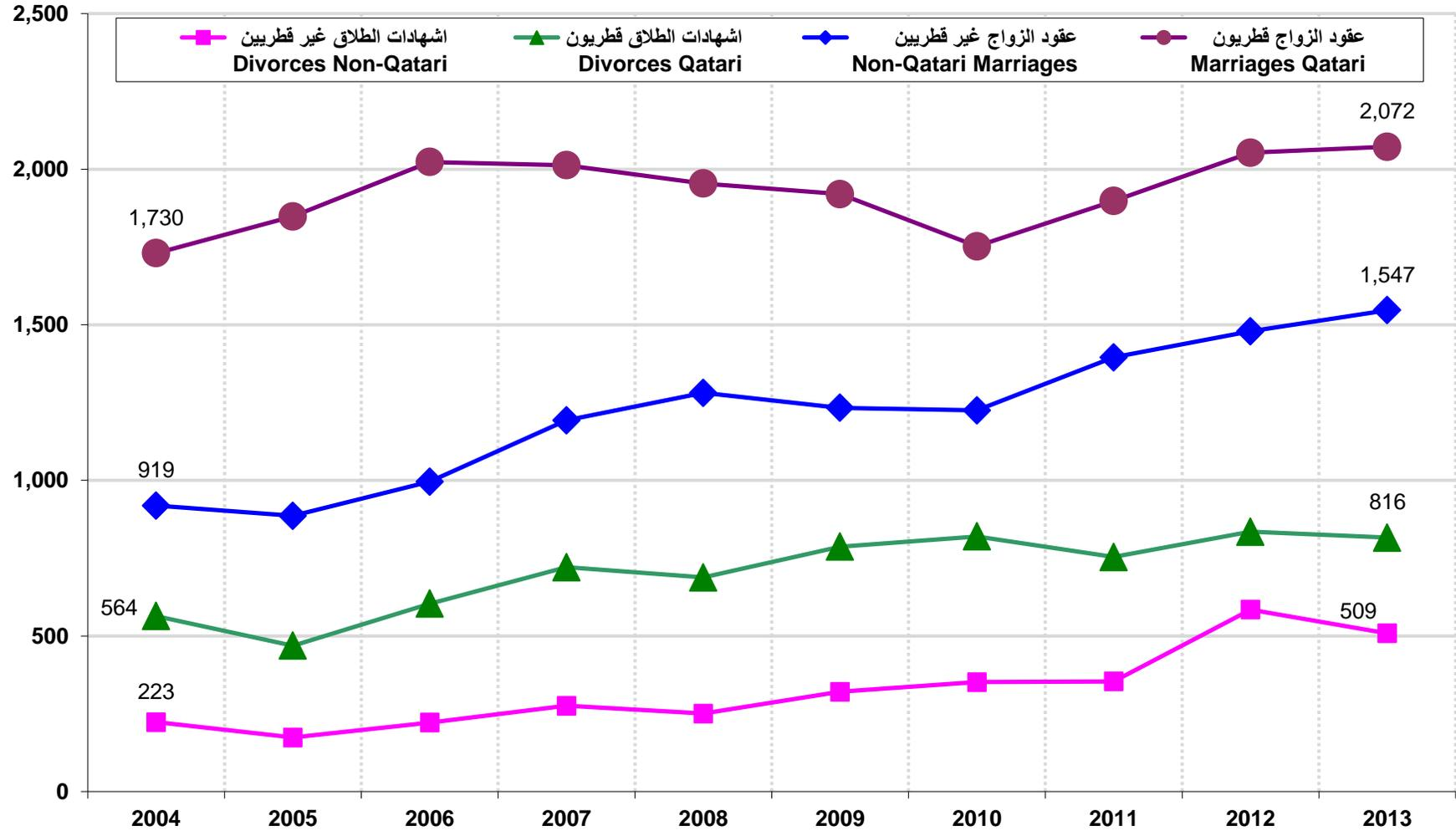
Year	إشهادات الطلاق Divorces						عقود الزواج Marriages						السنة
	المجموع Total		غير قطريين Non-Qatari		قطريون Qatari		المجموع Total		غير قطريين Non-Qatari		قطريون Qatari		
	النسبة %	العدد No.	النسبة %	العدد No.	النسبة %	العدد No.	النسبة %	العدد No.	النسبة %	العدد No.	النسبة %	العدد No.	
2004	100.0	787	28.3	223	71.7	564	100.0	2,649	34.7	919	65.3	1,730	٢٠٠٤
2005	100.0	643	27.1	174	72.9	469	100.0	2,734	32.4	886	67.6	1,848	٢٠٠٥
2006	100.0	826	26.9	222	73.1	604	100.0	3,019	33.0	996	67.0	2,023	٢٠٠٦
2007	100.0	997	27.7	276	72.3	721	100.0	3,206	37.2	1,193	62.8	2,013	٢٠٠٧
2008	100.0	939	26.7	251	73.3	688	100.0	3,235	39.6	1,281	60.4	1,954	٢٠٠٨
2009	100.0	1,108	29.0	321	71.0	787	100.0	3,153	39.1	1,233	60.9	1,920	٢٠٠٩
2010	100.0	1,172	30.0	352	70.0	820	100.0	2,977	41.1	1,225	58.9	1,752	٢٠١٠
2011	100.0	1,108	31.9	354	68.1	754	100.0	3,293	42.4	1,395	57.6	1,898	٢٠١١
2012	100.0	1,420	41.2	585	58.8	835	100.0	3,532	41.9	1,479	58.1	2,053	٢٠١٢
2013	100.0	1,325	38.4	509	61.6	816	100.0	3,619	42.7	1,547	57.3	2,072	٢٠١٣



وزارة التخطيط التنموي والإحصاء
Ministry of Development Planning and Statistics

عقود الزواج وإشهادات الطلاق المسجلة حسب جنسية الزوج REGISTERED MARRIAGES AND DIVORCES BY HUSBAND'S NATIONALITY 2004 - 2013

الأعداد
Number



شكل رقم (1) Graph No. (1)



وزارة التخطيط التنموي والإحصاء
Ministry of Development Planning and Statistics

عقود الزواج وإشهادات الطلاق لفاقدى القيد حسب الجنسية
NOT REGISTERED MARRIAGES AND DIVORCES
BY NATIONALITY
2008 - 2012

Table No. (2)

جدول رقم (٢)

Year	فاقدى القيد لإشهادات الطلاق Not Registered Divorces						فاقدى القيد لعقود الزواج Not Registered Marriages						السنة
	جنسية الزوجة Nationality of Wife			جنسية الزوج Nationality of Husband			جنسية الزوجة Nationality of Wife			جنسية الزوج Nationality of Husband			
	المجموع Total	غير قطريات Non-Qatari	قطريات Qatari	المجموع Total	غير قطريين Non-Qatari	قطريون Qatari	المجموع Total	غير قطريات Non-Qatari	قطريات Qatari	المجموع Total	غير قطريين Non-Qatari	قطريون Qatari	
2008	0	0	0	0	0	0	0	0	0	0	0	0	٢٠٠٨
2009	2	0	2	2	0	2	0	0	0	0	0	0	٢٠٠٩
2010	5	2	3	5	1	4	3	1	2	3	1	2	٢٠١٠
2011	15	5	10	15	5	10	0	0	0	0	0	0	٢٠١١
2012	56	28	28	56	26	30	1	1	0	1	1	0	٢٠١٢



وزارة التخطيط التنموي والإحصاء
Ministry of Development Planning and Statistics

متوسط العمر عند أول زواج
AVERAGE AGE AT FIRST MARRIAGE
2005 - 2013

Table No. (3)

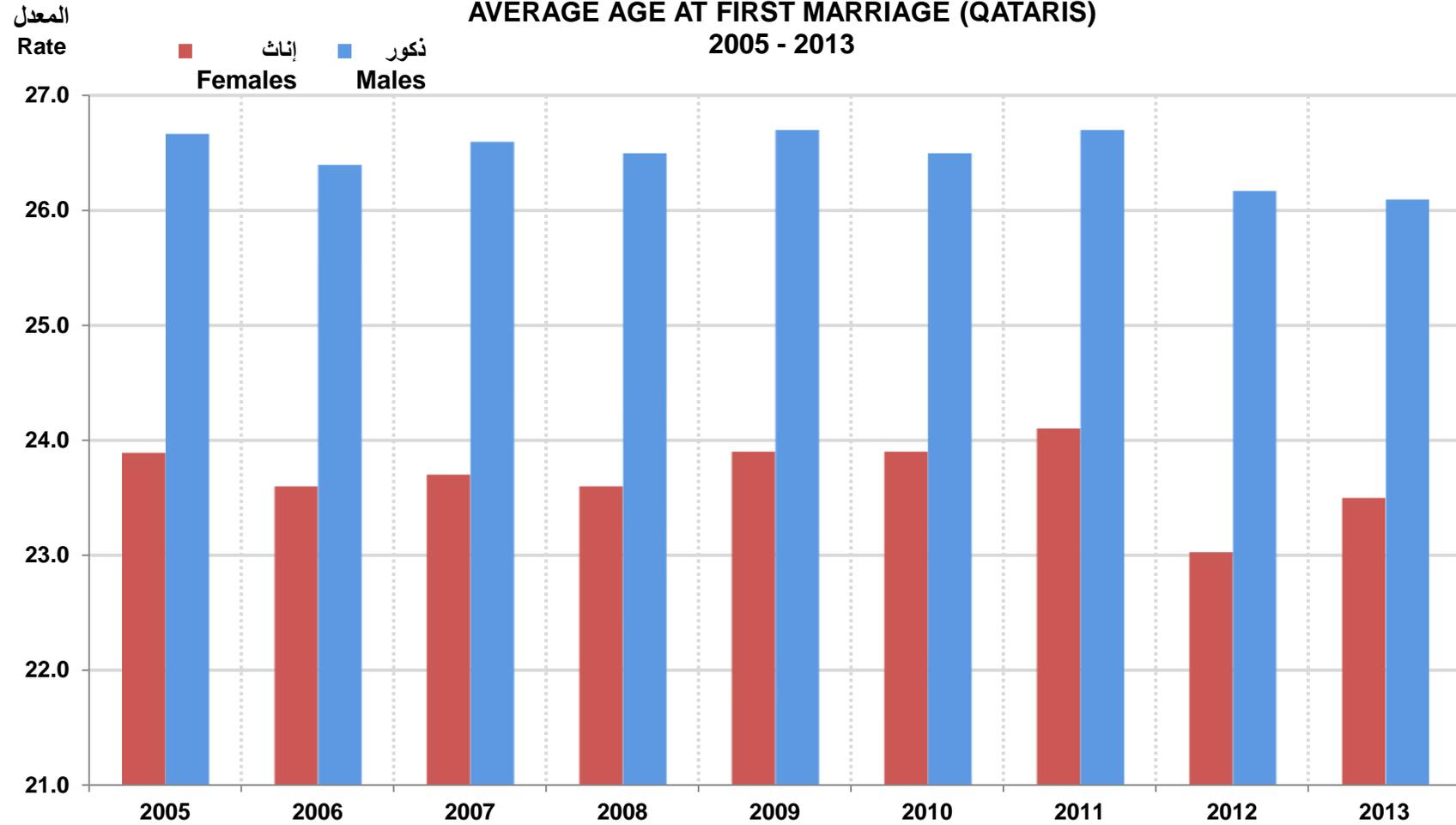
جدول رقم (٣)

Year	غير قطريين Non-Qatari		قطريون Qatari		السنة
	إناث Females	ذكور Males	إناث Females	ذكور Males	
2005	25.1	28.8	23.9	26.7	٢٠٠٥
2006	25.6	28.9	23.6	26.4	٢٠٠٦
2007	26.0	29.2	23.7	26.6	٢٠٠٧
2008	26.1	29.3	23.6	26.5	٢٠٠٨
2009	26.3	29.7	23.9	26.7	٢٠٠٩
2010	26.5	29.6	23.9	26.5	٢٠١٠
2011	26.5	29.6	24.1	26.7	٢٠١١
2012	25.7	28.8	23.0	26.2	٢٠١٢
2013	26.1	28.7	23.5	26.1	٢٠١٣



وزارة التخطيط التنموي والإحصاء
Ministry of Development Planning and Statistics

متوسط العمر عند أول زواج (قطريون)
AVERAGE AGE AT FIRST MARRIAGE (QATARIS)
2005 - 2013



شكل رقم (2) Graph No.

معدلات الزواج والطلاق الخام لكل ألف من السكان
MARRIAGES AND DIVORCES CRUDE RATE PER 1000 POPULATION
2004 - 2013

Table No. (4)

جدول رقم (٤)

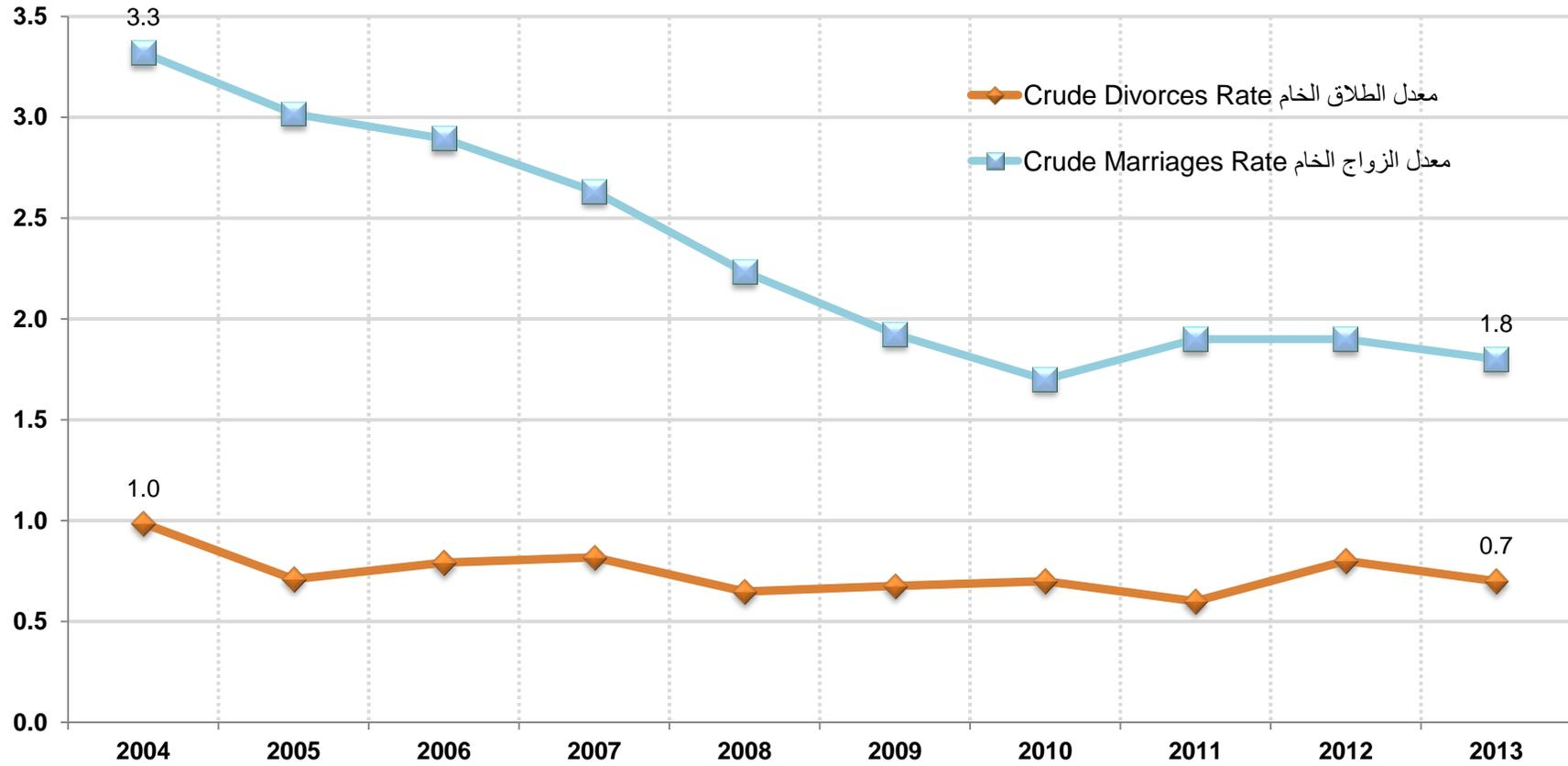
Year	معدل الطلاق الخام Crude Divorces Rate	عدد حالات الطلاق Divorces	معدل الزواج الخام Crude Marriages Rate	عدد حالات الزواج Marriages	السنة
2004	1.0	787	3.3	2,649	٢٠٠٤
2005	0.7	643	3.0	2,734	٢٠٠٥
2006	0.8	826	2.9	3,019	٢٠٠٦
2007	0.8	997	2.6	3,206	٢٠٠٧
2008	0.6	939	2.2	3,235	٢٠٠٨
2009	0.7	1,108	1.9	3,153	٢٠٠٩
2010	0.7	1,172	1.7	2,977	٢٠١٠
2011	0.6	1,108	1.9	3,293	٢٠١١
2012	0.8	1,420	1.9	3,532	٢٠١٢
2013	0.7	1,325	1.8	3,619	٢٠١٣



وزارة التخطيط والتنمية والإحصاء
Ministry of Development Planning and Statistics

معدلات الزواج والطلاق الخام لكل ألف من السكان MARRIAGES AND DIVORCES CRUDE RATE PER 1000 POPULATION 2004 - 2013

المعدل
Rate



شكل رقم (3) Graph No. (3)

معدل الزواج العام حسب الجنسية والنوع لكل ألف من السكان (١٥ سنة فأكثر)
GENERAL MARRIAGE RATE BY NATIONALITY & GENDER PER 1000 POPULATION
(15 YEAR AND ABOVE)
2004 - 2013

Table No. (5)

جدول رقم (٥)

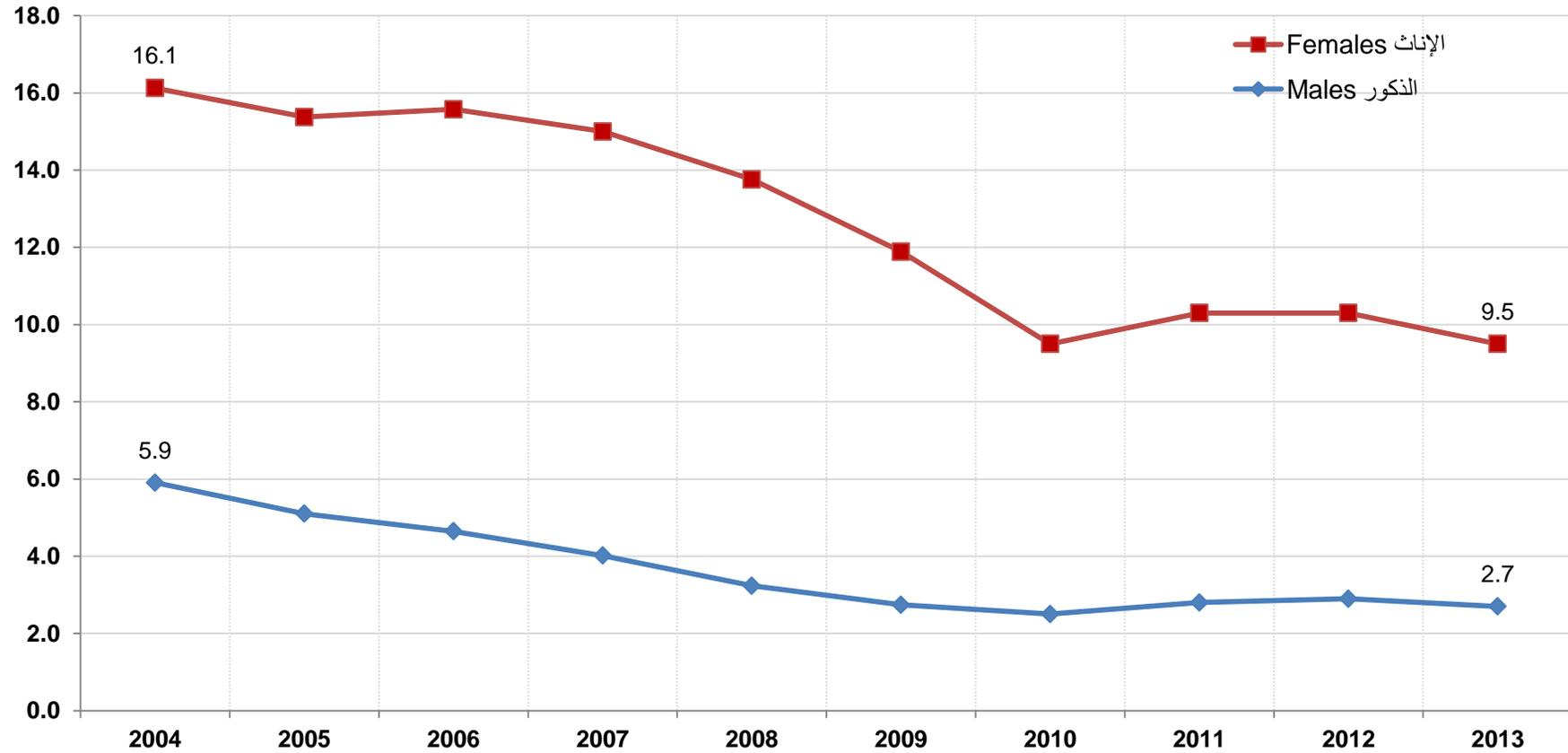
Year	المجموع Total				غير قطريين Non-Qataris				قطريون Qataris				السنة
	الإناث Females		الذكور Males		الإناث Females		الذكور Males		الإناث Females		الذكور Males		
	معدل الزواج العام General Marriage Rates	حالات الزواج Marriages	معدل الزواج العام General Marriage Rates	حالات الزواج Marriages	معدل الزواج العام General Marriage Rates	حالات الزواج Marriages	معدل الزواج العام General Marriage Rates	حالات الزواج Marriages	معدل الزواج العام General Marriage Rates	حالات الزواج Marriages	معدل الزواج العام General Marriage Rates	حالات الزواج Marriages	
2004	16.1	2,649	5.9	2,649	8.5	907	2.3	919	30.3	1,742	32.6	1,730	٢٠٠٤
2005	15.4	2,734	5.1	2,734	7.8	920	1.8	886	30.1	1,814	33.4	1,848	٢٠٠٥
2006	15.6	3,019	4.6	3,019	7.6	995	1.7	996	32.2	2,024	34.9	2,023	٢٠٠٦
2007	15.0	3,206	4.0	3,206	8.0	1,194	1.6	1,193	30.8	2,012	33.3	2,013	٢٠٠٧
2008	13.8	3,235	3.2	3,235	7.4	1,243	1.4	1,281	29.3	1,992	31.0	1,954	٢٠٠٨
2009	11.9	3,153	2.7	3,153	6.2	1,207	1.1	1,233	27.7	1,946	29.4	1,920	٢٠٠٩
2010	9.5	2,977	2.5	2,977	5.2	1,202	1.1	1,225	23.5	1,775	24.2	1,752	٢٠١٠
2011	10.3	3,293	2.8	3,293	5.7	1,368	1.3	1,395	24.2	1,925	25.3	1,898	٢٠١١
2012	10.3	3,532	2.9	3,532	5.6	1,465	1.3	1,479	25.1	2,067	26.3	2,053	٢٠١٢
2013	9.5	3,619	2.7	3,619	5.2	1,552	1.2	1,547	24.2	2,067	25.7	2,072	٢٠١٣



وزارة التخطيط التنموي والإحصاء
Ministry of Economic Planning and Statistics

المعدل
Rate

معدل الزواج العام MARRIAGES BY GENERAL RATE 2004 - 2013



شكل رقم (4) Graph No. (4)



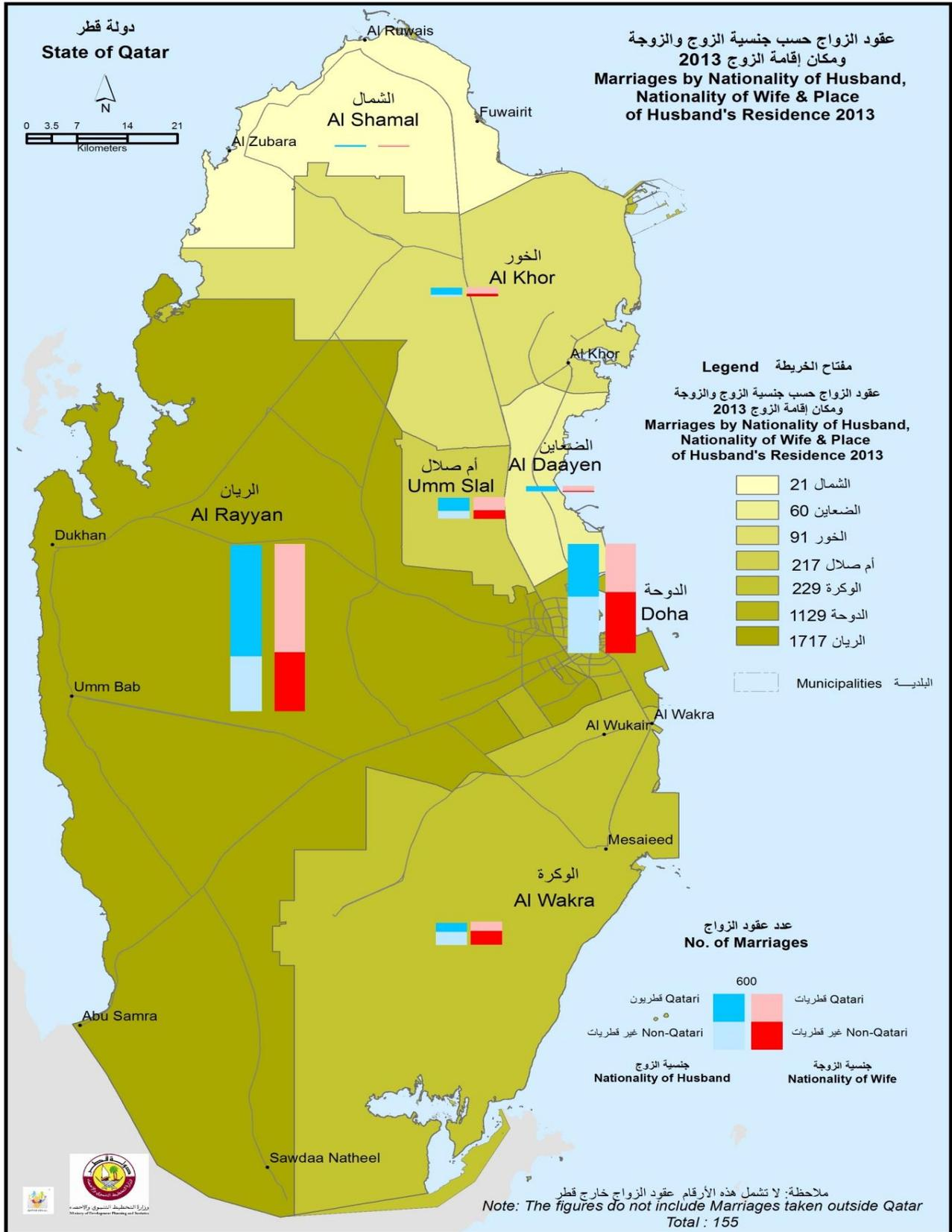
وزارة التخطيط التنموي والإحصاء
Ministry of Development Planning and Statistics

عقود الزواج حسب جنسية الزوج والزوجة ومكان إقامة الزوج
MARRIAGES BY NATIONALITY OF HUSBAND, NATIONALITY
OF WIFE AND PLACE OF HUSBAND'S RESIDENCE
2013

Table No. (6)

جدول رقم (٦)

Municipality Place of Husband Resident	جنسية الزوجة Nationality of Wife			جنسية الزوج Nationality of Husband			البلدية مكان إقامة الزوج
	المجموع Total	غير قطريين Non-Qatari	قطريين Qatari	المجموع Total	غير قطريين Non-Qatari	قطريين Qatari	
Doha	1,129	629	500	1,129	584	545	الدوحة
Al Rayyan	1,717	605	1,112	1,717	565	1,152	الريان
Al Wakra	229	138	91	229	135	94	الوكرة
Umm Salal	217	88	129	217	80	137	ام صلال
Al Khor	91	24	67	91	18	73	الخور
Al Shamal	21	4	17	21	3	18	الشمال
Al Daayen	60	9	51	60	7	53	الظعائن
OUTSIDE QATAR	155	55	100	155	155	0	خارج قطر
Total	3,619	1,552	2,067	3,619	1,547	2,072	المجموع



شكل رقم (5) Graph No. (5)

عقود الزواج حسب جنسية الزوج والزوجة والشهر
MARRIAGES BY NATIONALITY OF HUSBAND, NATIONALITY
OF WIFE AND MONTH
2013

Table No. (7)

جدول رقم (٧)

Month	جنسية الزوجة Nationality of Wife			جنسية الزوج Nationality of Husband			الشهر
	المجموع Total	غير قطريين Non-Qatari	قطريين Qatari	المجموع Total	غير قطريين Non-Qatari	قطريين Qatari	
January	309	131	178	309	128	181	يناير
February	250	118	132	250	121	129	فبراير
March	331	139	192	331	146	185	مارس
April	293	115	178	293	132	161	أبريل
May	345	153	192	345	139	206	مايو
June	337	148	189	337	139	198	يونيو
July	292	113	179	292	100	192	يوليو
August	238	99	139	238	97	141	أغسطس
September	308	128	180	308	130	178	سبتمبر
October	340	154	186	340	141	199	أكتوبر
November	292	128	164	292	131	161	نوفمبر
December	284	126	158	284	143	141	ديسمبر
Total	3,619	1,552	2,067	3,619	1,547	2,072	المجموع

عقود الزواج حسب جنسية الزوجة والزوج
MARRIAGES BY NATIONALITY OF WIFE AND HUSBAND
2013

Table No. (8)

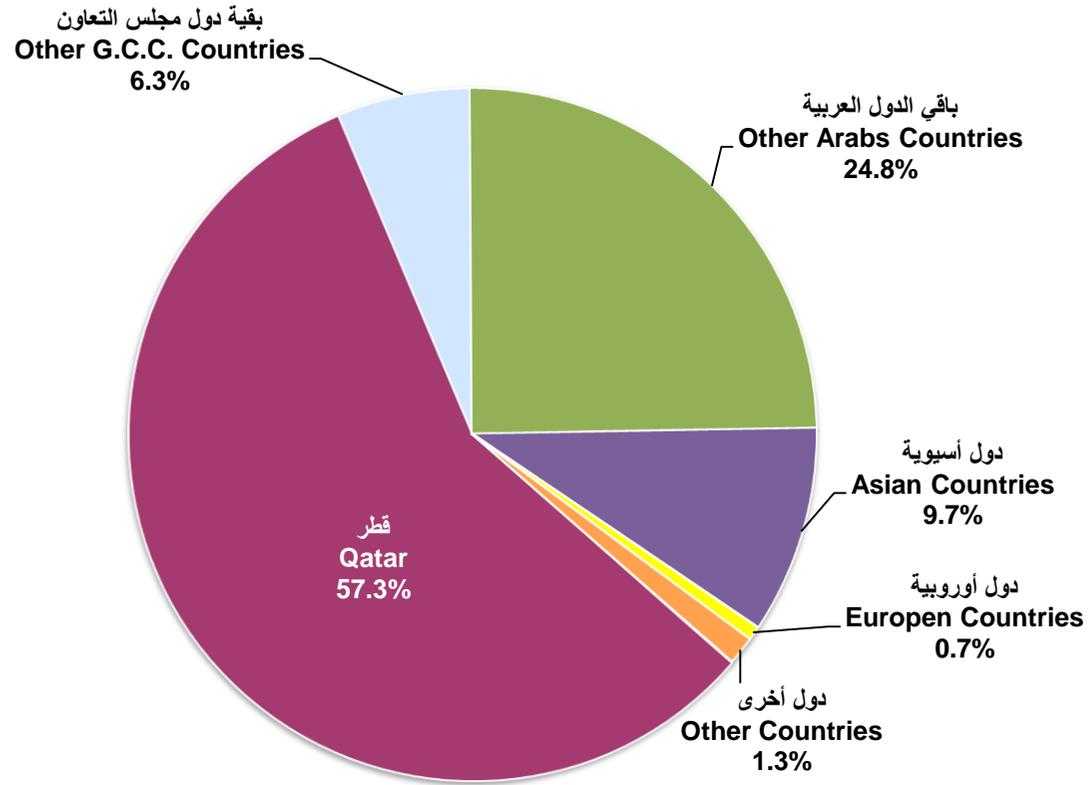
جدول رقم (٨)

Nationality of Husband	النسبة المئوية لجنسية الزوج Percentage of Husband	جنسية الزوجة Nationality of Wife						قطر QATAR	جنسية الزوج
		المجموع Total	دول اخرى OTHER COUNTRIES	دول اوروبية EUROPEAN COUNTRIES	دول اسيوية ASIAN COUNTRIES	بقية الدول العربية OTHER ARAB COUNTRIES	بقية دول مجلس التعاون OTHER G.C.C COUNTRIES		
QATAR	57.3	2,072	3	5	39	124	101	1,800	قطر
OTHER G.C.C COUNTRIES	6.3	227	0	0	13	16	17	181	بقية دول مجلس التعاون
OTHER ARAB COUNTRIES	24.8	898	34	45	71	676	5	67	بقية الدول العربية
ASIAN COUNTRIES	9.7	350	1	10	305	19	2	13	دول اسيوية
EUROPEAN COUNTRIES	0.7	24	1	2	0	18	1	2	دول اوروبية
OTHER COUNTRIES	1.3	48	7	3	6	27	1	4	دول اخرى
Total	100.0	3,619	46	65	434	880	127	2,067	المجموع
Percentage of Wife		100.0	1.3	1.8	12.0	24.3	3.5	57.1	النسبة المئوية لجنسية الزوجة



وزارة التخطيط التنموي والإحصاء
Ministry of Development, Planning and Statistics

عقود الزواج المسجلة حسب جنسية الزوج MARRIAGES BY NATIONALITY OF HUSBAND 2013



شكل رقم (6) Graph No.



وزارة التخطيط التنموي والإحصاء
Ministry of Development Planning and Statistics

عقود الزواج حسب فئة عمر الزوج وجنسيته
MARRIAGES BY HUSBAND AGE GROUP AND NATIONALITY
2013

Table No. (9)

جدول رقم (٩)

Nationality of Husband	Age Group of Husband in years فئة عمر الزوج بالسنوات															جنسية الزوج
	المجموع Total	غير مبين Not Stated	75+	70-74	65-69	60-64	55-59	50-54	45-49	40-44	35-39	30-34	25-29	20-24	-20	
QATAR	2,072	0	0	2	1	10	8	30	69	90	122	236	734	711	59	قطر
Other G.C.C Countries	227	0	0	0	0	2	1	1	7	10	16	34	80	72	4	بقية دول مجلس التعاون
Other Arab Countries	898	0	1	0	2	2	7	23	31	41	96	241	346	106	2	بقية الدول العربية
Asian Countries	350	0	0	0	0	2	2	2	9	5	26	63	146	90	5	دول اسيوية
European Countries	24	0	0	0	0	1	2	2	3	5	3	4	3	1	0	دول اوروبية
Other Countries	48	0	0	0	0	1	0	4	1	1	7	15	16	3	0	دول اخرى
Total	3,619	0	1	2	3	18	20	62	120	152	270	593	1,325	983	70	المجموع



وزارة التخطيط التنموي والإحصاء
Ministry of Development Planning and Statistics

عقود الزواج حسب فئة عمر الزوجة وجنسياتها
MARRIAGES BY WIFE AGE GROUP AND NATIONALITY
2013

Table No. (10)

جدول رقم (١٠)

Nationality of Wife	Age Group of Wife in years فئة عمر الزوجة بالسنوات												جنسية الزوجة
	المجموع Total	غير مبيّن Not Stated	60+	55-59	50-54	45-49	40-44	35-39	30-34	25-29	20-24	-20	
QATAR	2,067	0	0	3	10	19	49	74	163	448	912	389	قطر
Other G.C.C Countries	127	0	0	0	0	1	4	7	11	24	47	33	بقية دول مجلس التعاون
Other Arab Countries	880	0	0	0	4	11	32	82	117	269	279	86	بقية الدول العربية
Asian Countries	434	0	0	0	0	4	17	31	56	106	150	70	دول اسيوية
European Countries	65	0	0	0	1	4	5	5	16	17	14	3	دول اوروبية
Other Countries	46	0	0	0	2	2	5	7	6	13	10	1	دول اخرى
Total	3,619	0	0	3	17	41	112	206	369	877	1,412	582	المجموع



وزارة التخطيط التنموي والإحصاء
Ministry of Development Planning and Statistics

عقود الزواج حسب فئة عمر الزوجة والزوج
MARRIAGES BY AGE GROUP OF WIFE AND HUSBAND
2013
قطريون Qataris

Table No. (11-1)

جدول رقم (١١-١)

Age Group of Husband in Years	Age Group of Wife in years فئة عمر الزوجة بالسنوات												فئات عمر الزوج بالسنوات
	المجموع Total	غير مبين Not Stated	60+	55-59	50-54	45-49	40-44	35-39	30-34	25-29	20-24	-20	
-20	59	0	0	0	0	0	0	0	0	2	16	41	٢٠-
20-24	711	0	0	0	0	0	0	0	2	53	414	242	٢٤-٢٠
25-29	734	0	0	0	0	0	1	6	21	216	394	96	٢٩-٢٥
30-34	236	0	0	0	0	0	2	11	55	92	65	11	٣٤-٣٠
35-39	122	0	0	0	0	3	3	21	35	36	18	6	٣٩-٣٥
40-44	90	0	0	0	0	3	7	21	26	25	6	2	٤٤-٤٠
45-49	69	0	0	0	1	4	15	10	17	12	9	1	٤٩-٤٥
50-54	30	0	0	2	1	2	9	5	3	7	1	0	٥٤-٥٠
55-59	8	0	0	1	0	2	3	2	0	0	0	0	٥٩-٥٥
60-64	10	0	0	0	1	1	3	3	1	1	0	0	٦٤-٦٠
65-69	1	0	0	0	0	0	0	1	0	0	0	0	٦٩-٦٥
70-74	2	0	0	0	1	0	0	1	0	0	0	0	٧٤-٧٠
75+	0	0	0	0	0	0	0	0	0	0	0	0	+٧٥
Not Stated	0	0	0	0	0	0	0	0	0	0	0	0	غير مبين
Total	2,072	0	0	3	4	15	43	81	160	444	923	399	المجموع



وزارة التخطيط التنموي والإحصاء
Ministry of Development Planning and Statistics

عقود الزواج حسب فئة عمر الزوجة والزوج
MARRIAGES BY AGE GROUP OF WIFE AND HUSBAND
2013
غير قطريين Non-Qataris

Table No. (11-2)

جدول رقم (١١-٢)

Age Group of Husband in Years	Age Group of Wife in years فئة عمر الزوجة بالسنوات												فئات عمر الزوج بالسنوات
	المجموع Total	غير مبين Not Stated	60+	55-59	50-54	45-49	40-44	35-39	30-34	25-29	20-24	-20	
-20	11	0	0	0	0	0	0	0	0	0	5	6	٢٠-
20-24	272	0	0	0	0	0	2	4	9	37	135	85	٢٤-٢٠
25-29	591	0	0	0	0	2	9	18	45	197	246	74	٢٩-٢٥
30-34	357	0	0	0	3	3	8	31	76	137	81	18	٣٤-٣٠
35-39	148	0	0	0	2	5	7	31	44	45	14	0	٣٩-٣٥
40-44	62	0	0	0	2	3	10	15	19	8	5	0	٤٤-٤٠
45-49	51	0	0	0	2	6	11	10	12	7	3	0	٤٩-٤٥
50-54	32	0	0	0	1	4	12	11	2	2	0	0	٥٤-٥٠
55-59	12	0	0	0	1	1	6	2	2	0	0	0	٥٩-٥٥
60-64	8	0	0	0	0	2	4	2	0	0	0	0	٦٤-٦٠
65-69	2	0	0	0	1	0	0	1	0	0	0	0	٦٩-٦٥
70-74	0	0	0	0	0	0	0	0	0	0	0	0	٧٤-٧٠
75+	1	0	0	0	1	0	0	0	0	0	0	0	+٧٥
Not Stated	0	0	0	0	0	0	0	0	0	0	0	0	غير مبين
Total	1,547	0	0	0	13	26	69	125	209	433	489	183	المجموع



وزارة التخطيط والتنمية والإحصاء
Ministry of Development Planning and Statistics

عقود الزواج حسب فئة عمر الزوجة والزوج
MARRIAGES BY AGE GROUP OF WIFE AND HUSBAND
2013
المجموع Total

Table No. (11-3)

جدول رقم (١١-٣)

Age Group of Husband in Years	Age Group of Wife in years فئة عمر الزوجة بالسنوات												فئات عمر الزوج بالسنوات
	المجموع Total	غير مبين Not Stated	60+	55-59	50-54	45-49	40-44	35-39	30-34	25-29	20-24	-20	
-20	70	0	0	0	0	0	0	0	0	2	21	47	٢٠-
20-24	983	0	0	0	0	0	2	4	11	90	549	327	٢٤-٢٠
25-29	1,325	0	0	0	0	2	10	24	66	413	640	170	٢٩-٢٥
30-34	593	0	0	0	3	3	10	42	131	229	146	29	٣٤-٣٠
35-39	270	0	0	0	2	8	10	52	79	81	32	6	٣٩-٣٥
40-44	152	0	0	0	2	6	17	36	45	33	11	2	٤٤-٤٠
45-49	120	0	0	0	3	10	26	20	29	19	12	1	٤٩-٤٥
50-54	62	0	0	2	2	6	21	16	5	9	1	0	٥٤-٥٠
55-59	20	0	0	1	1	3	9	4	2	0	0	0	٥٩-٥٥
60-64	18	0	0	0	1	3	7	5	1	1	0	0	٦٤-٦٠
65-69	3	0	0	0	1	0	0	2	0	0	0	0	٦٩-٦٥
70-74	2	0	0	0	1	0	0	1	0	0	0	0	٧٤-٧٠
75+	1	0	0	0	1	0	0	0	0	0	0	0	+٧٥
Not Stated	0	0	0	0	0	0	0	0	0	0	0	0	غير مبين
Total	3,619	0	0	3	17	41	112	206	369	877	1,412	582	المجموع



وزارة التخطيط التنموي والإحصاء
Ministry of Development, Planning and Statistics

عقود الزواج حسب عدد الزوجات بالعصمة وفئة عمر الزوج
MARRIAGES BY NUMBER OF WIVES AND HUSBAND'S AGE GROUP
2013
قطريون Qataris

Table No. (12-1)

جدول رقم (١٢-١)

Age Group of Husband in Years	عدد الزوجات بالعصمة Number of Wives						فئات عمر الزوج بالسنوات
	المجموع Total	غير مبين Not Stated	3	2	1	لا يوجد None	
-20	59	0	0	0	0	59	٢٠-
20-24	711	0	0	0	4	707	٢٤-٢٠
25-29	734	0	0	1	23	710	٢٩-٢٥
30-34	236	0	0	1	24	211	٣٤-٣٠
35-39	122	0	0	1	25	96	٣٩-٣٥
40-44	90	0	0	1	34	55	٤٤-٤٠
45-49	69	0	3	3	28	35	٤٩-٤٥
50-54	30	0	0	1	17	12	٥٤-٥٠
55-59	8	0	0	0	2	6	٥٩-٥٥
60-64	10	0	0	0	4	6	٦٤-٦٠
65-69	1	0	0	0	1	0	٦٩-٦٥
70-74	2	0	0	0	0	2	٧٤-٧٠
75+	0	0	0	0	0	0	+٧٥
Not Stated	0	0	0	0	0	0	غير مبين
Total	2,072	0	3	8	162	1,899	المجموع
Percentage	100.0	0.0	0.1	0.4	7.8	91.7	النسبة



وزارة التخطيط التنموي والإحصاء
Ministry of Development Planning and Statistics

عقود الزواج حسب عدد الزوجات بالعصمة وفئة عمر الزوج
MARRIAGES BY NUMBER OF WIVES AND HUSBAND'S AGE GROUP
2013
غير قطريين Non-Qataris

Table No. (12-2)

جدول رقم (١٢-٢)

Age Group of Husband in Years	عدد الزوجات بالعصمة Number of Wives						فئات عمر الزوج بالسنوات
	المجموع Total	غير مبيّن Not Stated	3	2	1	لا يوجد None	
-20	11	0	0	0	0	11	٢٠-
20-24	272	0	0	0	5	267	٢٤-٢٠
25-29	591	0	0	0	9	582	٢٩-٢٥
30-34	357	0	0	0	20	337	٣٤-٣٠
35-39	148	0	1	1	40	106	٣٩-٣٥
40-44	62	0	0	1	18	43	٤٤-٤٠
45-49	51	0	0	0	22	29	٤٩-٤٥
50-54	32	0	0	0	14	18	٥٤-٥٠
55-59	12	0	0	1	6	5	٥٩-٥٥
60-64	8	0	0	0	4	4	٦٤-٦٠
65-69	2	0	0	0	1	1	٦٩-٦٥
70-74	0	0	0	0	0	0	٧٤-٧٠
75+	1	0	0	0	0	1	+٧٥
Not Stated	0	0	0	0	0	0	غير مبيّن
Total	1,547	0	1	3	139	1,404	المجموع
Percentage	100.0	0.0	0.1	0.2	9.0	90.8	النسبة



وزارة التخطيط التنموي والإحصاء
Ministry of Economic Planning and Statistics

عقود الزواج حسب عدد الزوجات بالعصمة وفئة عمر الزوج
MARRIAGES BY NUMBER OF WIVES AND HUSBAND'S AGE GROUP
2013
المجموع Total

Table No. (12-3)

جدول رقم (١٢-٣)

Age Group of Husband in Years	عدد الزوجات بالعصمة Number of Wives						فئات عمر الزوج بالسنوات
	المجموع Total	غير مبين Not Stated	3	2	1	لا يوجد None	
-20	70	0	0	0	0	70	٢٠-
20-24	983	0	0	0	9	974	٢٤-٢٠
25-29	1,325	0	0	1	32	1,292	٢٩-٢٥
30-34	593	0	0	1	44	548	٣٤-٣٠
35-39	270	0	1	2	65	202	٣٩-٣٥
40-44	152	0	0	2	52	98	٤٤-٤٠
45-49	120	0	3	3	50	64	٤٩-٤٥
50-54	62	0	0	1	31	30	٥٤-٥٠
55-59	20	0	0	1	8	11	٥٩-٥٥
60-64	18	0	0	0	8	10	٦٤-٦٠
65-69	3	0	0	0	2	1	٦٩-٦٥
70-74	2	0	0	0	0	2	٧٤-٧٠
75+	1	0	0	0	0	1	+٧٥
Not Stated	0	0	0	0	0	0	غير مبين
Total	3,619	0	4	11	301	3,303	المجموع
Percentage	100.0	0.0	0.1	0.3	8.3	91.3	النسبة



وزارة التخطيط التنموي والإحصاء
Ministry of Development Planning and Statistics

عقود الزواج حسب الحالة الزوجية للزوج وفئة عمر الزوج
MARRIAGE BY HUSBAND MARITAL STATUS AND AGE GROUP
2013
قطريون Qataris

Table No. (13-1)

جدول رقم (١٣-١)

Age Group of Wife (in Years)	Marital Status الحالة الزوجية						فئات عمر الزوج (بالسنوات)
	المجموع Total	غير مبيّن Not Stated	أرمل Widowed	مطلق Divorced	متزوج Married	لم يسبق له الزواج Never-Married	
-20	59	0	0	0	0	59	٢٠-
20-24	711	0	19	31	3	658	٢٤-٢٠
25-29	734	0	70	47	24	593	٢٩-٢٥
30-34	236	0	44	46	25	121	٣٤-٣٠
35-39	122	0	25	27	26	44	٣٩-٣٥
40-44	90	0	16	15	35	24	٤٤-٤٠
45-49	69	0	11	10	34	14	٤٩-٤٥
50-54	30	0	2	8	18	2	٥٤-٥٠
55-59	8	0	2	3	2	1	٥٩-٥٥
60-64	10	0	2	4	4	0	٦٤-٦٠
65-69	1	0	0	0	1	0	٦٩-٦٥
70-74	2	0	2	0	0	0	٧٤-٧٠
75+	0	0	0	0	0	0	+٧٥
Not Stated	0	0	0	0	0	0	غير مبيّن
Total	2,072	0	193	191	172	1,516	المجموع
Percentage	100.0	0.0	9.3	9.2	8.3	73.2	النسبة



وزارة التخطيط التنموي والإحصاء
Ministry of Development Planning and Statistics

عقود الزواج حسب الحالة الزوجية للزوج وفئة عمر الزوج
MARRIAGE BY HUSBAND MARITAL STATUS AND AGE GROUP
2013
غير قطريين Non-Qataris

Table No. (13-2)

جدول رقم (٢-١٣)

Age Group of Wife (in Years)	Marital Status الحالة الزوجية						فئات عمر الزوج (بالسنوات)
	المجموع Total	غير مبيّن Not Stated	أرمل Widowed	مطلق Divorced	متزوج Married	لم يسبق له الزواج Never-Married	
-20	11	0	0	0	0	11	٢٠-
20-24	272	0	2	3	5	262	٢٤-٢٠
25-29	591	0	16	15	9	551	٢٩-٢٥
30-34	357	0	30	32	20	275	٣٤-٣٠
35-39	148	0	18	21	42	67	٣٩-٣٥
40-44	62	0	6	10	19	27	٤٤-٤٠
45-49	51	0	5	15	22	9	٤٩-٤٥
50-54	32	0	6	5	14	7	٥٤-٥٠
55-59	12	0	0	1	7	4	٥٩-٥٥
60-64	8	0	1	3	4	0	٦٤-٦٠
65-69	2	0	1	0	1	0	٦٩-٦٥
70-74	0	0	0	0	0	0	٧٤-٧٠
75+	1	0	1	0	0	0	+٧٥
Not Stated	0	0	0	0	0	0	غير مبيّن
Total	1,547	0	86	105	143	1,213	المجموع
Percentage	100.0	0.0	5.6	6.8	9.2	78.4	النسبة

عقود الزواج حسب الحالة الزوجية للزوج وفئة عمر الزوج
MARRIAGE BY HUSBAND MARITAL STATUS AND AGE GROUP
2013
المجموع Total

Table No. (13-3)

جدول رقم (١٣-٣)

Age Group of Wife (in Years)	Marital Status الحالة الزوجية						فئات عمر الزوج (بالسنوات)
	المجموع Total	غير مبين Not Stated	أرمل Widowed	مطلق Divorced	متزوج Married	لم يسبق له الزواج Never-Married	
-20	70	0	0	0	0	70	٢٠-
20-24	983	0	21	34	8	920	٢٤-٢٠
25-29	1,325	0	86	62	33	1,144	٢٩-٢٥
30-34	593	0	74	78	45	396	٣٤-٣٠
35-39	270	0	43	48	68	111	٣٩-٣٥
40-44	152	0	22	25	54	51	٤٤-٤٠
45-49	120	0	16	25	56	23	٤٩-٤٥
50-54	62	0	8	13	32	9	٥٤-٥٠
55-59	20	0	2	4	9	5	٥٩-٥٥
60-64	18	0	3	7	8	0	٦٤-٦٠
65-69	3	0	1	0	2	0	٦٩-٦٥
70-74	2	0	2	0	0	0	٧٤-٧٠
75+	1	0	1	0	0	0	+٧٥
Not Stated	0	0	0	0	0	0	غير مبين
Total	3,619	0	279	296	315	2,729	المجموع
Percentage	100.0	0.0	7.7	8.2	8.7	75.4	النسبة

عقود الزواج حسب الحالة الزوجية للزوجة وفئة عمرها
MARRIAGE BY WIFE MARITAL STATUS AND AGE GROUP
2013
قطريات Qataris

Table No. (14-1)

جدول رقم (١٤-١)

Age Group of Wife in Years	Marital Status الحالة الزوجية					فئات عمر الزوجة بالسنوات
	المجموع Total	غير مبيّن Not Stated	أرمله Widowed	مطلّقه Divorced	لم يسبق لها الزواج Never-Married	
-20	389	0	0	8	381	٢٠-
20-24	912	0	0	75	837	٢٤-٢٠
25-29	448	0	2	99	347	٢٩-٢٥
30-34	163	0	4	74	85	٣٤-٣٠
35-39	74	0	2	40	32	٣٩-٣٥
40-44	49	0	0	32	17	٤٤-٤٠
45-49	19	0	0	12	7	٤٩-٤٥
50-54	10	0	2	6	2	٥٤-٥٠
55-59	3	0	0	3	0	٥٩-٥٥
60+	0	0	0	0	0	+٦٠
Not Stated	0	0	0	0	0	غير مبيّن
Total	2,067	0	10	349	1,708	المجموع
Percentage	100.0	0.0	0.5	16.9	82.6	النسبة

عقود الزواج حسب الحالة الزوجية للزوجة وفئة عمرها
MARRIAGE BY WIFE MARITAL STATUS AND AGE GROUP
2013
غير قطريات Non-Qataris

Table No. (14-2)

جدول رقم (٢٠١٤)

Age Group of Wife in Years	Marital Status الحالة الزوجية					فئات عمر الزوجة بالسنوات
	المجموع Total	غير مبيّن Not Stated	أرمله Widowed	مطلقه Divorced	لم يسبق لها الزواج Never-Married	
-20	193	0	0	2	191	٢٠-
20-24	500	0	1	26	473	٢٤-٢٠
25-29	429	0	0	49	380	٢٩-٢٥
30-34	206	0	2	45	159	٣٤-٣٠
35-39	132	0	1	49	82	٣٩-٣٥
40-44	63	0	0	31	32	٤٤-٤٠
45-49	22	0	0	13	9	٤٩-٤٥
50-54	7	0	0	3	4	٥٤-٥٠
55-59	0	0	0	0	0	٥٩-٥٥
60+	0	0	0	0	0	+٦٠
Not Stated	0	0	0	0	0	غير مبيّن
Total	1,552	0	4	218	1,330	المجموع
Percentage	100.0	0.0	0.3	14.0	85.7	النسبة

عقود الزواج حسب الحالة الزوجية للزوجة وفئة عمرها
MARRIAGE BY WIFE MARITAL STATUS AND AGE GROUP
2013
المجموع Total

Table No. (14-3)

جدول رقم (١٤-٣)

Age Group of Wife in Years	Marital Status الحالة الزوجية					فئات عمر الزوجة بالسنوات
	المجموع Total	غير مبین Not Stated	أرمله Widowed	مطلقه Divorced	لم يسبق لها الزواج Never-Married	
-20	582	0	0	10	572	٢٠-
20-24	1,412	0	1	101	1,310	٢٤-٢٠
25-29	877	0	2	148	727	٢٩-٢٥
30-34	369	0	6	119	244	٣٤-٣٠
35-39	206	0	3	89	114	٣٩-٣٥
40-44	112	0	0	63	49	٤٤-٤٠
45-49	41	0	0	25	16	٤٩-٤٥
50-54	17	0	2	9	6	٥٤-٥٠
55-59	3	0	0	3	0	٥٩-٥٥
60+	0	0	0	0	0	+٦٠
Not Stated	0	0	0	0	0	غير مبین
Total	3,619	0	14	567	3,038	المجموع
Percentage	100.0	0.0	0.4	15.7	83.9	النسبة



وزارة التخطيط التنوير والإحصاء
Ministry of Development Planning and Statistics

عقود الزواج الأول للزوج والزوجة حسب العمر
FIRST MARRIAGES OF HUSBAND AND WIFE BY AGE
2013
قطريون Qataris

Table No. (15-1)

جدول رقم (١٥-١)

Age Group	النسبة Percentage	المجموع Total	الزوجة Wife	الزوج Husband	العمر بالسنوات
- 20	13.6	440	381	59	٢٠ -
20 - 24	46.4	1,495	837	658	٢٤ - ٢٠
25-29	29.2	940	347	593	٢٩-٢٥
30-34	6.4	206	85	121	٣٤-٣٠
35-39	2.4	76	32	44	٣٩-٣٥
40-44	1.3	41	17	24	٤٤-٤٠
45-49	0.7	21	7	14	٤٩-٤٥
50-54	0.1	4	2	2	٥٤-٥٠
55+	0.0	1	0	1	+٥٥
Not Stated	0.0	0	0	0	غير مبين
Total	100.0	3224	1708	1516	المجموع



وزارة التخطيط التنموي والإحصاء
Ministry of Development Planning and Statistics

عقود الزواج الأول للزوج والزوجة حسب العمر
FIRST MARRIAGES OF HUSBAND AND WIFE BY AGE
2013
غير قطريين Non-Qataris

Table No. (15-2)

جدول رقم (١٥-٢)

Age Group	النسبة Percentage	المجموع Total	الزوجة Wife	الزوج Husband	العمر بالسنوات
- 20	7.9	202	191	11	٢٠ -
20 - 24	28.9	735	473	262	٢٠ - ٢٤
25-29	36.6	931	380	551	٢٥-٢٩
30-34	17.1	434	159	275	٣٠-٣٤
35-39	5.9	149	82	67	٣٥-٣٩
40-44	2.3	59	32	27	٤٠-٤٤
45-49	0.7	18	9	9	٤٥-٤٩
50-54	0.4	11	4	7	٥٠-٥٤
55+	0.2	4	0	4	+٥٥
Not Stated	0.0	0	0	0	غير مبين
Total	100.0	2543	1330	1213	المجموع



وزارة التخطيط التنموي والإحصاء
Ministry of Economic Planning and Statistics

عقود الزواج الأول للزوج والزوجة حسب العمر
FIRST MARRIAGES OF HUSBAND AND WIFE BY AGE
2013
المجموع Total

Table No. (15-3)

جدول رقم (١٥-٣)

Age Group	النسبة Percentage	المجموع Total	الزوجة Wife	الزوج Husband	العمر بالسنوات
- 20	11.1	642	572	70	٢٠ -
20 - 24	38.7	2,230	1,310	920	٢٠ - ٢٤
25-29	32.4	1,871	727	1,144	٢٥-٢٩
30-34	11.1	640	244	396	٣٠-٣٤
35-39	3.9	225	114	111	٣٥-٣٩
40-44	1.7	100	49	51	٤٠-٤٤
45-49	0.7	39	16	23	٤٥-٤٩
50-54	0.3	15	6	9	٥٠-٥٤
55+	0.1	5	0	5	+٥٥
Not Stated	0.0	0	0	0	غير مبين
Total	100.0	5767	3038	2729	المجموع



وزارة التخطيط التنموي والإحصاء
Ministry of Development Planning and Statistics

عقود الزواج حسب الحالة التعليمية للزوجة والزوج
MARRIAGES BY EDUCATIONAL STATUS OF WIFE AND HUSBAND
2013
قطريون Qataris

Table No. (16-1)

جدول رقم (١٦-١)

Educational Status of Husband	النسبة للزوج Percentage of husband	الحالة التعليمية للزوجة Educational Status of Wife									الحالة التعليمية للزوج
		المجموع Total	غير مبين Not Stated	جامعية فما فوق Univ & Above	دبلوم فوق الثانوي Post Secondary	ثانوية Secondary	إعدادية Preparatory	إبتدائية Primary	تقرا وتكتب Read and Write	أمية Illiterate	
Illiterate	0.1	3	0	1	0	1	0	1	0	0	أمي
Read and Write	0.8	17	0	2	0	8	3	2	1	1	يقرا و يكتب
Primary	6.3	130	0	18	0	65	26	13	4	4	إبتدائي
Preparatory	12.7	263	7	45	5	140	48	17	1	0	إعدادي
Secondary	48.3	1,000	13	157	18	661	119	27	5	0	ثانوي
Post Secondary	3.4	70	2	23	7	33	4	1	0	0	دبلوم فوق الثانوي
Univ & Above	28.2	585	10	200	6	339	22	7	1	0	جامعي فما فوق
Not stated	0.2	4	0	0	0	2	1	1	0	0	غير مبين
Total	100.0	2,072	32	446	36	1,249	223	69	12	5	المجموع
Percentage of Wife		100.0	1.5	21.5	1.7	60.3	10.8	3.3	0.6	0.2	النسبة للزوجة

عقود الزواج حسب الحالة التعليمية للزوجة والزوج
MARRIAGES BY EDUCATIONAL STATUS OF WIFE AND HUSBAND
2013
غير قطريين Non-Qataris

Table No. (16-2)

جدول رقم (٢-١٦)

Educational Status of Husband	النسبة للزوج Percentage of husband	الحالة التعليمية للزوجة Educational Status of Wife									الحالة التعليمية للزوج
		المجموع Total	غير مبين Not Stated	جامعية فما فوق Univ & Above	دبلوم فوق الثانوي Post Secondary	ثانوية Secondary	إعدادية Preparatory	إبتدائية Primary	تقرا وتكتب Read and Write	أمية Illiterate	
Illiterate	0.3	4	0	1	0	1	1	0	0	1	أمي
Read and Write	0.8	13	0	2	0	2	2	4	3	0	يقرا و يكتب
Primary	4.9	76	0	10	4	22	17	18	3	2	إبتدائي
Preparatory	10.3	159	2	22	7	63	39	15	6	5	إعدادي
Secondary	32.3	500	0	110	24	266	71	20	7	2	ثانوي
Post Secondary	6.6	102	1	29	22	43	6	1	0	0	دبلوم فوق الثانوي
Univ & Above	44.7	691	1	419	40	206	19	6	0	0	جامعي فما فوق
Not stated	0.1	2	0	0	0	2	0	0	0	0	غير مبين
Total	100.0	1,547	4	593	97	605	155	64	19	10	المجموع
Percentage of Wife		100.0	0.3	38.3	6.3	39.1	10.0	4.1	1.2	0.6	النسبة للزوجة



وزارة التخطيط التنموي والإحصاء
Ministry of Economic Planning and Statistics

عقود الزواج حسب الحالة التعليمية للزوجة والزوج
MARRIAGES BY EDUCATIONAL STATUS OF WIFE AND HUSBAND
2013
المجموع Total

Table No. (16-3)

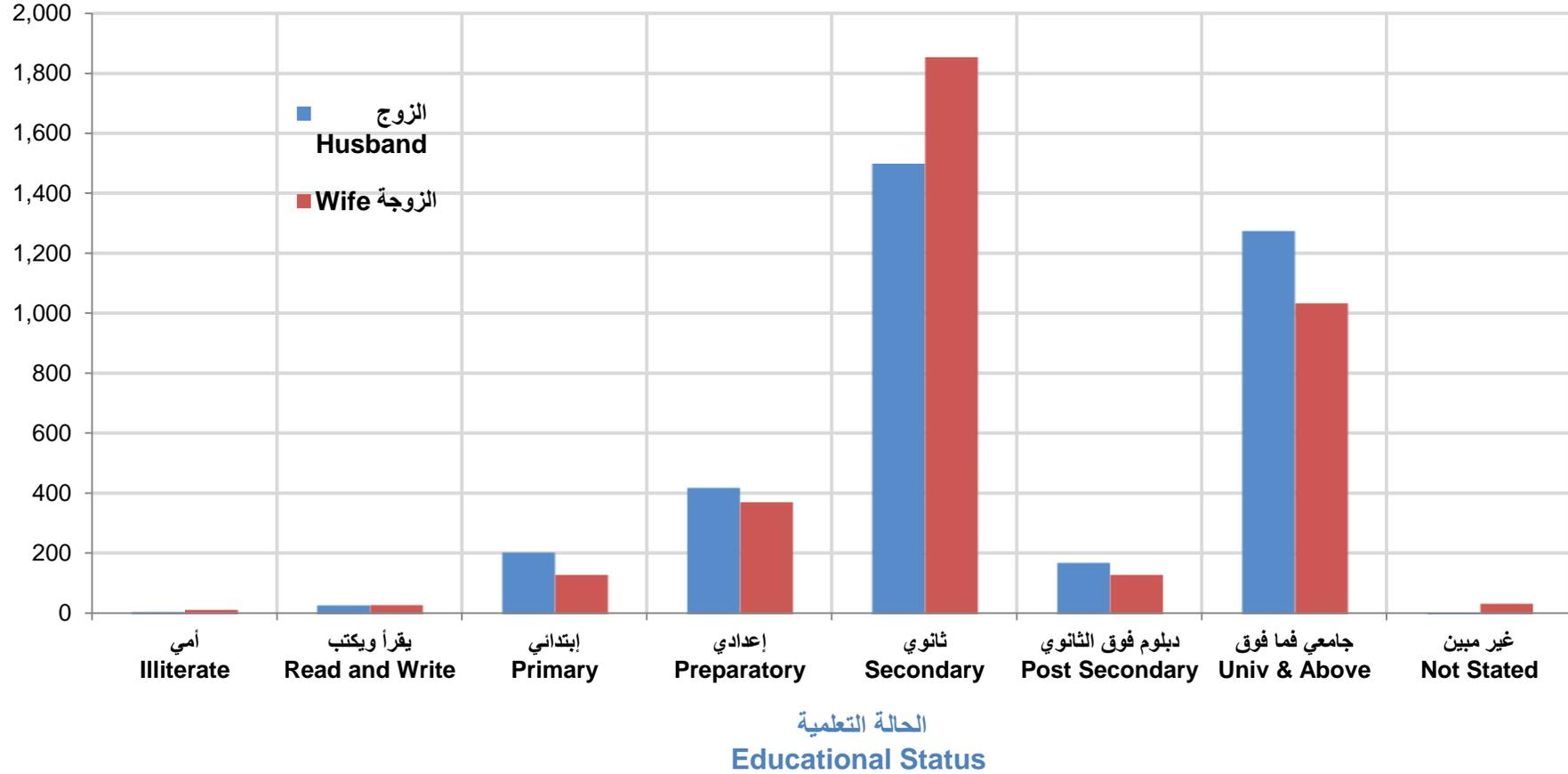
جدول رقم (٣-١٦)

Educational Status of Husband	النسبة للزوج Percentage of husband	الحالة التعليمية للزوجة Educational Status of Wife									الحالة التعليمية للزوج
		المجموع Total	غير مبين Not Stated	جامعية فما فوق Univ & Above	دبلوم فوق الثانوي Post Secondary	ثانوية Secondary	إعدادية Preparatory	إبتدائية Primary	تقرا وتكتب Read and Write	أمية Illiterate	
Illiterate	0.2	7	0	2	0	2	1	1	0	1	أمية
Read and Write	0.8	30	0	4	0	10	5	6	4	1	يقرا و يكتب
Primary	5.7	206	0	28	4	87	43	31	7	6	إبتدائي
Preparatory	11.7	422	9	67	12	203	87	32	7	5	إعدادي
Secondary	41.4	1,500	13	267	42	927	190	47	12	2	ثانوي
Post Secondary	4.8	172	3	52	29	76	10	2	0	0	دبلوم فوق الثانوي
Univ & Above	35.3	1,276	11	619	46	545	41	13	1	0	جامعي فما فوق
Not stated	0.2	6	0	0	0	4	1	1	0	0	غير مبين
Total	100.0	3,619	36	1,039	133	1,854	378	133	31	15	المجموع
Percentage of Wife		100.0	1.0	28.7	3.7	51.2	10.4	3.7	0.9	0.4	النسبة للزوجة



وزارة التخطيط التنموي والإحصاء
Ministry of Development Planning and Statistics

عقود الزواج المسجلة حسب الحالة التعليمية للزوجة والزوج MARRIAGES BY EDUCATIONAL STATUS OF WIFE AND HUSBAND 2013



شكل رقم (7) Graph No. (7)

عقود الزواج حسب مهنة الزوجة والزوج
MARRIAGES BY WIFE AND HUSBAND OCCUPATION
2013
قطريون Qataris

Table No. (17-1)

جدول رقم (١٧-١)

Occupation of Husband	Occupation of Wife مهنة الزوجة													مهنة الزوج
	المجموع العام G.Total	بدون مهنة (١) No Occup (١)	المجموع Total	الأفراد الذين لم يصنفوا حسب المهنة Not Known	المهن العادية ELEMENTARY OCCUPATIONS	مشغلو الآلات والمعدات ومجموعها PLANT AND MACHINE OPERATORS AND ASSEMBLERS	العاملون في الحرف وما إليها من المهن CRAFT AND RELATED TRADES WORKERS	العمال المهرة في الزراعة وصيد الأسماك SKILLED AGRICULTURAL AND FISHERY WORKERS	العاملون في الخدمات والبيع في المحلات التجارية والأسواق SERVICE WORKERS AND SHOP AND MARKET SALES WO	الكتبة CLERKS	الفنيون والاختصاصيون المساعدون TECHNICIANS AND ASSOCIATE PROFESSIONALS	الاختصاصيون PROFESSIONALS	المشروعون وموظفو الإدارة العليا والمديرون LEGISLATORS, SENIOR OFFICIALS AND MANAGERS	
LEGISLATORS, SENIOR OFFICIALS AND MANAGERS	232	150	82	0	1	0	0	0	0	33	31	14	3	المشروعون وموظفو الإدارة العليا والمديرون
PROFESSIONALS	94	51	43	0	0	0	0	0	0	17	14	12	0	الاختصاصيون
TECHNICIANS AND ASSOCIATE PROFESSIONALS	397	220	177	0	0	0	0	0	0	66	65	45	1	الفنيون والاختصاصيون المساعدون
CLERKS	1,048	600	448	0	5	0	0	0	13	240	86	101	3	الكتبة
SERVICE WORKERS AND SHOP AND MARKET SALES WORKERS	97	58	39	0	0	0	0	0	2	22	5	9	1	العاملون في الخدمات والبيع في المحلات التجارية والأسواق
SKILLED AGRICULTURAL AND FISHERY WORKERS	0	0	0	0	0	0	0	0	0	0	0	0	0	العمال المهرة في الزراعة وصيد الأسماك
CRAFT AND RELATED TRADES WORKERS	2	1	1	0	0	0	0	0	0	1	0	0	0	العاملون في الحرف وما إليها من المهن
PLANT AND MACHINE OPERATORS AND ASSEMBLERS	7	3	4	0	0	0	0	0	1	3	0	0	0	مشغلو الآلات والمعدات ومجموعها
ELEMENTARY OCCUPATIONS	65	45	20	0	0	0	0	0	4	11	0	5	0	المهن العادية
Not Known	0	0	0	0	0	0	0	0	0	0	0	0	0	الأفراد الذين لم يصنفوا حسب المهنة
Total	1,942	1,128	814	0	6	0	0	0	20	393	201	186	8	المجموع
No Occup. (1)	130	99	31	0	2	0	0	0	1	16	4	8	0	بدون مهنة (١)
Grand Total	2,072	1,227	845	0	8	0	0	0	21	409	205	194	8	المجموع العام

(1) INCLUDING THOSE WHO ARE SEEKING WORK AND UNECONOMICALLY ACTIVE

(١) تشمل الأشخاص الذين يبحثون عن عمل وغير النشيطين إقتصادياً

عقود الزواج حسب مهنة الزوجة والزوج
MARRIAGES BY WIFE AND HUSBAND OCCUPATION
2013
غير قطريين Non-Qataris

Table No. (17-2)

جدول رقم (١٧-٢)

Occupation of Husband	Occupation of Wife مهنة الزوجة													مهنة الزوج
	المجموع العام G.Total	بدون مهنة (١) .No Occup (١)	المجموع Total	الأفراد الذين لم يصنفوا حسب المهنة Not Known	المهن العادية ELEMENTARY OCCUPATIONS	مشغلو الآلات والمعدات ومجموعها PLANT AND MACHINE OPERATORS AND ASSEMBLERS	العاملون في الحرف وما إليها من المهن CRAFT AND RELATED TRADES WORKERS	العمال المهرة في الزراعة وصيد الأسماك SKILLED AGRICULTURAL AND FISHERY WORKERS	العاملون في الخدمات والبيع في المحلات التجارية والأسواق SERVICE WORKERS AND SHOP AND MARKET SALES WO	الكتبة CLERKS	الفنيون والاختصاصيون المساعدون TECHNICIANS AND ASSOCIATE PROFESSIONALS	الاختصاصيون PROFESSIONALS	المشروعون وموظفو الإدارة العليا والمديرون LEGISLATORS, SENIOR OFFICIALS AND MANAGERS	
LEGISLATORS, SENIOR OFFICIALS AND MANAGERS	104	43	61	0	1	0	0	0	8	14	20	16	2	المشروعون وموظفو الإدارة العليا والمديرون
PROFESSIONALS	301	126	175	0	1	0	0	0	13	30	57	70	4	الاختصاصيون
TECHNICIANS AND ASSOCIATE PROFESSIONALS	369	183	186	0	1	0	0	0	19	51	74	38	3	الفنيون والاختصاصيون المساعدون
CLERKS	403	234	169	0	8	0	2	0	15	81	31	31	1	الكتبة
SERVICE WORKERS AND SHOP AND MARKET SALES WORKERS	194	116	78	0	3	0	0	0	24	20	15	12	4	العاملون في الخدمات والبيع في المحلات التجارية والأسواق
SKILLED AGRICULTURAL AND FISHERY WORKERS	0	0	0	0	0	0	0	0	0	0	0	0	0	العمال المهرة في الزراعة وصيد الأسماك
CRAFT AND RELATED TRADES WORKERS	28	11	17	0	3	0	0	0	5	3	3	3	0	العاملون في الحرف وما إليها من المهن
PLANT AND MACHINE OPERATORS AND ASSEMBLERS	33	16	17	0	6	0	0	0	2	4	2	3	0	مشغلو الآلات والمعدات ومجموعها
ELEMENTARY OCCUPATIONS	47	27	20	0	2	0	0	0	6	6	3	3	0	المهن العادية
Not Known	0	0	0	0	0	0	0	0	0	0	0	0	0	الأفراد الذين لم يصنفوا حسب المهنة
Total	1,479	756	723	0	25	0	2	0	92	209	205	176	14	المجموع
No Occup. (1)	68	55	13	0	1	0	0	0	0	4	3	5	0	بدون مهنة (١)
Grand Total	1,547	811	736	0	26	0	2	0	92	213	208	181	14	المجموع العام

(1) INCLUDING THOSE WHO ARE SEEKING WORK AND UNECONOMICALLY ACTIVE

(١) تشمل الأشخاص الذين يبحثون عن عمل وغير النشيطين إقتصادياً



وزارة التخطيط التنموي والإحصاء
Ministry of Economic Planning and Economic Research

عقود الزواج حسب مهنة الزوجة والزوج
MARRIAGES BY WIFE AND HUSBAND OCCUPATION
2013
المجموع Total

Table No. (17-3)

جدول رقم (١٧-٣)

Occupation of Husband	Occupation of Wife مهنة الزوجة													مهنة الزوج
	المجموع العام G.Total	بدون مهنة (١) No Occup (١)	المجموع Total	الأفراد الذين لم يصنفوا حسب المهنة Not Known	المهن العادية ELEMENTARY OCCUPATIONS	مشغلو الآلات والمعدات ومجموعها PLANT AND MACHINE OPERATORS AND ASSEMBLERS	العاملون في الحرف وما إليها من المهن CRAFT AND RELATED TRADES WORKERS	العمال المهرة في الزراعة وصيد الأسماك SKILLED AGRICULTURAL AND FISHERY WORKERS	العاملون في الخدمات والبيع في المحلات التجارية والأسواق SERVICE WORKERS AND SHOP AND MARKET SALES WO	الكتبة CLERKS	الفنيون والاختصاصيون المساعدون TECHNICIANS AND ASSOCIATE PROFESSIONALS	الاختصاصيون PROFESSIONALS	المشروعون وموظفو الإدارة العليا والمديرون LEGISLATORS, SENIOR OFFICIALS AND MANAGERS	
LEGISLATORS, SENIOR OFFICIALS AND MANAGERS	336	193	143	0	2	0	0	0	8	47	51	30	5	المشروعون وموظفو الإدارة العليا والمديرون
PROFESSIONALS	395	177	218	0	1	0	0	0	13	47	71	82	4	الاختصاصيون
TECHNICIANS AND ASSOCIATE PROFESSIONALS	766	403	363	0	1	0	0	0	19	117	139	83	4	الفنيون والاختصاصيون المساعدون
CLERKS	1,451	834	617	0	13	0	2	0	28	321	117	132	4	الكتبة
SERVICE WORKERS AND SHOP AND MARKET SALES WORKERS	291	174	117	0	3	0	0	0	26	42	20	21	5	العاملون في الخدمات والبيع في المحلات التجارية والأسواق
SKILLED AGRICULTURAL AND FISHERY WORKERS	0	0	0	0	0	0	0	0	0	0	0	0	0	العمال المهرة في الزراعة وصيد الأسماك
CRAFT AND RELATED TRADES WORKERS	30	12	18	0	3	0	0	0	5	4	3	3	0	العاملون في الحرف وما إليها من المهن
PLANT AND MACHINE OPERATORS AND ASSEMBLERS	40	19	21	0	6	0	0	0	3	7	2	3	0	مشغلو الآلات والمعدات ومجموعها
ELEMENTARY OCCUPATIONS	112	72	40	0	2	0	0	0	10	17	3	8	0	المهن العادية
Not Known	0	0	0	0	0	0	0	0	0	0	0	0	0	الأفراد الذين لم يصنفوا حسب المهنة
Total	3,421	1,884	1,537	0	31	0	2	0	112	602	406	362	22	المجموع
No Occup. (1)	198	154	44	0	3	0	0	0	1	20	7	13	0	بدون مهنة (١)
Grand Total	3,619	2,038	1,581	0	34	0	2	0	113	622	413	375	22	المجموع العام

(1) INCLUDING THOSE WHO ARE SEEKING WORK AND UNECONOMICALLY ACTIVE

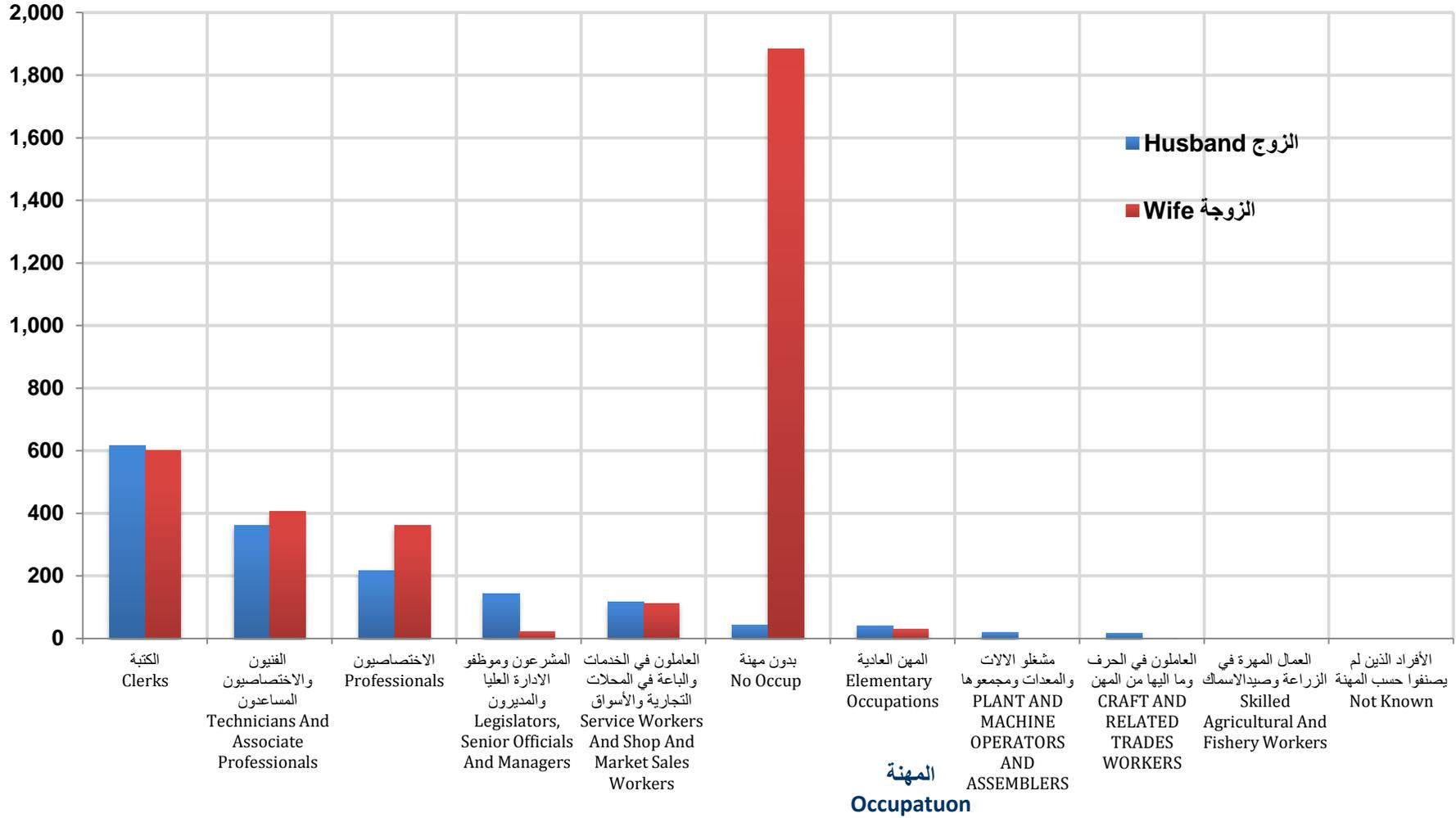
(١) تشمل الأشخاص الذين يبحثون عن عمل وغير النشيطين إقتصادياً



وزارة التخطيط التنموي والإحصاء
Ministry of Development Planning and Statistics

عقود الزواج المسجلة حسب مهنة الزوجة والزوج MARRIAGES BY WIFE AND HUSBAND OCCUPATION 2013

الأعداد
Number



شكل رقم (8) Graph No. (8)

عقود الزواج للقطريين حسب صلة القرابة وفئة عمر الزوجة والزوج
MARRIAGES FOR QATARIS ACCORDING TO THE RELATIONS,
AGE GROUP OF WIFE AND HUSBAND
2013
القرابة من الدرجة الأولى Relation From First Class

Table No. (18-1)

جدول رقم (١٨-١)

Age Group of Husband in Years	فئة عمر الزوجة بالسنوات Age Group of Wife in years												فئات عمر الزوج بالسنوات
	المجموع Total	غير مبين Not Stated	60+	55-59	50-54	45-49	40-44	35-39	30-34	25-29	20-24	-20	
-20	35	0	0	0	0	0	0	0	0	1	10	24	٢٠-
20-24	262	0	0	0	0	0	0	0	0	19	129	114	٢٤-٢٠
25-29	151	0	0	0	0	0	0	2	2	31	85	31	٢٩-٢٥
30-34	33	0	0	0	0	0	0	2	5	16	5	5	٣٤-٣٠
35-39	8	0	0	0	0	0	0	2	1	1	2	2	٣٩-٣٥
40-44	3	0	0	0	0	0	0	2	0	1	0	0	٤٤-٤٠
45-49	2	0	0	0	0	1	0	0	0	1	0	0	٤٩-٤٥
50-54	2	0	0	0	0	0	2	0	0	0	0	0	٥٤-٥٠
55-59	0	0	0	0	0	0	0	0	0	0	0	0	٥٩-٥٥
60-64	0	0	0	0	0	0	0	0	0	0	0	0	٦٤-٦٠
65-69	0	0	0	0	0	0	0	0	0	0	0	0	٦٩-٦٥
70-74	0	0	0	0	0	0	0	0	0	0	0	0	٧٤-٧٠
75+	0	0	0	0	0	0	0	0	0	0	0	0	+٧٥
Not Stated	0	0	0	0	0	0	0	0	0	0	0	0	غير مبين
Total	496	0	0	0	0	1	2	8	8	70	231	176	المجموع

عقود الزواج للقطريين حسب صلة القرابة وفئة عمر الزوجة والزوج
MARRIAGES FOR QATARIS ACCORDING TO THE RELATIONS,
AGE GROUP OF WIFE AND HUSBAND

2013

Relation From Second Class القرابة من الدرجة الثانية

Table No. (18-2)

جدول رقم (٢-١٨)

Age Group of Husband in Years	Age Group of Wife in years فئة عمر الزوجة بالسنوات												فئات عمر الزوج بالسنوات
	المجموع Total	غير مبين Not Stated	60+	55-59	50-54	45-49	40-44	35-39	30-34	25-29	20-24	-20	
-20	12	0	0	0	0	0	0	0	0	0	3	9	٢٠-
20-24	144	0	0	0	0	0	0	0	0	8	80	56	٢٤-٢٠
25-29	127	0	0	0	0	0	0	1	1	36	70	19	٢٩-٢٥
30-34	26	0	0	0	0	0	0	2	7	7	8	2	٣٤-٣٠
35-39	18	0	0	0	0	0	0	3	4	5	5	1	٣٩-٣٥
40-44	10	0	0	0	0	0	2	0	4	2	1	1	٤٤-٤٠
45-49	10	0	0	0	0	0	3	0	6	1	0	0	٤٩-٤٥
50-54	2	0	0	0	0	0	0	0	2	0	0	0	٥٤-٥٠
55-59	0	0	0	0	0	0	0	0	0	0	0	0	٥٩-٥٥
60-64	2	0	0	0	0	0	1	0	1	0	0	0	٦٤-٦٠
65-69	0	0	0	0	0	0	0	0	0	0	0	0	٦٩-٦٥
70-74	0	0	0	0	0	0	0	0	0	0	0	0	٧٤-٧٠
75+	0	0	0	0	0	0	0	0	0	0	0	0	+٧٥
Not Stated	0	0	0	0	0	0	0	0	0	0	0	0	غير مبين
Total	351	0	0	0	0	0	6	6	25	59	167	88	المجموع



وزارة التخطيط التنموي والإحصاء
Ministry of Development Planning and Statistics

عقود الزواج للقطريين حسب صلة القرابة وفئة عمر الزوجة والزوج
MARRIAGES FOR QATARIS ACCORDING TO THE RELATIONS,
AGE GROUP OF WIFE AND HUSBAND

2013
لا توجد صلة قرابة No Relation

Table No. (18-3)

جدول رقم (١٨-٣)

Age Group of Husband in Years	Age Group of Wife in years فئة عمر الزوجة بالسنوات												فئات عمر الزوج بالسنوات
	المجموع Total	غير مبين Not Stated	60+	55-59	50-54	45-49	40-44	35-39	30-34	25-29	20-24	-20	
-20	12	0	0	0	0	0	0	0	0	1	3	8	٢٠-
20-24	305	0	0	0	0	0	0	0	2	26	205	72	٢٤-٢٠
25-29	456	0	0	0	0	0	1	3	18	149	239	46	٢٩-٢٥
30-34	177	0	0	0	0	0	2	7	43	69	52	4	٣٤-٣٠
35-39	96	0	0	0	0	3	3	16	30	30	11	3	٣٩-٣٥
40-44	77	0	0	0	0	3	5	19	22	22	5	1	٤٤-٤٠
45-49	57	0	0	0	1	3	12	10	11	10	9	1	٤٩-٤٥
50-54	26	0	0	2	1	2	7	5	1	7	1	0	٥٤-٥٠
55-59	8	0	0	1	0	2	3	2	0	0	0	0	٥٩-٥٥
60-64	8	0	0	0	1	1	2	3	0	1	0	0	٦٤-٦٠
65-69	1	0	0	0	0	0	0	1	0	0	0	0	٦٩-٦٥
70-74	2	0	0	0	1	0	0	1	0	0	0	0	٧٤-٧٠
75+	0	0	0	0	0	0	0	0	0	0	0	0	+٧٥
Not Stated	0	0	0	0	0	0	0	0	0	0	0	0	غير مبين
Total	1,225	0	0	3	4	14	35	67	127	315	525	135	المجموع



وزارة التخطيط التنموي والإحصاء
Ministry of Development Planning and Statistics

عقود الزواج حسب عدد أبناء الزوج وجنسية الزوج والزوجة

MARRIAGES BY NUMBER OF HUSBAND'S CHILDREN & NATIONALITY OF HUSBAND & WIFE

2013

Table No. (19)

جدول رقم (١٩)

Nationality	Particulars	No. of Children عدد الأبناء									البيان	الجنسية
		المجموع Total	غير مبین Not Stated	6 +	5	4	3	2	1	0		
Qatari Husband & Qatari Wife	No. of cases	1,800	0	48	30	31	45	37	47	1,562	عدد الحالات	الزوج قطري والزوجة قطرية
	No. of children	906	0	376	150	124	135	74	47	0	عدد الأبناء	
Qatari Husband & Non-Qatari Wife	No. of cases	272	0	23	9	5	7	8	5	215	عدد الحالات	الزوج قطري والزوجة غير قطرية
	No. of children	278	0	171	45	20	21	16	5	0	عدد الأبناء	
Non-Qatari Husband & Qatari Wife	No. of cases	267	0	5	8	8	9	8	5	224	عدد الحالات	الزوج غير قطري والزوجة قطرية
	No. of children	168	0	48	40	32	27	16	5	0	عدد الأبناء	
Non-Qatari Husband & Non-Qatari Wife	No. of cases	1,280	0	14	15	24	33	56	34	1,104	عدد الحالات	الزوج غير قطري والزوجة غير قطرية
	No. of children	524	0	108	75	96	99	112	34	0	عدد الأبناء	
Total	No. of cases	3,619	0	90	62	68	94	109	91	3,105	عدد الحالات	المجموع
	No. of children	1,876	0	703	310	272	282	218	91	0	عدد الأبناء	

عقود الزواج حسب عدد أبناء الزوجة وجنسية الزوج والزوجة
MARRIAGES BY NUMBER OF WIFE'S CHILDREN & NATIONALITY OF HUSBAND & WIFE
2013

Table No. (20)

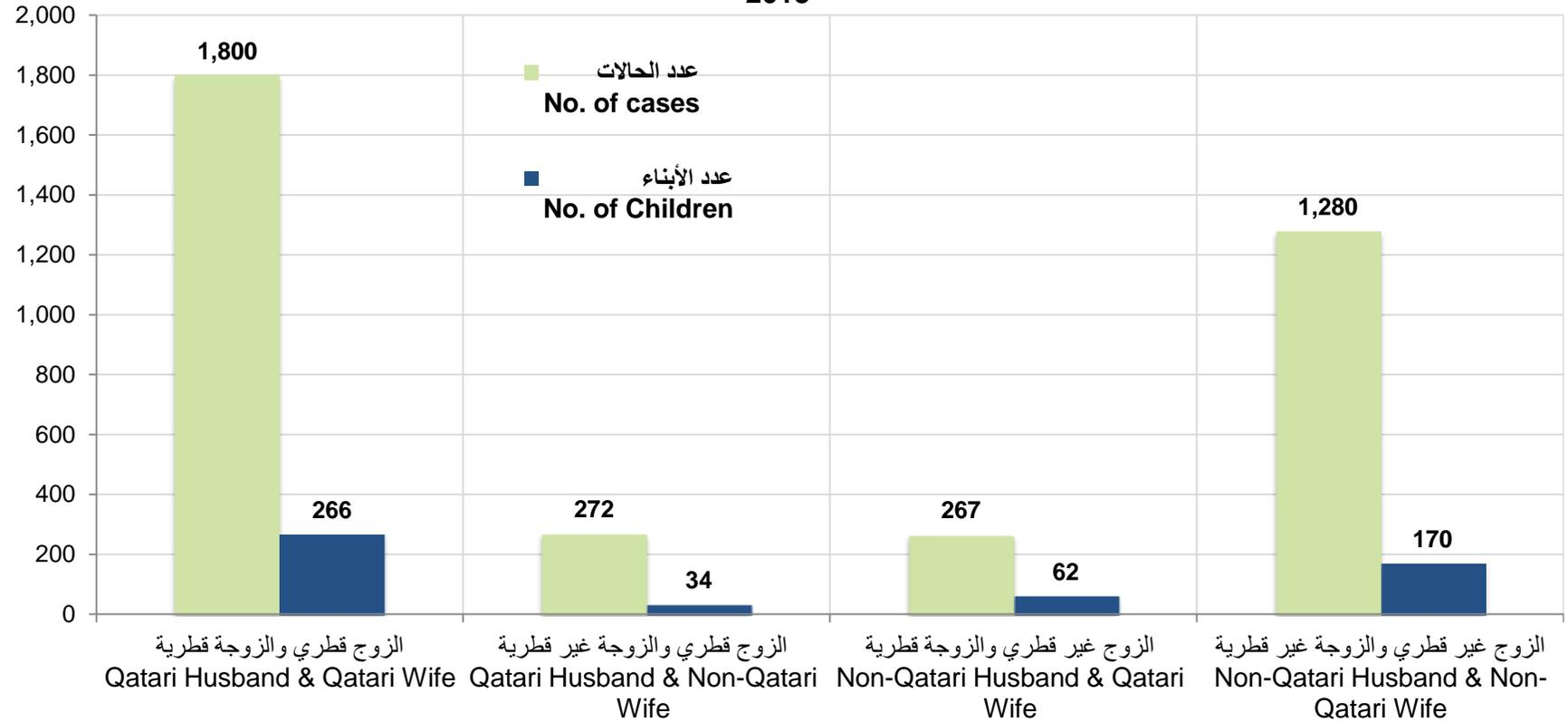
جدول رقم (٢٠)

Nationality	Particulars	No. of Children عدد الأبناء									البيان	الجنسية
		المجموع Total	غير مبيّن Not Stated	6 +	5	4	3	2	1	0		
Qatari Husband & Qatari Wife	No. of cases	1,800	0	5	5	13	18	29	43	1,687	عدد الحالات	الزوج قطري والزوجة قطرية
	No. of children	266	0	34	25	52	54	58	43	0	عدد الأبناء	
Qatari Husband & Non-Qatari Wife	No. of cases	272	0	0	1	1	2	3	13	252	عدد الحالات	الزوج قطري والزوجة غير قطرية
	No. of children	34	0	0	5	4	6	6	13	0	عدد الأبناء	
Non-Qatari Husband & Qatari Wife	No. of cases	267	0	1	2	4	0	9	9	242	عدد الحالات	الزوج غير قطري والزوجة قطرية
	No. of children	62	0	9	10	16	0	18	9	0	عدد الأبناء	
Non-Qatari Husband & Non-Qatari Wife	No. of cases	1,280	0	3	1	6	14	23	32	1,201	عدد الحالات	الزوج غير قطري والزوجة غير قطرية
	No. of children	170	0	21	5	24	42	46	32	0	عدد الأبناء	
Total	No. of cases	3,619	0	9	9	24	34	64	97	3,382	عدد الحالات	المجموع
	No. of children	532	0	64	45	96	102	128	97	0	عدد الأبناء	



وزارة التخطيط التنموي والإحصاء
Ministry of Development Planning and Statistics

عقود الزواج حسب عدد أبناء الزوجة وجنسية الزوج والزوجة Marriages by Number of Wife's Children & Nationality of Husband & Wife 2013



الجنسية Nationality

شكل رقم (9) Graph No. (9)

الباب الثاني : الطلاق

**SECOND SECTION:
DIVORCES**

معدل الطلاق العام حسب الجنسية والجنس لكل ألف من السكان (١٥ سنة فأكثر)
GENERAL DIVORCES RATE BY NATIONLITY & SEX PER 1000 POPULATION
(15 YEAR AND ABOVE)
2004 - 2013

Table No. (21)

جدول رقم (٢١)

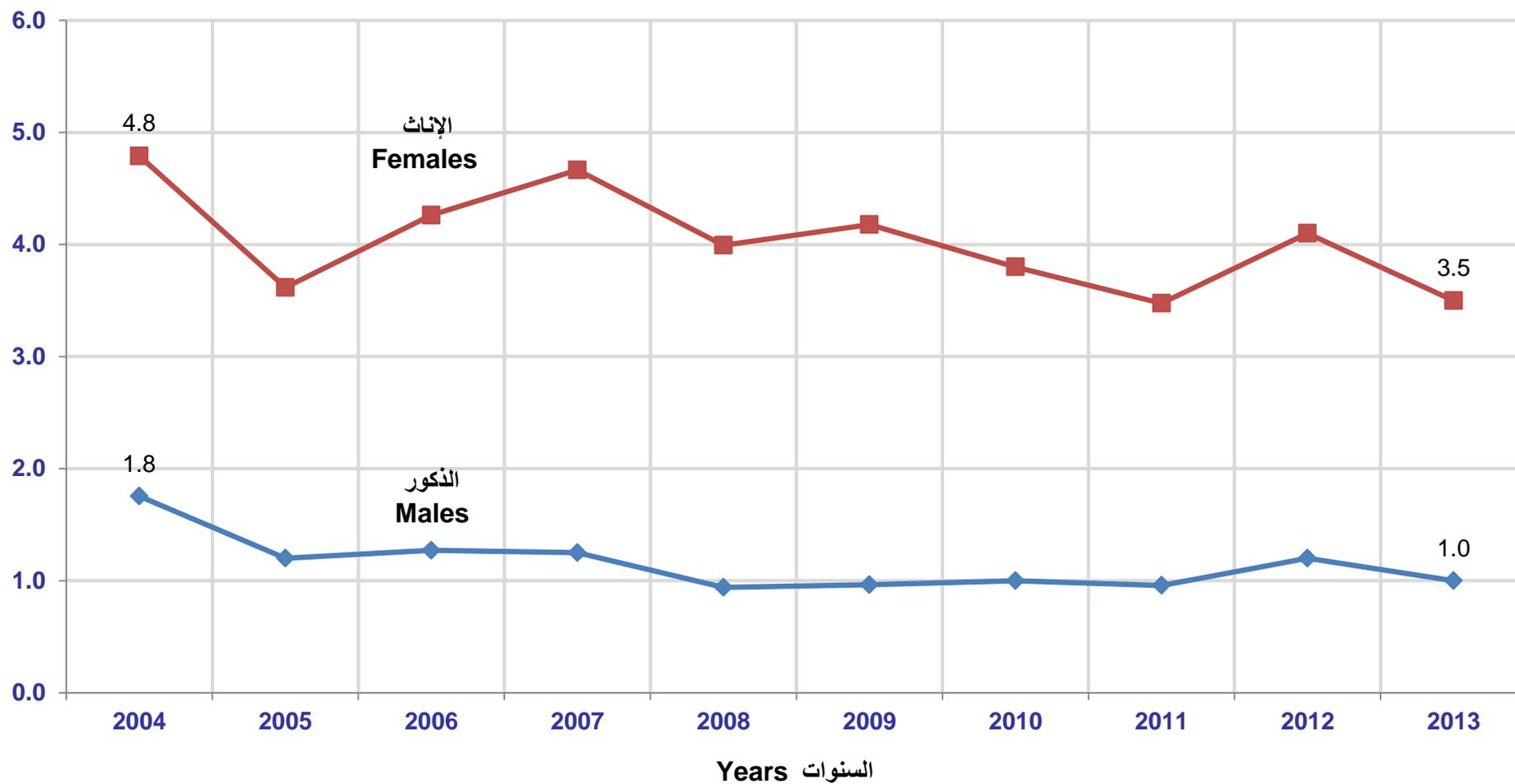
Year	المجموع Total				غير قطريين Non-Qataris				قطريون Qataris				السنة
	الإناث Females		الذكور Males		الإناث Females		الذكور Males		الإناث Females		الذكور Males		
	معدل الطلاق العام General Divorces Rates	إشهادات الطلاق Divorces	معدل الطلاق العام General Divorces Rates	إشهادات الطلاق Divorces	معدل الطلاق العام General Divorces Rates	إشهادات الطلاق Divorces	معدل الطلاق العام General Divorces Rates	إشهادات الطلاق Divorces	معدل الطلاق العام General Divorces Rates	إشهادات الطلاق Divorces	معدل الطلاق العام General Divorces Rates	إشهادات الطلاق Divorces	
2004	4.8	787	1.8	787	2.3	251	0.6	223	9.3	536	10.6	564	٢٠٠٤
2005	3.6	643	1.2	643	1.7	199	0.4	174	7.4	444	8.5	469	٢٠٠٥
2006	4.3	826	1.3	826	1.8	232	0.4	222	9.5	594	10.4	604	٢٠٠٦
2007	4.7	997	1.2	997	2.2	322	0.4	276	10.3	675	11.9	721	٢٠٠٧
2008	4.0	939	0.9	939	1.8	305	0.3	251	9.3	634	10.9	688	٢٠٠٨
2009	4.2	1,108	1.0	1,108	1.9	377	0.3	321	10.4	731	12.1	787	٢٠٠٩
2010	3.8	1,172	1.0	1,172	2.0	456	0.3	352	9.5	716	11.4	820	٢٠١٠
2011	3.5	1,108	1.0	1,108	1.7	411	0.3	354	8.8	697	10.0	754	٢٠١١
2012	4.1	1,420	1.2	1,420	2.5	653	0.5	585	9.3	767	10.7	835	٢٠١٢
2013	3.5	1,325	1.0	1,325	2.0	597	0.4	509	8.5	728	10.1	816	٢٠١٣



وزارة التخطيط التنموي والإحصاء
Ministry of Development Planning and Statistics

المعدل
Rate

معدل الطلاق العام DIVORCES BY GENERAL RATE 2004 - 2013



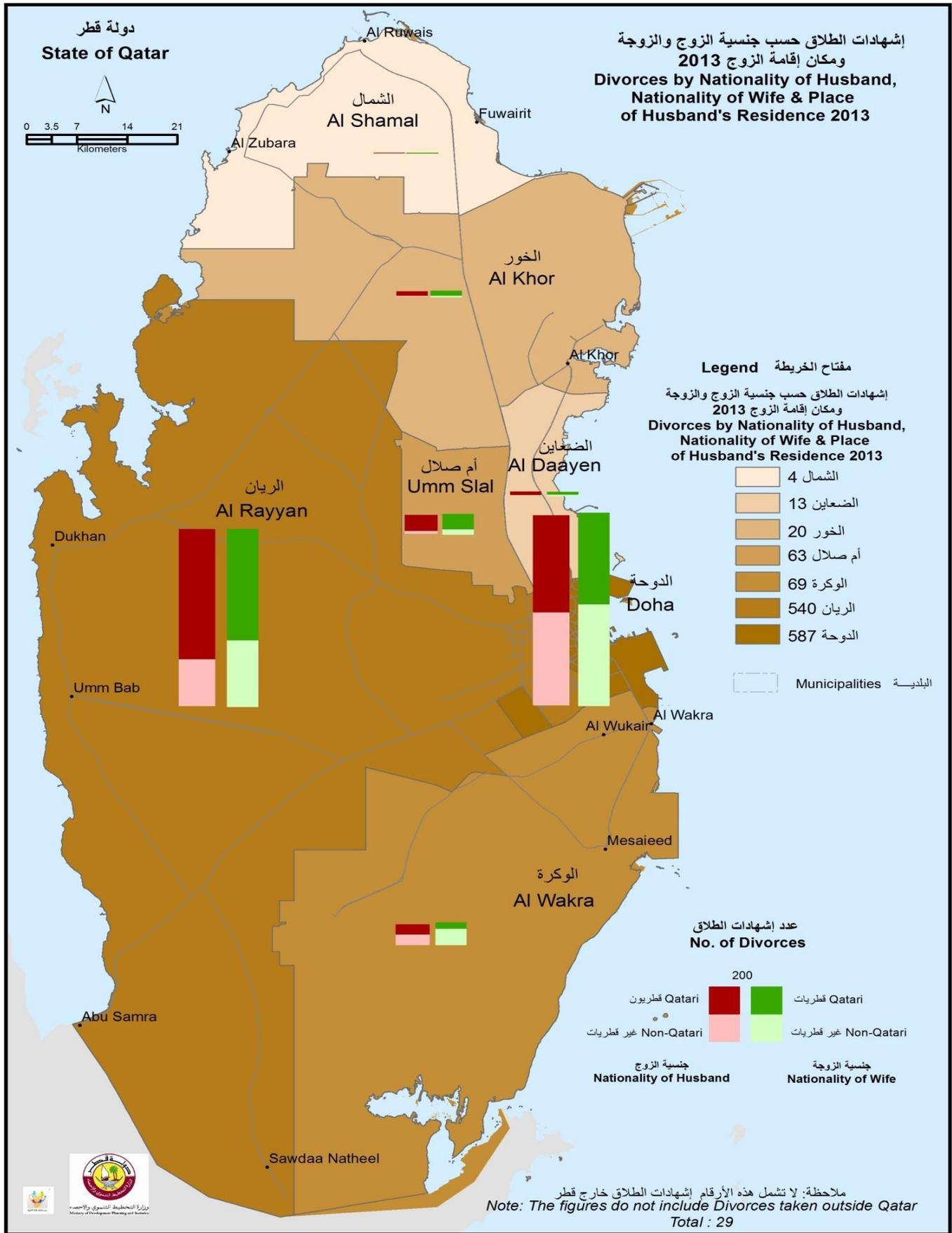
الشكل رقم (10) Graph No.

إشهادات الطلاق حسب جنسية الزوج والزوجة ومكان إقامة الزوج
DIVORCES BY NATIONALITY OF HUSBAND, NATIONALITY
OF WIFE AND PLACE OF HUSBAND'S RESIDENCE
2013

Table No. (22)

جدول رقم (٢٢)

Municipality Place of Husband Resident	جنسية الزوجة Nationality of Wife			جنسية الزوج Nationality of Husband			البلدية مكان إقامة الزوج
	المجموع Total	غير قطريات Non-Qatari	قطريات Qatari	المجموع Total	غير قطريين Non-Qatari	قطريون Qatari	
Doha	587	308	279	587	287	300	الدوحة
Al Rayyan	540	202	338	540	143	397	الريان
Al Wakra	69	49	20	69	35	34	الوكرة
Umm Salal	63	16	47	63	9	54	ام صلال
Al Khor	20	4	16	20	4	16	الخور
Al Shamal	4	1	3	4	1	3	الشمال
Al Daayen	13	5	8	13	1	12	الظعائن
OUTSIDE QATAR	29	12	17	29	29	0	خارج قطر
Total	1,325	597	728	1,325	509	816	المجموع



شكل رقم (11) Graph No. (11)

إشهادات الطلاق حسب جنسية الزوج والزوجة والشهر
DIVORCES BY NATIONALITY OF HUSBAND, NATIONALITY
OF WIFE AND MONTH
2013

Table No. (23)

جدول رقم (٢٣)

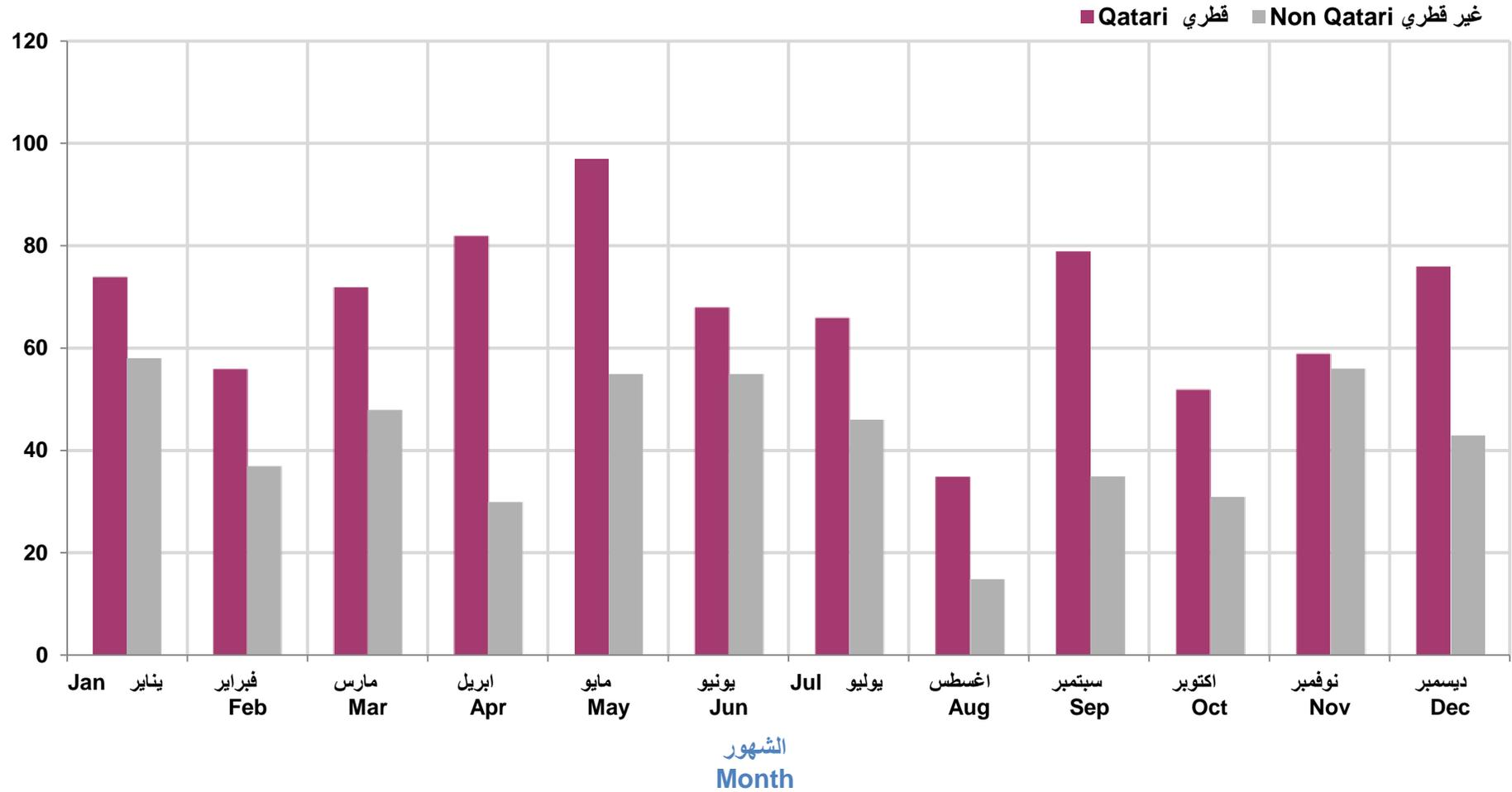
Month	جنسية الزوجة Nationality of Wife			جنسية الزوج Nationality of Husband			الشهر
	المجموع Total	غير قطريات Non-Qatari	قطريات Qatari	المجموع Total	غير قطريين Non-Qatari	قطريون Qatari	
January	132	63	69	132	58	74	يناير
February	93	43	50	93	37	56	فبراير
March	120	51	69	120	48	72	مارس
April	112	38	74	112	30	82	أبريل
May	152	71	81	152	55	97	مايو
June	123	56	67	123	55	68	يونيو
July	112	49	63	112	46	66	يوليو
August	50	20	30	50	15	35	أغسطس
September	114	42	72	114	35	79	سبتمبر
October	83	43	40	83	31	52	أكتوبر
November	115	61	54	115	56	59	نوفمبر
December	119	60	59	119	43	76	ديسمبر
Total	1,325	597	728	1,325	509	816	المجموع



وزارة التخطيط التنموي والإحصاء
Ministry of Development Planning and Statistics

الأعداد
Number

إشهادات الطلاق حسب جنسية الزوج والشهر DIVORCES BY NATIONALITY OF HUSBAND AND MONTH 2013



شكل رقم (12) Graph No.

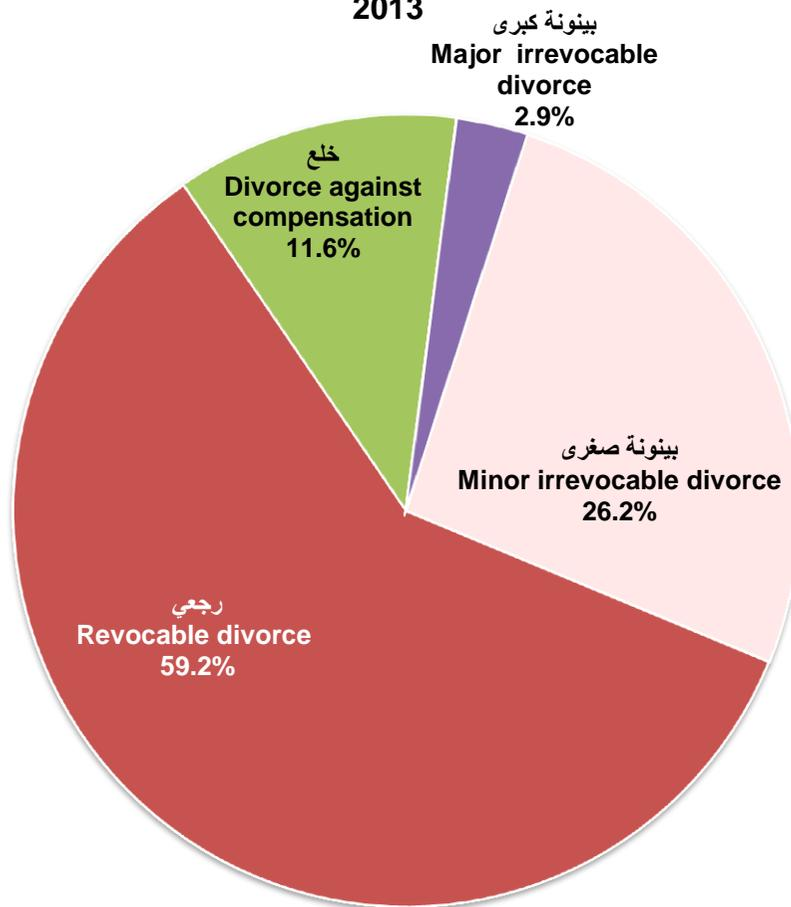
إشهادات الطلاق حسب نوع الطلاق وجنسية الزوج
DIVORCES BY TYPE OF DIVORCE AND NATIONALITY OF HUSBAND
2013

Table No. (24)

جدول رقم (٢٤)

Nationality of Husband	النسبة المئوية لجنسية الزوج Percentage of Husband	Type of Divorce نوع الطلاق					جنسية الزوج
		المجموع Total	بينونة كبرى Major irrevocable divorce	خلع Divorce against compensation	رجعي Revocable divorce	بينونة صغرى Minor irrevocable divorce	
QATAR	61.6	816	24	95	483	214	قطر
OTHER G.C.C COUNTRIES	4.2	55	1	10	21	23	بقية دول مجلس التعاون
OTHER ARAB COUNTRIES	25.6	339	7	76	172	84	بقية الدول العربية
ASIAN COUNTRIES	5.9	78	4	16	40	18	دول اسيوية
EUROPEAN COUNTRIES	1.1	14	0	1	6	7	دول اوروبية
OTHER COUNTRIES	1.7	23	0	4	18	1	دول اخرى
Total	100.0	1,325	36	202	740	347	المجموع
Percentage of type of divorce		100.0	2.7	15.2	55.8	26.2	النسبة المئوية لنوع الطلاق

إشهادات الطلاق للقطريين حسب نوع الطلاق QATARIS DIVORCES BY TYPE OF DIVORCE 2013

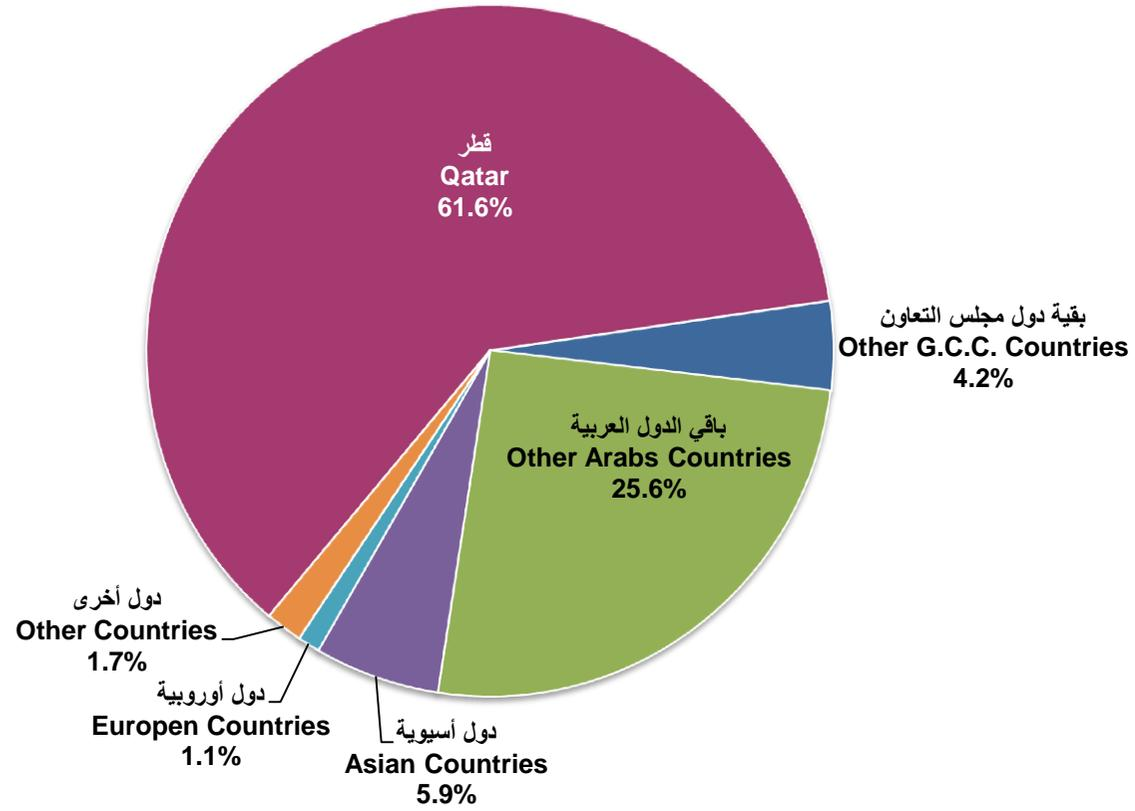


شكل رقم (13) Graph No. (13)



وزارة التخطيط التنموي والإحصاء
Ministry of Development Planning and Statistics

إشهادات الطلاق حسب جنسية الزوج DIVORCES BY NATIONALITY OF HUSBAND 2013



شكل رقم (14) Graph No.

إشهادات الطلاق حسب نوع الطلاق وفئة عمر الزوج
DIVORCES BY TYPE OF DIVORCE AND AGE GROUP OF HUSBAND
2013
قطريون Qataris

Table No (25-1)

جدول رقم (٢٥-١)

Age Group of Husband in Years	النسبة المئوية لفئة عمر الزوج Percentage of Husband	نوع الطلاق Type of Divorce					فئة عمر الزوج بالسنوات
		المجموع Total	بينونة كبرى Major irrevocable divorce	خلع Divorce against compensation	رجعي Revocable divorce	بينونة صغرى Minor irrevocable divorce	
-20	0.9	7	0	0	1	6	٢٠ -
20-24	15.7	128	1	14	72	41	٢٠ - ٢٤
25-29	24.0	196	2	23	115	56	٢٥ - ٢٩
30-34	17.4	142	2	18	85	37	٣٠ - ٣٤
35-39	13.1	107	5	14	67	21	٣٥ - ٣٩
40-44	10.3	84	5	11	41	27	٤٠ - ٤٤
45-49	6.9	56	4	9	32	11	٤٥ - ٤٩
50-54	5.0	41	2	2	30	7	٥٠ - ٥٤
55-59	3.3	27	1	2	20	4	٥٥ - ٥٩
60-64	1.3	11	1	1	6	3	٦٠ - ٦٤
65-69	0.9	7	0	0	6	1	٦٥ - ٦٩
70-74	0.4	3	1	0	2	0	٧٠ - ٧٤
75 +	0.6	5	0	1	4	0	+ ٧٥
Not Stated	0.2	2	0	0	2	0	غير ميبين
Total	100.0	816	24	95	483	214	المجموع



وزارة التخطيط التنموي والإحصاء
Ministry of Development Planning and Statistics

إشهادات الطلاق حسب نوع الطلاق وفئة عمر الزوج
DIVORCES BY TYPE OF DIVORCE AND AGE GROUP OF HUSBAND
2013
غير قطريين Non-Qataris

Table No (25-2)

جدول رقم (٢٠٢٥)

Age Group of Husband in Years	النسبة المئوية لفئة عمر الزوج Percentage of Husband	نوع الطلاق Type of Divorce					فئة عمر الزوج بالسنوات
		المجموع Total	بينونة كبرى Major irrevocable divorce	خلع Divorce against compensation	رجعي Revocable divorce	بينونة صغرى Minor irrevocable divorce	
-20	0.6	3	0	2	0	1	٢٠ -
20-24	3.1	16	0	3	5	8	٢٠ - ٢٤
25-29	16.1	82	1	25	34	22	٢٥ - ٢٩
30-34	24.8	126	4	30	65	27	٣٠ - ٣٤
35-39	18.3	93	0	18	59	16	٣٥ - ٣٩
40-44	13.0	66	0	10	33	23	٤٠ - ٤٤
45-49	10.6	54	3	10	23	18	٤٥ - ٤٩
50-54	5.5	28	3	4	17	4	٥٠ - ٥٤
55-59	3.9	20	1	1	13	5	٥٥ - ٥٩
60-64	1.4	7	0	1	5	1	٦٠ - ٦٤
65-69	0.2	1	0	0	1	0	٦٥ - ٦٩
70-74	0.0	0	0	0	0	0	٧٠ - ٧٤
75 +	0.0	0	0	0	0	0	+ ٧٥
Not Stated	2.6	13	0	3	2	8	غير ميين
Total	100.0	509	12	107	257	133	المجموع

إشهادات الطلاق حسب نوع الطلاق وفئة عمر الزوج
DIVORCES BY TYPE OF DIVORCE AND AGE GROUP OF HUSBAND
2013
المجموع Total

Table No (25-3)

جدول رقم (٢٥-٣)

Age Group of Husband in Years	النسبة المئوية لفئة عمر الزوج Percentage of Husband	نوع الطلاق Type of Divorce					فئة عمر الزوج بالسنوات
		المجموع Total	بينونة كبرى Major irrevocable divorce	خلع Divorce against compensation	رجعي Revocable divorce	بينونة صغرى Minor irrevocable divorce	
-20	0.8	10	0	2	1	7	٢٠ -
20-24	10.9	144	1	17	77	49	٢٤ - ٢٠
25-29	21.0	278	3	48	149	78	٢٩ - ٢٥
30-34	20.2	268	6	48	150	64	٣٤ - ٣٠
35-39	15.1	200	5	32	126	37	٣٩ - ٣٥
40-44	11.3	150	5	21	74	50	٤٤ - ٤٠
45-49	8.3	110	7	19	55	29	٤٩ - ٤٥
50-54	5.2	69	5	6	47	11	٥٤ - ٥٠
55-59	3.5	47	2	3	33	9	٥٩ - ٥٥
60-64	1.4	18	1	2	11	4	٦٤ - ٦٠
65-69	0.6	8	0	0	7	1	٦٩ - ٦٥
70-74	0.2	3	1	0	2	0	٧٤ - ٧٠
75 +	0.4	5	0	1	4	0	+ ٧٥
Not Stated	1.1	15	0	3	4	8	غير ميين
Total	100.0	1,325	36	202	740	347	المجموع



وزارة التخطيط التنموي والإحصاء
Ministry of Development Planning and Statistics

إشهادات الطلاق حسب نوع الطلاق وفئة عمر الزوجة
DIVORCES BY TYPE OF DIVORCE AND AGE GROUP OF WIFE
2013
قطريات Qataris

Table No (26-1)

جدول رقم (٢٦-١)

Age Group of Wife (In Years)	النسبة المئوية لفئة عمر الزوجة Percentage of Wife	نوع الطلاق Type of Divorce					فئة عمر الزوجة بالسنوات
		المجموع Total	بينونة كبرى Major irrevocable divorce	خلع Divorce against compensation	رجعي Revocable divorce	بينونة صغرى Minor irrevocable divorce	
-20	6.0	44	1	4	20	19	٢٠ -
20-24	26.6	194	2	24	100	68	٢٠ - ٢٤
25-29	22.8	166	1	27	102	36	٢٥ - ٢٩
30-34	15.8	115	1	10	70	34	٣٠ - ٣٤
35-39	11.3	82	3	19	44	16	٣٥ - ٣٩
40-44	7.6	55	4	10	30	11	٤٠ - ٤٤
45-49	5.5	40	4	4	24	8	٤٥ - ٤٩
50-54	2.5	18	2	0	11	5	٥٠ - ٥٤
55-59	1.1	8	0	0	5	3	٥٥ - ٥٩
60 +	0.8	6	1	0	3	2	+ ٦٠
Not Stated	0.0	0	0	0	0	0	غير مبين
Total	100.0	728	19	98	409	202	المجموع



وزارة التخطيط التنموي والإحصاء
Ministry of Development Planning and Statistics

إشهادات الطلاق حسب نوع الطلاق وفئة عمر الزوجة
DIVORCES BY TYPE OF DIVORCE AND AGE GROUP OF WIFE
2013
غير قطريات Non-Qataris

Table No (26-2)

جدول رقم (٢٦-٢)

Age Group of Wife (In Years)	النسبة المئوية لفئة عمر الزوجة Percentage of Wife	نوع الطلاق Type of Divorce					فئة عمر الزوجة بالسنوات
		المجموع Total	بينونة كبرى Major irrevocable divorce	خلع Divorce against compensation	رجعي Revocable divorce	بينونة صغرى Minor irrevocable divorce	
-20	4.7	28	1	5	12	10	٢٠ -
20-24	14.2	85	2	24	36	23	٢٠ - ٢٤
25-29	22.6	135	4	29	74	28	٢٥ - ٢٩
30-34	22.6	135	2	20	81	32	٣٠ - ٣٤
35-39	15.6	93	5	13	55	20	٣٥ - ٣٩
40-44	11.6	69	1	9	41	18	٤٠ - ٤٤
45-49	6.2	37	2	4	22	9	٤٥ - ٤٩
50-54	1.5	9	0	0	5	4	٥٠ - ٥٤
55-59	0.0	0	0	0	0	0	٥٥ - ٥٩
60 +	0.2	1	0	0	1	0	٦٠ +
Not Stated	0.8	5	0	0	4	1	غير مبيّن
Total	100.0	597	17	104	331	145	المجموع



وزارة التخطيط التنموي والإحصاء
Ministry of Development Planning and Statistics

إشهادات الطلاق حسب نوع الطلاق وفئة عمر الزوجة
DIVORCES BY TYPE OF DIVORCE AND AGE GROUP OF WIFE
2013
المجموع Total

Table No (26-3)

جدول رقم (٢٦-٣)

Age Group of Wife (In Years)	النسبة المئوية لفئة عمر الزوجة Percentage of Wife	نوع الطلاق Type of Divorce					فئة عمر الزوجة بالسنوات
		المجموع Total	بينونة كبرى Major irrevocable divorce	خلع Divorce against compensation	رجعي Revocable divorce	بينونة صغرى Minor irrevocable divorce	
-20	5.4	72	2	9	32	29	٢٠ -
20-24	21.1	279	4	48	136	91	٢٤ - ٢٠
25-29	22.7	301	5	56	176	64	٢٩ - ٢٥
30-34	18.9	250	3	30	151	66	٣٤ - ٣٠
35-39	13.2	175	8	32	99	36	٣٩ - ٣٥
40-44	9.4	124	5	19	71	29	٤٤ - ٤٠
45-49	5.8	77	6	8	46	17	٤٩ - ٤٥
50-54	2.0	27	2	0	16	9	٥٤ - ٥٠
55-59	0.6	8	0	0	5	3	٥٩ - ٥٥
60 +	0.5	7	1	0	4	2	+ ٦٠
Not Stated	0.4	5	0	0	4	1	غير مبين
Total	100.0	1,325	36	202	740	347	المجموع



وزارة التخطيط التنموي والإحصاء
Ministry of Development Planning and Statistics

إشهادات الطلاق حسب نوع الطلاق وطالب الطلاق وجنسية الزوج والزوجة
DIVORCES BY TYPE, INITIATOR AND NATIONALITIES OF HUSBAND AND WIFE
2013

Table No. (27)

جدول رقم (٢٧)

Nationality	Divorce Initiator	النسبة المئوية Percentage	Divorce type نوع الطلاق					طالب الطلاق	الجنسية
			المجموع Total	بينونة كبرى Major irrevocable divorce	خلع Divorce against compensation	رجعي Revocable divorce	بينونة صغرى Minor irrevocable divorce		
Qatari Husband & Qatari Wife	Huband	54.9	470	15	0	336	119	الزوج	الزوج قطري والزوجة قطرية
	Wife	44.2	204	3	85	53	63	الزوجة	
Qatari Husband & Non- Qatari Wife	Huband	13.4	115	5	0	88	22	الزوج	الزوج قطري والزوجة غير قطرية
	Wife	5.8	27	1	10	6	10	الزوجة	
Non-Qatari Husband & Qatari Wife	Huband	2.8	24	1	0	13	10	الزوج	الزوج غير قطري والزوجة قطرية
	Wife	5.2	24	0	13	4	7	الزوجة	
Non-Qatari Husband & Non- Qatari Wife	Huband	28.9	247	7	0	191	49	الزوج	الزوج غير قطري والزوجة غير قطرية
	Wife	44.8	207	4	94	46	63	الزوجة	
Total	Huband	100.0	856	28	0	628	200	الزوج	المجموع
	Wife	100.0	462	8	202	109	143	الزوجة	
	Not Stated		7	0	0	3	4	غير مبين	
	General Total			1,325	36	202	740	347	



وزارة التخطيط التنموي والإحصاء
Ministry of Development Planning and Statistics

إشهادات الطلاق حسب نوع الطلاق ومدة الحياة الزوجية للزوج
DIVORCES BY TYPE OF DIVORCE AND DURATION OF MARRIAGE OF HUSBAND
2013
قطريون Qataris

Table No (28-1)

جدول رقم (٢٨-١)

Duration of Marriage In Years	النسبة لمدة الحياة الزواجية Percentage of duration of marriage	نوع الطلاق Type of Divorce					مدة الحياة الزوجية بالسنوات
		المجموع Total	بينونة كبرى Major irrevocable divorce	خلع Divorce against compensation	رجعي Revocable divorce	بينونة صغرى Minor irrevocable divorce	
Before Consummation	14.3	117	0	22	17	78	قبل الدخول
-1	15.6	127	2	20	83	22	١ -
1	13.4	109	1	12	75	21	١
2	7.1	58	1	3	46	8	٢
3	6.3	51	1	1	39	10	٣
4	6.5	53	4	7	29	13	٤
5-9	18.4	150	5	12	113	20	٩ - ٥
10-14	7.1	58	5	8	32	13	١٤ - ١٠
15-19	4.5	37	0	7	15	15	١٩ - ١٥
20-24	3.1	25	1	3	14	7	٢٤ - ٢٠
25 +	3.2	26	4	0	15	7	+ ٢٥
Not Stated	0.6	5	0	0	5	0	غير مبين
Total	100.0	816	24	95	483	214	المجموع
Percentage Type of Divorce		100.0	2.9	11.6	59.2	26.2	النسبة لنوع الطلاق

إشهادات الطلاق حسب نوع الطلاق ومدة الحياة الزوجية للزوج
DIVORCES BY TYPE OF DIVORCE AND DURATION OF MARRIAGE OF HUSBAND
2013
غير قطريين Non-Qataris

Table No (28-2)

جدول رقم (٢٨-٢)

Duration of Marriage In Years	النسبة لمدة الحياة الزواجية Percentage of duration of marriage	نوع الطلاق Type of Divorce					مدة الحياة الزوجية بالسنوات
		المجموع Total	بينونة كبرى Major irrevocable divorce	خلع Divorce against compensation	رجعي Revocable divorce	بينونة صغرى Minor irrevocable divorce	
Before Consummation	11.8	60	0	19	8	33	قبل الدخول
-1	18.3	93	1	24	51	17	١ -
1	10.2	52	1	15	28	8	١
2	6.3	32	0	6	22	4	٢
3	7.5	38	2	11	18	7	٣
4	6.1	31	0	6	15	10	٤
5-9	18.9	96	3	14	59	20	٩ - ٥
10-14	8.8	45	3	4	24	14	١٤ - ١٠
15-19	5.3	27	1	3	15	8	١٩ - ١٥
20-24	3.7	19	1	4	8	6	٢٤ - ٢٠
25 +	2.0	10	0	1	6	3	+ ٢٥
Not Stated	1.2	6	0	0	3	3	غير مبين
Total	100.0	509	12	107	257	133	المجموع
Percentage Type of Divorce		100.0	2.4	21.0	50.5	26.1	النسبة لنوع الطلاق



وزارة التخطيط التنموي والإحصاء
Ministry of Development Planning and Statistics

إشهادات الطلاق حسب نوع الطلاق ومدة الحياة الزوجية للزوج
DIVORCES BY TYPE OF DIVORCE AND DURATION OF MARRIAGE OF HUSBAND
2013
المجموع Total

Table No (28-3)

جدول رقم (٢٨-٣)

Duration of Marriage In Years	النسبة لمدة الحياة الزواجية Percentage of duration of marriage	نوع الطلاق Type of Divorce					مدة الحياة الزوجية بالسنوات
		المجموع Total	بينونة كبرى Major irrevocable divorce	خلع Divorce against compensation	رجعي Revocable divorce	بينونة صغرى Minor irrevocable divorce	
Before Consummation	13.4	177	0	41	25	111	قبل الدخول
-1	16.6	220	3	44	134	39	١ -
1	12.2	161	2	27	103	29	١
2	6.8	90	1	9	68	12	٢
3	6.7	89	3	12	57	17	٣
4	6.3	84	4	13	44	23	٤
5-9	18.6	246	8	26	172	40	٩ - ٥
10-14	7.8	103	8	12	56	27	١٤ - ١٠
15-19	4.8	64	1	10	30	23	١٩ - ١٥
20-24	3.3	44	2	7	22	13	٢٤ - ٢٠
25 +	2.7	36	4	1	21	10	+ ٢٥
Not Stated	0.8	11	0	0	8	3	غير مبين
Total	100.0	1,325	36	202	740	347	المجموع
Percentage Type of Divorce		100.0	2.7	15.2	55.8	26.2	النسبة لنوع الطلاق



وزارة التخطيط التنموي والإحصاء
Ministry of Development Planning and Statistics

إشهادات الطلاق حسب جنسية الزوج والزوجة وعدد طالبي الطلاق ومدة الحياة الزوجية للزوج

DIVORCES BY HUSBAND AND WIFE, NATIONALITY, DIVORCE INITIATORS NUMBER AND DURATION OF MARRIAGE FOR HUSBAND 2013

Table No. (29)

جدول رقم (٢٩)

Duration of Marriage for Husband	المجموع العام	طالب الطلاق Divorce Initiator											مدة الحياة الزوجية للزوج
		المجموع Total			الزوج غير قطري والزوجة غير قطرية Non-Qatari Husband & Non-Qatari Wife		الزوج غير قطري والزوجة قطرية Non-Qatari Husband & Qatari Wife		الزوج قطري والزوجة غير قطرية Qatari Husband & Non-Qatari Wife		الزوج قطري والزوجة قطرية Qatari Husband & Qatari Wife		
		غير مبين Not Stated	الزوجة Wife	الزوج Husband	الزوجة Wife	الزوج Husband	الزوجة Wife	الزوج Husband	الزوجة Wife	الزوج Husband	الزوجة Wife	الزوج Husband	
Before Consummation	177	3	63	111	26	24	1	6	5	14	31	67	قبل الدخول
-1	220	4	66	150	33	50	4	2	5	25	24	73	١-
1	161	0	46	115	21	26	1	4	2	20	22	65	١
2	90	0	21	69	5	24	2	1	3	8	11	36	٢
3	89	0	27	62	18	17	1	2	2	9	6	34	٣
4	84	0	35	49	14	13	1	3	3	8	17	25	٤
5-9	246	0	83	163	39	44	7	6	4	25	33	88	٩-٥
10-14	103	0	49	54	21	23	1	0	2	3	25	28	١٤-١٠
15-19	64	0	36	28	13	12	2	0	0	1	21	15	١٩-١٥
20-24	44	0	19	25	7	8	4	0	1	1	7	16	٢٤-٢٠
25+	36	0	10	26	5	5	0	0	0	0	5	21	+٢٥
Not Stated	11	0	7	4	5	1	0	0	0	1	2	2	غير مبين
Total	1,325	7	462	856	207	247	24	24	27	115	204	470	المجموع

إشهادات الطلاق حسب نوع الطلاق ومدة الحياة الزوجية للزوجة
DIVORCES BY TYPE OF DIVORCE AND DURATION OF MARRIAGE OF WIFE
2013
قطريات Qataris

Table No (30-1)

جدول رقم (٣٠-١)

Duration of Marriage In Years	النسبة لمدة الحياة الزواجية Percentage of duration of marriage	نوع الطلاق Type of Divorce					مدة الحياة الزوجية بالسنوات
		المجموع Total	بينونة كبرى Major irrevocable divorce	خلع Divorce against compensation	رجعي Revocable divorce	بينونة صغرى Minor irrevocable divorce	
Before Consummation	14.8	108	0	20	10	78	قبل الدخول
-1	14.6	106	1	20	65	20	١-
1	12.6	92	1	11	63	17	١
2	6.9	50	0	5	40	5	٢
3	5.9	43	1	1	31	10	٣
4	6.3	46	2	7	25	12	٤
5-9	18.4	134	5	14	98	17	٩ - ٥
10-14	7.4	54	4	8	29	13	١٤ - ١٠
15-19	5.2	38	0	7	16	15	١٩ - ١٥
20-24	3.7	27	1	5	13	8	٢٤ - ٢٠
25 +	3.6	26	4	0	15	7	+ ٢٥
Not Stated	0.5	4	0	0	4	0	غير مبين
Total	100.0	728	19	98	409	202	المجموع
Percentage Type of Divorce		100.0	2.6	13.5	56.2	27.7	النسبة لنوع الطلاق



وزارة التخطيط التنموي والإحصاء
Ministry of Development Planning and Statistics

إشهادات الطلاق حسب نوع الطلاق ومدة الحياة الزوجية للزوجة
DIVORCES BY TYPE OF DIVORCE AND DURATION OF MARRIAGE OF WIFE
2013
غير قطريات Non-Qataris

Table No (30-2)

جدول رقم (٣٠-٢)

Duration of Marriage In Years	النسبة لمدة الحياة الزواجية Percentage of duration of marriage	نوع الطلاق Type of Divorce					مدة الحياة الزوجية بالسنوات
		المجموع Total	بينونة كبرى Major irrevocable divorce	خلع Divorce against compensation	رجعي Revocable divorce	بينونة صغرى Minor irrevocable divorce	
Before Consummation	11.6	69	0	21	15	33	قبل الدخول
-1	19.1	114	2	24	69	19	١-
1	11.6	69	1	16	40	12	١
2	6.7	40	1	4	28	7	٢
3	7.7	46	2	11	26	7	٣
4	6.4	38	2	6	19	11	٤
5-9	18.8	112	3	12	74	23	٩ - ٥
10-14	8.2	49	4	4	27	14	١٤ - ١٠
15-19	4.4	26	1	3	14	8	١٩ - ١٥
20-24	2.8	17	1	2	9	5	٢٤ - ٢٠
25 +	1.7	10	0	1	6	3	+ ٢٥
Not Stated	1.2	7	0	0	4	3	غير مبين
Total	100.0	597	17	104	331	145	المجموع
Percentage Type of Divorce		100.0	2.8	17.4	55.4	24.3	النسبة لنوع الطلاق



وزارة التخطيط التنموي والإحصاء
Ministry of Economic Planning and Statistics

إشهادات الطلاق حسب نوع الطلاق ومدة الحياة الزوجية للزوجة
DIVORCES BY TYPE OF DIVORCE AND DURATION OF MARRIAGE OF WIFE
2013
المجموع Total

Table No (30-3)

جدول رقم (٣٠-٣)

Duration of Marriage In Years	النسبة لمدة الحياة الزواجية Percentage of duration of marriage	نوع الطلاق Type of Divorce					مدة الحياة الزوجية بالسنوات
		المجموع Total	بينونة كبرى Major irrevocable divorce	خلع Divorce against compensation	رجعي Revocable divorce	بينونة صغرى Minor irrevocable divorce	
Before Consummation	13.4	177	0	41	25	111	قبل الدخول
-1	16.6	220	3	44	134	39	١-
1	12.2	161	2	27	103	29	١
2	6.8	90	1	9	68	12	٢
3	6.7	89	3	12	57	17	٣
4	6.3	84	4	13	44	23	٤
5-9	18.6	246	8	26	172	40	٩ - ٥
10-14	7.8	103	8	12	56	27	١٤ - ١٠
15-19	4.8	64	1	10	30	23	١٩ - ١٥
20-24	3.3	44	2	7	22	13	٢٤ - ٢٠
25 +	2.7	36	4	1	21	10	+ ٢٥
Not Stated	0.8	11	0	0	8	3	غير مبين
Total	100.0	1,325	36	202	740	347	المجموع
Percentage Type of Divorce		100.0	2.7	15.2	55.8	26.2	النسبة لنوع الطلاق



وزارة التخطيط التنموي والإحصاء
Ministry of Development Planning and Statistics

إشهادات الطلاق حسب مدة الحياة الزوجية وفئة عمر الزوج
DIVORCES BY DURATION OF MARRIAGE AND AGE GROUP OF HUSBAND
2013
قطريون Qataris

Table No (31-1)

جدول رقم (٣١-١)

Age Group of Husband (In Years)	مدة الحياة الزوجية بالسنوات (1) Duration of Marriages In Years (1)												فئة عمر الزوج بالسنوات	
	المجموع Total	غير مبين Not Stated	25 +	20 - 24	15 - 19	10 - 14	5 - 9	4	3	2	1	-1		قبل الدخول B.Cons.
-20	7	0	0	0	0	0	0	0	0	0	0	1	6	٢٠-
20-24	128	0	0	0	0	0	5	7	12	15	29	32	28	٢٤-٢٠
25-29	196	0	0	0	0	2	37	21	20	21	27	28	40	٢٩-٢٥
30-34	142	1	0	0	1	12	45	9	7	9	18	22	18	٣٤-٣٠
35-39	107	1	0	2	5	16	28	6	4	4	17	11	13	٣٩-٣٥
40-44	84	1	0	9	19	13	12	7	1	4	1	12	5	٤٤-٤٠
45-49	56	0	6	7	4	7	7	0	1	3	7	10	4	٤٩-٤٥
50-54	41	1	7	4	2	2	8	2	2	1	5	5	2	٥٤-٥٠
55-59	27	0	6	0	2	3	3	1	3	1	5	3	0	٥٩-٥٥
60-64	11	0	3	0	3	1	2	0	0	0	0	2	0	٦٤-٦٠
65-69	7	0	3	1	0	1	1	0	0	0	0	1	0	٦٩-٦٥
70-74	3	0	1	1	1	0	0	0	0	0	0	0	0	٧٤-٧٠
75+	5	0	0	1	0	0	2	0	1	0	0	0	1	+٧٥
Not Stated	2	1	0	0	0	1	0	0	0	0	0	0	0	غير مبين
Total	816	5	26	25	37	58	150	53	51	58	109	127	117	المجموع

(1) DURATION OF MARRIAGE FOR LAST MARRIAGE ONLY

(١) مدة الحياة الزوجية للزواج الأخير فقط



وزارة التخطيط التنموي والإحصاء
Ministry of Development Planning and Statistics

إشهادات الطلاق حسب مدة الحياة الزوجية وفئة عمر الزوج
DIVORCES BY DURATION OF MARRIAGE AND AGE GROUP OF HUSBAND
2013
غير قطريين Non-Qataris

Table No (31-2)

جدول رقم (٣١-٢)

Age Group of Husband (In Years)	مدة الحياة الزوجية بالسنوات (1) Duration of Marriages In Years (1)												فئة عمر الزوج بالسنوات	
	المجموع Total	غير مبين Not Stated	25 +	20 - 24	15 - 19	10 - 14	5 - 9	4	3	2	1	-1		قبل الدخول B.Cons.
-20	3	0	0	0	0	0	0	0	0	0	0	1	2	٢٠-
20-24	16	0	0	0	0	0	1	0	0	1	2	6	6	٢٤-٢٠
25-29	82	0	0	0	0	13	6	8	11	11	15	18	18	٢٩-٢٥
30-34	126	0	0	0	1	6	25	9	12	9	17	26	21	٣٤-٣٠
35-39	93	1	0	0	3	19	25	6	8	4	8	16	3	٣٩-٣٥
40-44	66	0	0	3	9	9	14	7	5	3	5	8	3	٤٤-٤٠
45-49	54	1	0	8	7	5	9	2	2	1	4	12	3	٤٩-٤٥
50-54	28	1	1	4	4	2	3	0	2	2	1	7	1	٥٤-٥٠
55-59	20	0	6	0	1	4	3	1	0	1	2	1	1	٥٩-٥٥
60-64	7	0	2	1	1	0	1	0	0	0	1	1	0	٦٤-٦٠
65-69	1	0	0	0	0	0	1	0	0	0	0	0	0	٦٩-٦٥
70-74	0	0	0	0	0	0	0	0	0	0	0	0	0	٧٤-٧٠
75+	0	0	0	0	0	0	0	0	0	0	0	0	0	+٧٥
Not Stated	13	3	1	3	1	0	1	0	1	0	1	0	2	غير مبين
Total	509	6	10	19	27	45	96	31	38	32	52	93	60	المجموع

(1) DURATION OF MARRIAGE FOR LAST MARRIAGE ONLY

(١) مدة الحياة الزوجية للزواج الأخير فقط

إشهادات الطلاق حسب مدة الحياة الزوجية وفئة عمر الزوج
DIVORCES BY DURATION OF MARRIAGE AND AGE GROUP OF HUSBAND
2013
المجموع Total

Table No (31-3)

جدول رقم (٣١-٣)

Age Group of Husband (In Years)	Duration of Marriages In Years (1) مدة الحياة الزوجية بالسنوات												فئة عمر الزوج بالسنوات	
	المجموع Total	غير مبين Not Stated	25 +	20 - 24	15 - 19	10 - 14	5 - 9	4	3	2	1	-1		قبل الدخول B.Cons.
-20	10	0	0	0	0	0	0	0	0	0	0	2	8	٢٠-
20-24	144	0	0	0	0	0	6	7	12	16	31	38	34	٢٤-٢٠
25-29	278	0	0	0	0	2	50	27	28	32	38	43	58	٢٩-٢٥
30-34	268	1	0	0	2	18	70	18	19	18	35	48	39	٣٤-٣٠
35-39	200	2	0	2	8	35	53	12	12	8	25	27	16	٣٩-٣٥
40-44	150	1	0	12	28	22	26	14	6	7	6	20	8	٤٤-٤٠
45-49	110	1	6	15	11	12	16	2	3	4	11	22	7	٤٩-٤٥
50-54	69	2	8	8	6	4	11	2	4	3	6	12	3	٥٤-٥٠
55-59	47	0	12	0	3	7	6	2	3	2	7	4	1	٥٩-٥٥
60-64	18	0	5	1	4	1	3	0	0	0	1	3	0	٦٤-٦٠
65-69	8	0	3	1	0	1	2	0	0	0	0	1	0	٦٩-٦٥
70-74	3	0	1	1	1	0	0	0	0	0	0	0	0	٧٤-٧٠
75+	5	0	0	1	0	0	2	0	1	0	0	0	1	+٧٥
Not Stated	15	4	1	3	1	1	1	0	1	0	1	0	2	غير مبين
Total	1,325	11	36	44	64	103	246	84	89	90	161	220	177	المجموع

(1) DURATION OF MARRIAGE FOR LAST MARRIAGE ONLY

(١) مدة الحياة الزوجية للزواج الأخير فقط

إشهادات الطلاق حسب مدة الحياة الزوجية وفئة عمر الزوجة
DIVORCES BY DURATION OF MARRIAGE AND AGE GROUP OF WIFE
2013
قطريات Qataris

Table No (32-1)

جدول رقم (١-٣٢)

Age Group of Wife (In Years)	Duration of Marriages In Years (1) مدة الحياة الزوجية بالسنوات												فئة عمر الزوجة بالسنوات	
	المجموع Total	غير مبين Not Stated	25 +	20 - 24	15 - 19	10 - 14	5 - 9	4	3	2	1	-1		قبل الدخول B.Cons.
-20	44	0	0	0	0	0	0	2	3	4	12	6	17	٢٠-
20-24	194	0	0	0	0	0	18	16	20	16	30	46	48	٢٤-٢٠
25-29	166	1	0	0	0	6	50	14	12	15	22	18	28	٢٩-٢٥
30-34	115	0	0	0	3	17	39	7	5	7	13	17	7	٣٤-٣٠
35-39	82	1	0	6	12	16	13	3	2	5	9	8	7	٣٩-٣٥
40-44	55	0	2	9	15	10	7	2	0	2	3	4	1	٤٤-٤٠
45-49	40	1	9	5	5	4	5	2	1	1	1	6	0	٤٩-٤٥
50-54	18	0	6	3	3	1	2	0	0	0	2	1	0	٥٤-٥٠
55-59	8	1	5	2	0	0	0	0	0	0	0	0	0	٥٩-٥٥
60+	6	0	4	2	0	0	0	0	0	0	0	0	0	+٦٠
Not Stated	0	0	0	0	0	0	0	0	0	0	0	0	0	غير مبين
Total	728	4	26	27	38	54	134	46	43	50	92	106	108	المجموع

(1) DURATION OF MARRIAGE FOR LAST MARRIAGE ONLY

(١) مدة الحياة الزوجية للزواج الأخير فقط



وزارة التخطيط التنموي والإحصاء
Ministry of Development Planning and Statistics

إشهادات الطلاق حسب مدة الحياة الزوجية وفئة عمر الزوجة
DIVORCES BY DURATION OF MARRIAGE AND AGE GROUP OF WIFE
2013
غير قطريين Non-Qataris

Table No (32-2)

جدول رقم (٢-٣٢)

Age Group of Wife (In Years)	Duration of Marriages In Years (1) مدة الحياة الزوجية بالسنوات													فئة عمر الزوجة بالسنوات
	المجموع Total	غير مبيّن Not Stated	25 +	20 - 24	15 - 19	10 - 14	5 - 9	4	3	2	1	-1	قبل الدخول B.Cons.	
-20	28	0	0	0	0	0	0	1	1	1	7	9	9	٢٠-
20-24	85	0	0	0	0	0	8	8	5	8	8	23	25	٢٤-٢٠
25-29	135	2	0	0	0	3	30	9	21	16	13	23	18	٢٩-٢٥
30-34	135	2	0	0	0	17	31	11	8	8	22	27	9	٣٤-٣٠
35-39	93	0	0	3	11	19	24	4	4	3	10	10	5	٣٩-٣٥
40-44	69	2	1	8	9	8	10	0	6	1	6	16	2	٤٤-٤٠
45-49	37	0	4	4	6	2	7	4	1	3	1	4	1	٤٩-٤٥
50-54	9	1	5	1	0	0	0	1	0	0	0	1	0	٥٤-٥٠
55-59	0	0	0	0	0	0	0	0	0	0	0	0	0	٥٩-٥٥
60+	1	0	0	0	0	0	1	0	0	0	0	0	0	+٦٠
Not Stated	5	0	0	1	0	0	1	0	0	0	2	1	0	غير مبيّن
Total	597	7	10	17	26	49	112	38	46	40	69	114	69	المجموع

(1) DURATION OF MARRIAGE FOR LAST MARRIAGE ONLY

(١) مدة الحياة الزوجية للزواج الأخير فقط



وزارة التخطيط التنموي والإحصاء
Ministry of Development Planning and Statistics

إشهادات الطلاق حسب مدة الحياة الزوجية وفئة عمر الزوجة
DIVORCES BY DURATION OF MARRIAGE AND AGE GROUP OF WIFE
2013
المجموع Total

Table No (32-3)

جدول رقم (٣٢-٣)

Age Group of Wife (In Years)	Duration of Marriages In Years (1) مدة الحياة الزوجية بالسنوات													فئة عمر الزوجة بالسنوات
	المجموع Total	غير مبيّن Not Stated	25 +	20 - 24	15 - 19	10 - 14	5 - 9	4	3	2	1	-1	قبل الدخول B.Cons.	
-20	72	0	0	0	0	0	0	3	4	5	19	15	26	٢٠-
20-24	279	0	0	0	0	0	26	24	25	24	38	69	73	٢٤-٢٠
25-29	301	3	0	0	0	9	80	23	33	31	35	41	46	٢٩-٢٥
30-34	250	2	0	0	3	34	70	18	13	15	35	44	16	٣٤-٣٠
35-39	175	1	0	9	23	35	37	7	6	8	19	18	12	٣٩-٣٥
40-44	124	2	3	17	24	18	17	2	6	3	9	20	3	٤٤-٤٠
45-49	77	1	13	9	11	6	12	6	2	4	2	10	1	٤٩-٤٥
50-54	27	1	11	4	3	1	2	1	0	0	2	2	0	٥٤-٥٠
55-59	8	1	5	2	0	0	0	0	0	0	0	0	0	٥٩-٥٥
60+	7	0	4	2	0	0	1	0	0	0	0	0	0	+٦٠
Not Stated	5	0	0	1	0	0	1	0	0	0	2	1	0	غير مبيّن
Total	1,325	11	36	44	64	103	246	84	89	90	161	220	177	المجموع

(1) DURATION OF MARRIAGE FOR LAST MARRIAGE ONLY

(١) مدة الحياة الزوجية للزواج الأخير فقط



وزارة التخطيط التنموي والإحصاء
Ministry of Development Planning and Statistics

إشهادات الطلاق حسب فئة عمر الزوجة والزوج
DIVORCES BY AGE GROUP OF WIFE AND HUSBAND
2013
قطريون Qataris

Table No. (33-1)

جدول رقم (١-٣٣)

Age Group of Husband (in Years)	Age Group of Wife in years فئة عمر الزوجة بالسنوات												فئات عمر الزوج (بالسنوات)
	المجموع Total	غير مبيّن Not Stated	60+	55-59	50-54	45-49	40-44	35-39	30-34	25-29	20-24	-20	
-20	7	0	0	0	0	0	0	0	0	1	0	6	٢٠-
20-24	128	2	0	0	0	0	0	1	1	16	87	21	٢٤-٢٠
25-29	196	0	0	0	0	0	0	2	11	77	89	17	٢٩-٢٥
30-34	142	0	0	0	0	0	1	10	41	54	33	3	٣٤-٣٠
35-39	107	0	0	0	2	6	9	22	36	24	4	4	٣٩-٣٥
40-44	84	0	1	0	0	3	18	29	24	6	3	0	٤٤-٤٠
45-49	56	1	0	1	3	8	11	14	12	5	1	0	٤٩-٤٥
50-54	41	0	2	1	5	9	7	8	4	3	2	0	٥٤-٥٠
55-59	27	0	0	1	4	7	7	4	1	2	0	1	٥٩-٥٥
60-64	11	0	1	0	2	3	2	2	1	0	0	0	٦٤-٦٠
65-69	7	0	1	2	0	0	1	1	2	0	0	0	٦٩-٦٥
70-74	3	0	1	1	1	0	0	0	0	0	0	0	٧٤-٧٠
75+	5	0	0	1	0	0	0	3	0	1	0	0	+٧٥
Not Stated	2	0	0	1	0	0	1	0	0	0	0	0	غير مبيّن
Total	816	3	6	8	17	36	57	96	133	189	219	52	المجموع



وزارة التخطيط التنموي والإحصاء
Ministry of Development Planning and Statistics

إشهادات الطلاق حسب فئة عمر الزوجة والزوج
DIVORCES BY AGE GROUP OF WIFE AND HUSBAND
2013
غير قطريين Non-Qataris

Table No. (33-2)

جدول رقم (٢-٣٣)

Age Group of Husband (in Years)	Age Group of Wife in years فئة عمر الزوجة بالسنوات												فئات عمر الزوج (بالسنوات)
	المجموع Total	غير مبين Not Stated	60+	55-59	50-54	45-49	40-44	35-39	30-34	25-29	20-24	-20	
-20	3	0	0	0	0	0	0	0	0	0	1	2	٢٠-
20-24	16	0	0	0	0	0	0	1	2	0	8	5	٢٤-٢٠
25-29	82	0	0	0	0	0	2	3	14	33	22	8	٢٩-٢٥
30-34	126	0	1	0	0	3	8	9	36	47	20	2	٣٤-٣٠
35-39	93	0	0	0	1	6	6	27	32	13	7	1	٣٩-٣٥
40-44	66	1	0	0	1	6	14	16	18	8	1	1	٤٤-٤٠
45-49	54	0	0	0	1	8	20	13	7	5	0	0	٤٩-٤٥
50-54	28	1	0	0	0	6	10	3	4	4	0	0	٥٤-٥٠
55-59	20	0	0	0	4	6	4	4	1	0	1	0	٥٩-٥٥
60-64	7	0	0	0	2	2	2	1	0	0	0	0	٦٤-٦٠
65-69	1	0	0	0	0	1	0	0	0	0	0	0	٦٩-٦٥
70-74	0	0	0	0	0	0	0	0	0	0	0	0	٧٤-٧٠
75+	0	0	0	0	0	0	0	0	0	0	0	0	+٧٥
Not Stated	13	0	0	0	1	3	1	2	3	2	0	1	غير مبين
Total	509	2	1	0	10	41	67	79	117	112	60	20	المجموع



وزارة التخطيط التنموي والإحصاء
Ministry of Development Planning and Statistics

إشهادات الطلاق حسب فئة عمر الزوجة والزوج
DIVORCES BY AGE GROUP OF WIFE AND HUSBAND
2013
المجموع Total

Table No. (33-3)

جدول رقم (٣-٣٣)

Age Group of Husband (in Years)	Age Group of Wife in years فئة عمر الزوجة بالسنوات												فئات عمر الزوج (بالسنوات)
	المجموع Total	غير مبيّن Not Stated	60+	55-59	50-54	45-49	40-44	35-39	30-34	25-29	20-24	-20	
-20	10	0	0	0	0	0	0	0	0	1	1	8	٢٠-
20-24	144	2	0	0	0	0	0	2	3	16	95	26	٢٤-٢٠
25-29	278	0	0	0	0	0	2	5	25	110	111	25	٢٩-٢٥
30-34	268	0	1	0	0	3	9	19	77	101	53	5	٣٤-٣٠
35-39	200	0	0	0	3	12	15	49	68	37	11	5	٣٩-٣٥
40-44	150	1	1	0	1	9	32	45	42	14	4	1	٤٤-٤٠
45-49	110	1	0	1	4	16	31	27	19	10	1	0	٤٩-٤٥
50-54	69	1	2	1	5	15	17	11	8	7	2	0	٥٤-٥٠
55-59	47	0	0	1	8	13	11	8	2	2	1	1	٥٩-٥٥
60-64	18	0	1	0	4	5	4	3	1	0	0	0	٦٤-٦٠
65-69	8	0	1	2	0	1	1	1	2	0	0	0	٦٩-٦٥
70-74	3	0	1	1	1	0	0	0	0	0	0	0	٧٤-٧٠
75+	5	0	0	1	0	0	0	3	0	1	0	0	+٧٥
Not Stated	15	0	0	1	1	3	2	2	3	2	0	1	غير مبيّن
Total	1,325	5	7	8	27	77	124	175	250	301	279	72	المجموع

إشهادات الطلاق حسب فئة عمر الزوج وجنسيته
DIVORCES BY HUSBAND AGE GROUP AND NATIONALITY
2013

Table No. (34)

جدول رقم (٣٤)

Nationality of Husband	Age Group of Husband in years / فئة عمر الزوج بالسنوات															جنسية الزوج
	المجموع Total	غير مبين Not Stated	75+	70-74	65-69	60-64	55-59	50-54	45-49	40-44	35-39	30-34	25-29	20-24	-20	
QATAR	816	2	5	3	7	11	27	41	56	84	107	142	196	128	7	قطر
Other G.C.C Countries	55	3	0	0	0	0	3	1	4	3	11	10	13	7	0	بقية دول مجلس التعاون
Other Arab Countries	339	5	0	0	1	4	12	20	36	46	59	93	56	4	3	بقية الدول العربية
Asian Countries	78	5	0	0	0	3	2	2	6	10	16	19	11	4	0	دول اسيوية
European Countries	14	0	0	0	0	0	0	3	3	4	2	1	0	1	0	دول اوروبية
Other Countries	23	0	0	0	0	0	3	2	5	3	5	3	2	0	0	دول اخرى
Total	1,325	15	5	3	8	18	47	69	110	150	200	268	278	144	10	المجموع

إشهادات الطلاق حسب فئة عمر الزوجة وجنسيته
DIVORCES BY WIFE AGE GROUP AND NATIONALITY
2013

Table No. (35)

جدول رقم (٣٥)

Nationality of Wife	Age Group of Wife in years فئة عمر الزوجة بالسنوات												جنسية الزوجة
	المجموع Total	غير مبين Not Stated	60+	55-59	50-54	45-49	40-44	35-39	30-34	25-29	20-24	-20	
QATAR	728	0	6	8	18	40	55	82	115	166	194	44	قطر
Other G.C.C Countries	103	3	1	0	2	3	4	13	22	22	24	9	بقية دول مجلس التعاون
Other Arab Countries	352	2	0	0	6	23	45	62	71	86	43	14	بقية الدول العربية
Asian Countries	101	0	0	0	1	6	11	12	32	18	16	5	دول اسيوية
European Countries	24	0	0	0	0	2	3	2	9	7	1	0	دول اوروبية
Other Countries	17	0	0	0	0	3	6	4	1	2	1	0	دول اخرى
Total	1,325	5	7	8	27	77	124	175	250	301	279	72	المجموع



وزارة التخطيط التنموي والإحصاء
Ministry of Development Planning and Statistics

إشهادات الطلاق حسب جنسية الزوجة والزوج
DIVORCES BY NATIONALITY OF WIFE AND HUSBAND
2013

Table No. (36)

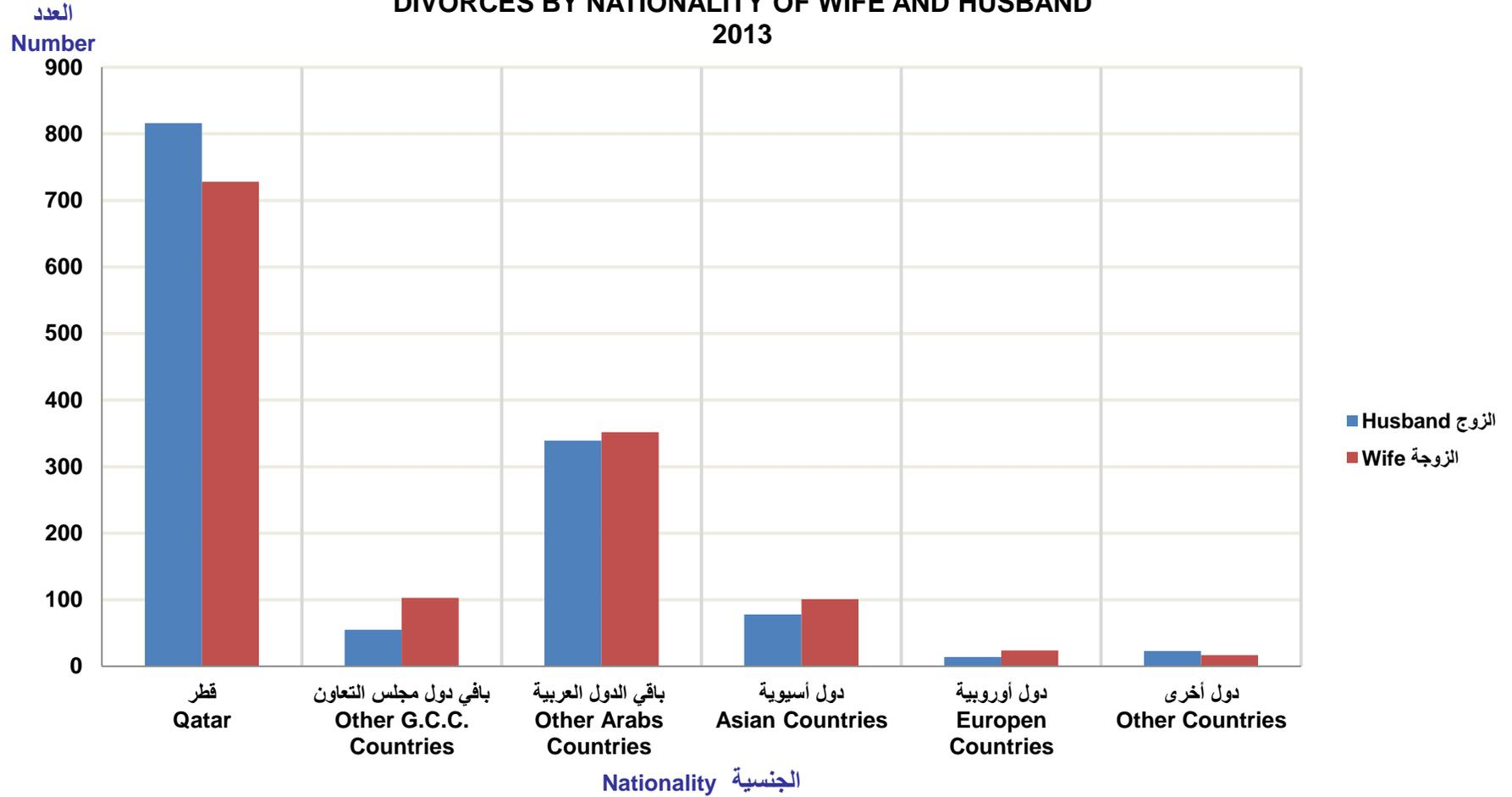
جدول رقم (٣٦)

Nationality of Husband	النسبة المئوية لجنسية الزوج Percentage of Husband	Nationality of Wife جنسية الزوجة							جنسية الزوج
		المجموع Total	دول اخرى OTHER COUNTRIES	دول أوروبية EUROPEAN COUNTRIES	دول آسيوية ASIAN COUNTRIES	بقية الدول العربية OTHER ARAB COUNTRIES	بقية دول مجلس التعاون OTHER G.C.C COUNTRIES	قطر QATAR	
QATAR	61.6	816	0	1	9	38	94	674	قطر
OTHER G.C.C COUNTRIES	4.2	55	0	1	1	4	7	42	بقية دول مجلس التعاون
OTHER ARAB COUNTRIES	25.6	339	8	12	24	286	0	9	بقية الدول العربية
ASIAN COUNTRIES	5.9	78	2	3	63	5	2	3	دول آسيوية
EUROPEAN COUNTRIES	1.1	14	1	3	2	8	0	0	دول أوروبية
OTHER COUNTRIES	1.7	23	6	4	2	11	0	0	دول اخرى
Total	100.0	1,325	17	24	101	352	103	728	المجموع
Percentage of Wife		100.0	1.3	1.8	7.6	26.6	7.8	54.9	النسبة المئوية لجنسية الزوجة



وزارة التخطيط التنموي والإحصاء
Ministry of Development Planning and Statistics

اشهادات الطلاق حسب جنسية الزوجة والزوج DIVORCES BY NATIONALITY OF WIFE AND HUSBAND 2013



شكل رقم (15) Graph No.



وزارة التخطيط التنموي والإحصاء
Ministry of Development Planning and Statistics

إشهادات الطلاق حسب عدد الزوجات الباقيات بالعصمة وجنسية الزوج وفئة عمره
DIVORCES BY NUMBER OF WIVES AND NATIONALITY OF HUSBAND AND HIS AGE GROUP
2013

Table No. (37)

جدول رقم (٣٧)

Age Group of Husband in Years	عدد الزوجات الباقيات بالعصمة Number of Wives												فئات عمر الزوج بالسنوات
	غير قطريين Non-Qataris						قطريون Qataris						
	المجموع Total	غير مبيّن Not Stated	3	2	1	لا يوجد None	المجموع Total	غير مبيّن Not Stated	3	2	1	لا يوجد None	
-20	3	0	0	0	0	3	7	0	0	0	0	7	٢٠-
20-24	16	0	0	0	0	16	128	0	0	0	1	127	٢٤-٢٠
25-29	82	0	0	0	0	82	196	0	0	0	2	194	٢٩-٢٥
30-34	126	0	0	0	2	124	142	0	0	1	8	133	٣٤-٣٠
35-39	93	0	0	0	4	89	107	0	0	0	9	98	٣٩-٣٥
40-44	66	0	0	1	3	62	84	0	1	0	7	76	٤٤-٤٠
45-49	54	0	0	0	5	49	56	0	0	1	6	49	٤٩-٤٥
50-54	28	0	0	0	1	27	41	0	0	0	5	36	٥٤-٥٠
55-59	20	0	0	0	6	14	27	0	1	2	4	20	٥٩-٥٥
60-64	7	0	0	0	1	6	11	0	0	0	1	10	٦٤-٦٠
65-69	1	0	0	0	0	1	7	0	0	0	2	5	٦٩-٦٥
70-74	0	0	0	0	0	0	3	0	0	0	1	2	٧٤-٧٠
75+	0	0	0	0	0	0	5	0	0	1	0	4	+٧٥
Not Stated	13	0	0	0	0	13	2	0	0	0	0	2	غير مبيّن
Total	509	0	0	1	22	486	816	0	2	5	46	763	المجموع

إشهادات الطلاق حسب الحالة التعليمية للزوجة والزوج
DIVORCES BY EDUCATIONAL STATUS OF WIFE AND HUSBAND
2013
قطريون Qataris

Table No. (38-1)

جدول رقم (٣٨-١)

Educational Status of Husband	النسبة للزوج Percentage of husband	الحالة التعليمية للزوجة Educational Status of Wife									الحالة التعليمية للزوج
		المجموع Total	غير مبين Not Stated	جامعية فما فوق Univ & Above	دبلوم فوق الثانوي Post Secondary	ثانوية Secondary	إعدادية Preparatory	إبتدائية Primary	تقرأ وتكتب Read and Write	أمية Illiterate	
Illiterate	1.6	13	1	1	0	1	2	2	0	6	أمية
Read and Write	1.5	12	1	1	0	0	4	2	3	1	يقرأ و يكتب
Primary	13.5	110	0	17	3	54	22	11	0	3	إبتدائي
Preparatory	16.7	136	4	23	3	61	33	9	1	2	إعدادي
Secondary	40.2	328	3	59	5	200	38	18	1	4	ثانوي
Post Secondary	2.2	18	1	5	1	9	2	0	0	0	دبلوم فوق الثانوي
Univ & Above	20.5	167	3	75	6	68	7	6	0	2	جامعي فما فوق
Not stated	3.9	32	28	1	0	1	2	0	0	0	غير مبين
Total	100.0	816	41	182	18	394	110	48	5	18	المجموع
Percentage of Wife		100.0	5.0	22.3	2.2	48.3	13.5	5.9	0.6	2.2	النسبة للزوجة

إشهادات الطلاق حسب الحالة التعليمية للزوجة والزوج
DIVORCES BY EDUCATIONAL STATUS OF WIFE AND HUSBAND
2013
غير قطريين Non-Qataris

Table No. (38-2)

جدول رقم (٣٨-٢)

Educational Status of Husband	النسبة للزوج Percentage of husband	الحالة التعليمية للزوجة Educational Status of Wife									الحالة التعليمية للزوج
		المجموع Total	غير مبين Not Stated	جامعية فما فوق Univ & Above	دبلوم فوق الثانوي Post Secondary	ثانوية Secondary	إعدادية Preparatory	إبتدائية Primary	تقرأ وتكتب Read and Write	أمية Illiterate	
Illiterate	0.6	3	0	0	0	0	1	1	0	1	أمية
Read and Write	1.0	5	0	1	0	1	1	1	1	0	يقرأ و يكتب
Primary	4.1	21	0	2	0	7	5	7	0	0	إبتدائي
Preparatory	5.9	30	0	8	1	9	10	2	0	0	إعدادي
Secondary	27.3	139	4	40	4	66	14	9	1	1	ثانوي
Post Secondary	6.9	35	1	9	9	9	7	0	0	0	دبلوم فوق الثانوي
Univ & Above	39.1	199	6	133	13	40	5	1	0	1	جامعي فما فوق
Not stated	15.1	77	62	8	1	6	0	0	0	0	غير مبين
Total	100.0	509	73	201	28	138	43	21	2	3	المجموع
Percentage of Wife		100.0	14.3	39.5	5.5	27.1	8.4	4.1	0.4	0.6	النسبة للزوجة

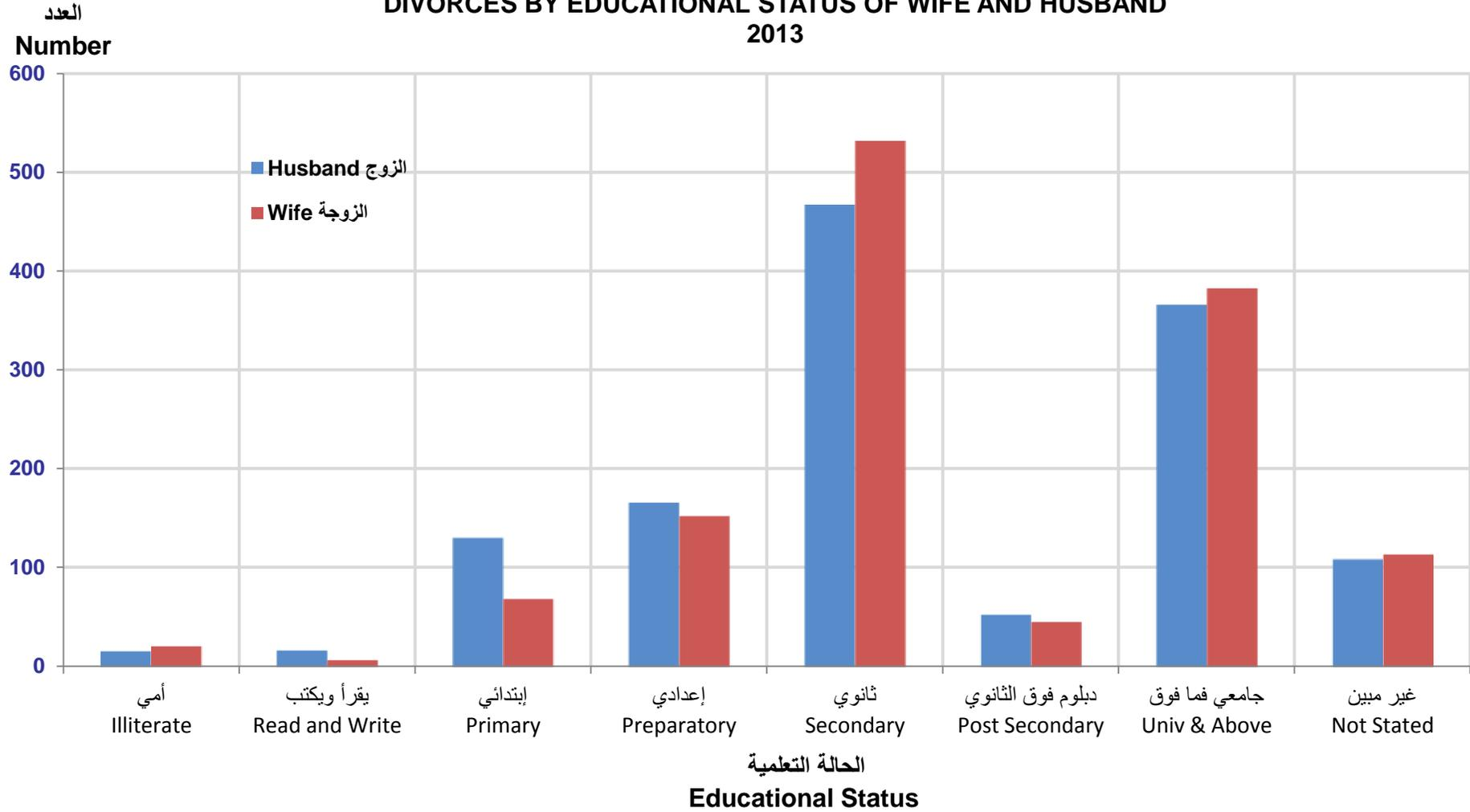
إشهادات الطلاق حسب الحالة التعليمية للزوجة والزوج
DIVORCES BY EDUCATIONAL STATUS OF WIFE AND HUSBAND
2013
 المجموع Total

Table No. (38-3)

جدول رقم (٣٨-٣)

Educational Status of Husband	النسبة للزوج Percentage of husband	الحالة التعليمية للزوجة Educational Status of Wife									الحالة التعليمية للزوج
		المجموع Total	غير مبين Not Stated	جامعية فما فوق Univ & Above	دبلوم فوق الثانوي Post Secondary	ثانوية Secondary	إعدادية Preparatory	إبتدائية Primary	تقرا وتكتب Read and Write	أمية Illiterate	
Illiterate	1.2	16	1	1	0	1	3	3	0	7	أمية
Read and Write	1.3	17	1	2	0	1	5	3	4	1	يقراً و يكتب
Primary	9.9	131	0	19	3	61	27	18	0	3	إبتدائي
Preparatory	12.5	166	4	31	4	70	43	11	1	2	إعدادي
Secondary	35.2	467	7	99	9	266	52	27	2	5	ثانوي
Post Secondary	4.0	53	2	14	10	18	9	0	0	0	دبلوم فوق الثانوي
Univ & Above	27.6	366	9	208	19	108	12	7	0	3	جامعي فما فوق
Not stated	8.2	109	90	9	1	7	2	0	0	0	غير مبين
Total	100.0	1,325	114	383	46	532	153	69	7	21	المجموع
Percentage of Wife		100.0	8.6	28.9	3.5	40.2	11.5	5.2	0.5	1.6	النسبة للزوجة

إشهادات الطلاق حسب الحالة التعليمية للزوجة والزوج
 DIVORCES BY EDUCATIONAL STATUS OF WIFE AND HUSBAND
 2013



شكل رقم (16) Graph No.

إشهادات الطلاق حسب الحالة التعليمية للزوجة وفئة عمرها
DIVORCES BY EDUCATIONAL STATUS OF WIFE HER AGE GROUP
2013
 قطريات Qataris

Table No. (39-1)

جدول رقم (١-٣٩)

Age Group of Wife In Years	النسبة للزوج Percentage of husband	الحالة التعليمية للزوجة Educational Status of Wife									فئة عمر الزوجة بالسنوات
		المجموع Total	غير مبين Not Stated	جامعية فما فوق Univ & Above	دبلوم فوق الثانوي Post Secondary	ثانوية Secondary	إعدادية Preparatory	إبتدائية Primary	تقرأ وتكتب Read and Write	أمية Illiterate	
-20	6.0	44	1	0	0	20	15	8	0	0	٢٠ -
20-24	26.6	194	0	13	3	141	29	8	0	0	٢٤ - ٢٠
25-29	22.8	166	4	40	0	95	22	4	0	1	٢٩ - ٢٥
30-34	15.8	115	1	44	5	47	12	4	1	1	٣٤ - ٣٠
35-39	11.3	82	7	43	2	19	7	3	0	1	٣٩ - ٣٥
40-44	7.6	55	14	19	1	11	5	2	1	2	٤٤ - ٤٠
45-49	5.5	40	7	7	1	8	5	8	0	4	٤٩ - ٤٥
50-54	2.5	18	4	8	0	2	1	1	0	2	٥٤ - ٥٠
55-59	1.1	8	2	1	0	1	0	3	0	1	٥٩ - ٥٥
60 +	0.8	6	0	0	0	1	0	0	1	4	+ ٦٠
Not Stated	0.0	0	0	0	0	0	0	0	0	0	غير مبين
Total	100.0	728	40	175	12	345	96	41	3	16	المجموع
Percentage of Wife		100.0	5.5	24.0	1.6	47.4	13.2	5.6	0.4	2.2	النسبة للزوجة

إشهادات الطلاق حسب الحالة التعليمية للزوجة وفئة عمرها
DIVORCES BY EDUCATIONAL STATUS OF WIFE HER AGE GROUP
2013
 غير قطريات Non-Qataris

Table No. (39-2)

جدول رقم (٢-٣٩)

Age Group of Wife In Years	النسبة للزوج Percentage of husband	Educational Status of Wife الحالة التعليمية للزوجة									فئة عمر الزوجة بالسنوات
		المجموع Total	غير مبين Not Stated	جامعية فما فوق Univ & Above	دبلوم فوق الثانوي Post Secondary	ثانوية Secondary	إعدادية Preparatory	إبتدائية Primary	تقرأ وتكتب Read and Write	أمية Illiterate	
-20	4.7	28	0	0	0	13	11	4	0	0	٢٠-
20-24	14.2	85	4	7	5	52	13	4	0	0	٢٤ - ٢٠
25-29	22.6	135	16	52	4	45	10	3	3	2	٢٩ - ٢٥
30-34	22.6	135	14	61	11	34	8	6	0	1	٣٤ - ٣٠
35-39	15.6	93	18	39	7	17	5	5	0	2	٣٩ - ٣٥
40-44	11.6	69	12	30	6	13	7	1	0	0	٤٤ - ٤٠
45-49	6.2	37	4	18	1	8	3	2	1	0	٤٩ - ٤٥
50-54	1.5	9	3	1	0	3	0	2	0	0	٥٤ - ٥٠
55-59	0.0	0	0	0	0	0	0	0	0	0	٥٩ - ٥٥
60 +	0.2	1	0	0	0	0	0	1	0	0	+ ٦٠
Not Stated	0.8	5	3	0	0	2	0	0	0	0	غير مبين
Total	100.0	597	74	208	34	187	57	28	4	5	المجموع
Percentage of Wife		100.0	12.4	34.8	5.7	31.3	9.5	4.7	0.7	0.8	النسبة للزوجة

إشهادات الطلاق حسب الحالة التعليمية للزوجة وفئة عمرها
DIVORCES BY EDUCATIONAL STATUS OF WIFE HER AGE GROUP
2013
المجموع Total

Table No. (39-3)

جدول رقم (٣-٣٩)

Age Group of Wife In Years	النسبة للزوج Percentage of husband	الحالة التعليمية للزوجة Educational Status of Wife									فئة عمر الزوجة بالسنوات
		المجموع Total	غير مبين Not Stated	جامعية فما فوق Univ & Above	دبلوم فوق الثانوي Post Secondary	ثانوية Secondary	إعدادية Preparatory	إبتدائية Primary	تقرأ وتكتب Read and Write	أمية Illiterate	
-20	5.4	72	1	0	0	33	26	12	0	0	٢٠-
20-24	21.1	279	4	20	8	193	42	12	0	0	٢٠ - ٢٤
25-29	22.7	301	20	92	4	140	32	7	3	3	٢٥ - ٢٩
30-34	18.9	250	15	105	16	81	20	10	1	2	٣٠ - ٣٤
35-39	13.2	175	25	82	9	36	12	8	0	3	٣٥ - ٣٩
40-44	9.4	124	26	49	7	24	12	3	1	2	٤٠ - ٤٤
45-49	5.8	77	11	25	2	16	8	10	1	4	٤٥ - ٤٩
50-54	2.0	27	7	9	0	5	1	3	0	2	٥٠ - ٥٤
55-59	0.6	8	2	1	0	1	0	3	0	1	٥٥ - ٥٩
60 +	0.5	7	0	0	0	1	0	1	1	4	+ ٦٠
Not Stated	0.4	5	3	0	0	2	0	0	0	0	غير مبين
Total	100.0	1325	114	383	46	532	153	69	7	21	المجموع
Percentage of Wife		100.0	8.6	28.9	3.5	40.2	11.5	5.2	0.5	1.6	النسبة للزوجة

إشهادات الطلاق حسب مهنة الزوجة والزوج
DIVORCES BY OCCUPATION OF WIFE AND HUSBAND (QATARIS)
2013
قطريون Qataris

Table No. (40-1)

جدول رقم (٤٠-١)

Occupation of Husband	مهنة الزوجة Occupation of Wife													مهنة الزوج
	المجموع العام G.Total	بدون مهنة (1) No Occup. (1)	المجموع Total	الأفراد الذين لم يصنفوا حسب المهنة Not Known	المهن العادية ELEMENTARY OCCUPATION S	مشغلو الالات والمعدات ومجموعها PLANT AND MACHINE OPERATOR S AND ASSEMBLE RS	العاملون في الحرف وما اليها من المهن CRAFT AND RELATED TRADES WORKERS	العمال المهرة في الزراعة وصيد الاسماك SKILLED AGRICULTURA L AND FISHERY WORKERS	العاملون في الخدمات والباعة في المحلات التجارية والأسواق SERVICE WORKERS AND SHOP AND MARKET SALES WO	الكتبة CLERKS	الفنيون والاختصاصيون المساعدون TECHNICIANS AND ASSOCIATE PROFESSIONA LS	الاختصاصيون PROFESSIONALS	المشروعون وموظفو الادارة العليا والمديرون LEGISLATORS SENIOR OFFICIALS AND MANAGERS	
LEGISLATORS, SENIOR OFFICIALS AND MANAGERS	57	30	27	0	0	0	0	0	0	11	11	3	2	المشروعون وموظفو الادارة العليا والمديرون
PROFESSIONALS	24	11	13	0	0	0	0	0	0	2	7	3	1	الاختصاصيون
TECHNICIANS AND ASSOCIATE PROFESSIONALS	102	47	55	0	0	0	0	0	0	17	27	10	1	الفنيون والاختصاصيون المساعدون
CLERKS	381	235	146	0	0	0	0	0	1	90	29	23	3	الكتبة
SERVICE WORKERS AND SHOP AND MARKET SALES WORKERS	81	38	43	0	0	0	0	0	3	25	10	5	0	العاملون في الخدمات والباعة في المحلات التجارية والأسواق
SKILLED AGRICULTURAL AND FISHERY WORKERS	0	0	0	0	0	0	0	0	0	0	0	0	0	العمال المهرة في الزراعة وصيد الاسماك
CRAFT AND RELATED TRADES WORKERS	1	1	0	0	0	0	0	0	0	0	0	0	0	العاملون في الحرف وما اليها من المهن
PLANT AND MACHINE OPERATORS AND ASSEMBLERS	2	2	0	0	0	0	0	0	0	0	0	0	0	مشغلو الالات والمعدات ومجموعها
ELEMENTARY OCCUPATIONS	59	33	26	0	0	0	0	0	2	16	4	4	0	المهن العادية
Not Known	0	0	0	0	0	0	0	0	0	0	0	0	0	الأفراد الذين لم يصنفوا حسب المهنة
Total	707	397	310	0	0	0	0	0	6	161	88	48	7	المجموع
No Occup. (1)	109	83	26	0	2	0	0	0	2	14	3	5	0	بدون مهنة (1)
Grand Total	816	480	336	0	2	0	0	0	8	175	91	53	7	المجموع العام

(1) INCLUDING THOSE WHO ARE SEEKING WORK AND UNECONOMICALLY ACTIVE

(١) تشمل الأشخاص الذين يبحثون عن عمل وغير النشيطين إقتصاديا

إشهادات الطلاق حسب مهنة الزوجة والزوج
DIVORCES BY OCCUPATION OF WIFE AND HUSBAND (NON-QATARIS)
2013
 غير قطريين Non-Qataris

Table No. (40-2)

جدول رقم (٤٠-٢)

Occupation of Husband	مهنة الزوجة Occupation of Wife													مهنة الزوج
	المجموع العام G.Total	بدون مهنة (1) No Occup. (1)	المجموع Total	الأفراد الذين لم يصنفوا حسب المهنة Not Known	المهن العادية ELEMENTARY OCCUPATIONS	مشغلو الآلات والمعدات ومجموعها PLANT AND MACHINE OPERATORS AND ASSEMBLERS	العاملون في الحرف وما إليها من المهن CRAFT AND RELATED TRADES WORKERS	العمال المهرة في الزراعة وصيد الأسماك SKILLED AGRICULTURAL AND FISHERY WORKERS	العاملون في الخدمات والباعة في المحلات التجارية والأسواق SERVICE WORKERS AND SHOP AND MARKET SALES WORKERS	الكتبة CLERKS	الفنيون والاختصاصيون المساعدون TECHNICIANS AND ASSOCIATE PROFESSIONALS	المشروعون وموظفو الإدارة العليا والمديرون LEGISLATORS SENIOR OFFICIALS AND MANAGERS	الاختصاصيون PROFESSIONALS	
LEGISLATORS, SENIOR OFFICIALS AND MANAGERS	37	15	22	0	1	0	0	0	4	3	4	7	3	المشروعون وموظفو الإدارة العليا والمديرون
PROFESSIONALS	108	46	62	0	1	0	0	0	3	8	16	29	5	الاختصاصيون
TECHNICIANS AND ASSOCIATE PROFESSIONALS	96	53	43	0	0	0	0	0	5	4	17	16	1	الفنيون والاختصاصيون المساعدون
CLERKS	126	80	46	0	2	0	2	0	4	15	13	9	1	الكتبة
SERVICE WORKERS AND SHOP AND MARKET SALES WORKERS	45	22	23	0	1	0	0	0	2	9	6	5	0	العاملون في الخدمات والباعة في المحلات التجارية والأسواق
SKILLED AGRICULTURAL AND FISHERY WORKERS	0	0	0	0	0	0	0	0	0	0	0	0	0	العمال المهرة في الزراعة وصيد الأسماك
CRAFT AND RELATED TRADES WORKERS	4	1	3	0	0	0	0	0	2	0	1	0	0	العاملون في الحرف وما إليها من المهن
PLANT AND MACHINE OPERATORS AND ASSEMBLERS	9	3	6	0	0	0	0	0	3	1	0	2	0	مشغلو الآلات والمعدات ومجموعها
ELEMENTARY OCCUPATIONS	9	5	4	0	0	0	0	0	1	1	0	1	1	المهن العادية
Not Known	0	0	0	0	0	0	0	0	0	0	0	0	0	الأفراد الذين لم يصنفوا حسب المهنة
Total	434	225	209	0	5	0	2	0	24	41	57	69	11	المجموع
No Occup. (1)	75	42	33	0	1	0	0	0	5	13	6	8	0	بدون مهنة (1)
Grand Total	509	267	242	0	6	0	2	0	29	54	63	77	11	المجموع العام

(1) INCLUDING THOSE WHO ARE SEEKING WORK AND UNECONOMICALLY ACTIVE

(١) تشمل الأشخاص الذين يبحثون عن عمل وغير النشيطين إقتصادياً

إشهادات الطلاق حسب مهنة الزوجة والزوج
DIVORCES BY OCCUPATION OF WIFE AND HUSBAND (TOTAL)
2013
المجموع Total

Table No. (40-3)

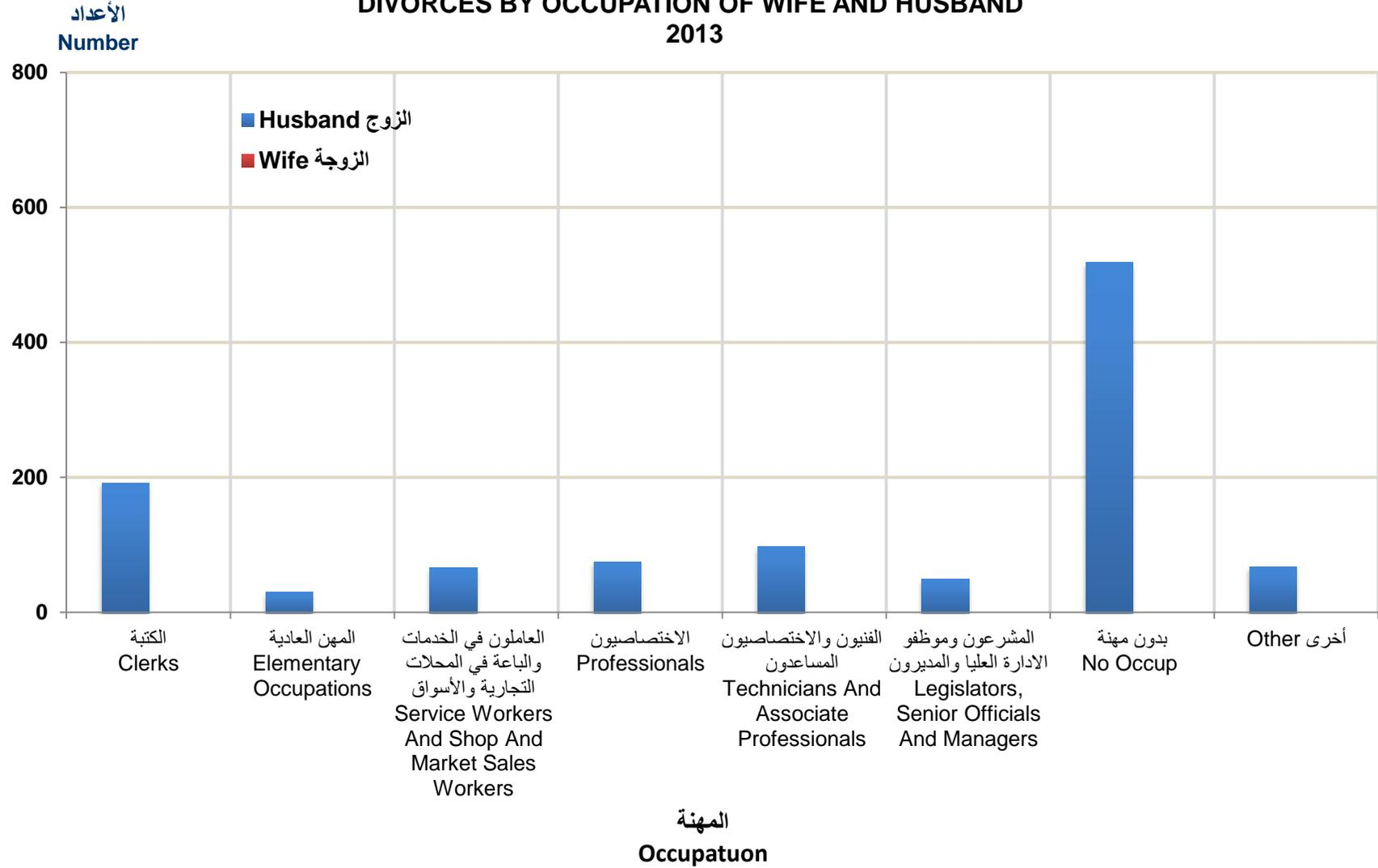
جدول رقم (٤٠-٣)

Occupation of Husband	مهنة الزوجة Occupation of Wife													مهنة الزوج
	المجموع العام G.Total	بدون مهنة (1) No Occup. (1)	المجموع Total	الأفراد الذين لم يصنفوا حسب المهنة Not Known	المهن العادية ELEMENTARY OCCUPATIONS	مشغلو الآلات والمعدات ومجموعها PLANT AND MACHINE OPERATORS AND ASSEMBLERS	العاملون في الحرف وما اليها من المهن CRAFT AND RELATED TRADES WORKERS	العمال المهرة في الزراعة وصيدالاسماك SKILLED AGRICULTURAL AND FISHERY WORKERS	العاملون في الخدمات والباعة في المحلات التجارية والأسواق SERVICE WORKERS AND SHOP AND MARKET SALES WO	الكتبة CLERKS	الفنيون والمساعدون TECHNICIANS AND ASSOCIATE PROFESSIONALS	المهنيين PROFESSIONALS	المشروعون وموظفو الإدارة العليا والمديرون LEGISLATORS SENIOR OFFICIALS AND MANAGERS	
LEGISLATORS, SENIOR OFFICIALS AND MANAGERS	94	45	49	0	1	0	0	0	4	14	15	10	5	المشروعون وموظفو الإدارة العليا والمديرون
PROFESSIONALS	132	57	75	0	1	0	0	0	3	10	23	32	6	المهنيين
TECHNICIANS AND ASSOCIATE PROFESSIONALS	198	100	98	0	0	0	0	0	5	21	44	26	2	الفنيون والمساعدون
CLERKS	507	315	192	0	2	0	2	0	5	105	42	32	4	الكتبة
SERVICE WORKERS AND SHOP AND MARKET SALES WORKERS	126	60	66	0	1	0	0	0	5	34	16	10	0	العاملون في الخدمات والباعة في المحلات التجارية والأسواق
SKILLED AGRICULTURAL AND FISHERY WORKERS	0	0	0	0	0	0	0	0	0	0	0	0	0	العمال المهرة في الزراعة وصيدالاسماك
CRAFT AND RELATED TRADES WORKERS	5	2	3	0	0	0	0	0	2	0	1	0	0	العاملون في الحرف وما اليها من المهن
PLANT AND MACHINE OPERATORS AND ASSEMBLERS	11	5	6	0	0	0	0	0	3	1	0	2	0	مشغلو الآلات والمعدات ومجموعها
ELEMENTARY OCCUPATIONS	68	38	30	0	0	0	0	0	3	17	4	5	1	المهن العادية
Not Known	0	0	0	0	0	0	0	0	0	0	0	0	0	الأفراد الذين لم يصنفوا حسب المهنة
Total	1141	622	519	0	5	0	2	0	30	202	145	117	18	المجموع
No Occup. (1)	184	125	59	0	3	0	0	0	7	27	9	13	0	بدون مهنة (1)
Grand Total	1325	747	578	0	8	0	2	0	37	229	154	130	18	المجموع العام

(1) INCLUDING THOSE WHO ARE SEEKING WORK AND UNECONOMICALLY ACTIVE

(١) تشمل الأشخاص الذين يبحثون عن عمل وغير النشيطين اقتصاديا

إشهادات الطلاق حسب مهنة الزوجة والزوج
DIVORCES BY OCCUPATION OF WIFE AND HUSBAND
2013



شكل رقم (17) Graph No. (17)

إشهادات الطلاق للقطريين حسب صلة القرابة وفئة عمر الزوج والزوجة
DIVORCES OF QATARI ACCORDING TO RELATION AND AGE GROUP OF WIFE AND HUSBAND
2013
 Relation of first class القرابة من الدرجة الأولى

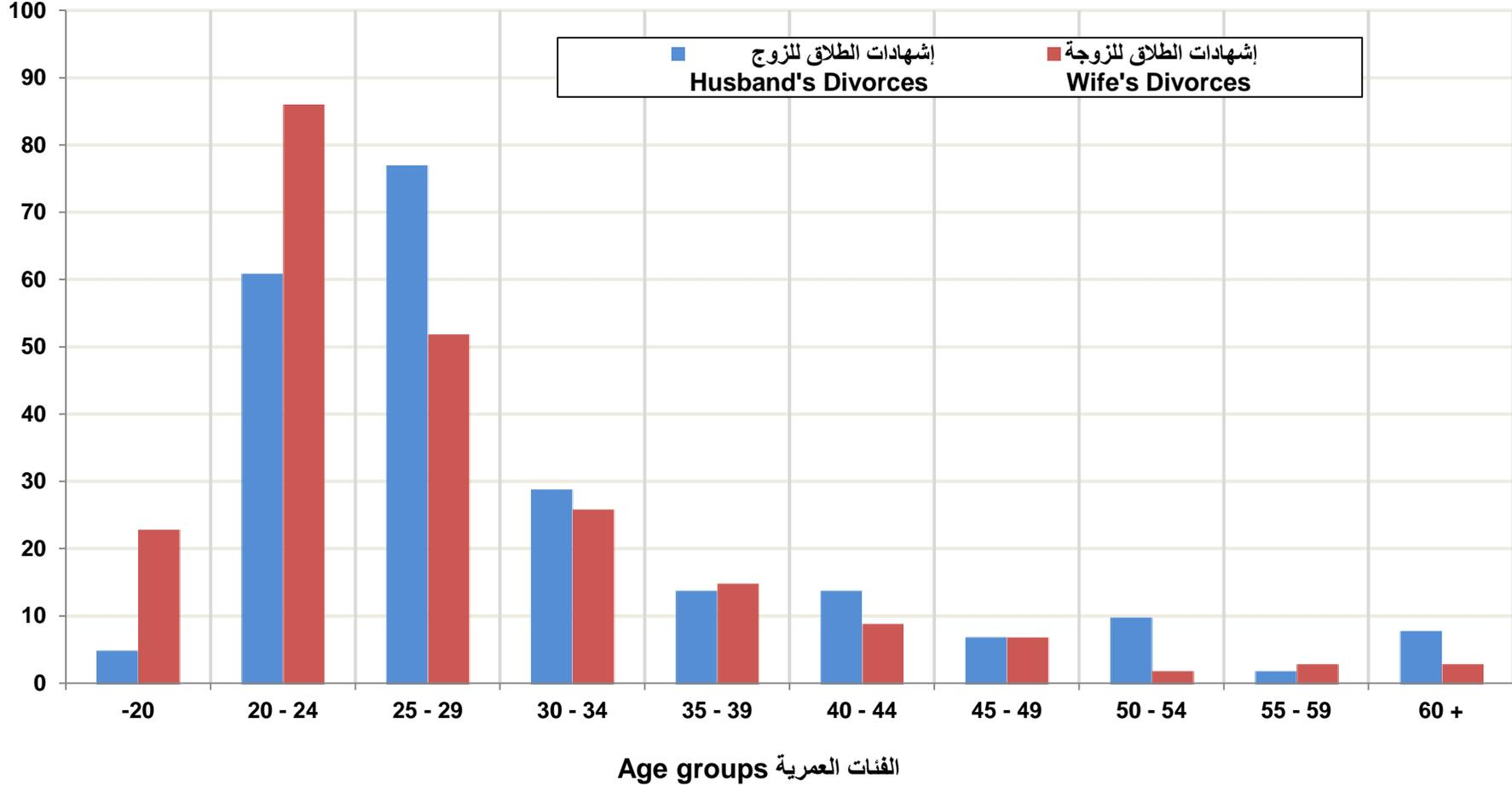
Table No. (41-1)

جدول رقم (٤١-١)

Age Group of Husband (in Years)	Age Group of Wife in years فئة عمر الزوجة بالسنوات												فئات عمر الزوج (بالسنوات)
	المجموع Total	غير مبين Not Stated	60 +	55-59	50-54	45-49	40-44	35-39	30-34	25-29	20-24	-20	
-20	5	0	0	0	0	0	0	0	0	1	0	4	٢٠-
20-24	61	1	0	0	0	0	0	0	0	9	40	11	٢٤-٢٠
25-29	77	0	0	0	0	0	0	1	5	25	38	8	٢٩-٢٥
30-34	29	0	0	0	0	0	1	1	10	10	7	0	٣٤-٣٠
35-39	14	0	0	0	0	0	0	4	5	4	1	0	٣٩-٣٥
40-44	14	0	1	0	0	1	5	2	4	1	0	0	٤٤-٤٠
45-49	7	0	0	0	0	2	1	3	0	1	0	0	٤٩-٤٥
50-54	10	0	2	0	1	2	1	3	1	0	0	0	٥٤-٥٠
55-59	2	0	0	0	0	1	0	0	0	1	0	0	٥٩-٥٥
60-64	2	0	0	0	1	1	0	0	0	0	0	0	٦٤-٦٠
65-69	3	0	0	1	0	0	0	1	1	0	0	0	٦٩-٦٥
70-74	1	0	0	1	0	0	0	0	0	0	0	0	٧٤-٧٠
75+	1	0	0	1	0	0	0	0	0	0	0	0	+٧٥
Not Stated	1	0	0	0	0	0	1	0	0	0	0	0	غير مبين
Total	227	1	3	3	2	7	9	15	26	52	86	23	المجموع

إشهادات الطلاق للقطريين حسب صلة القرابة وفئة عمر الزوج والزوجة
DIVORCES OF QATARI ACCORDING TO RELATION AND AGE GROUP OF WIFE AND HUSBAND
Relation of first class القرابة من الدرجة الأولى
2013

العدد
No.



شكل رقم (18) Graph No.

إشهادات الطلاق للقطريين حسب صلة القرابة وفئة عمر الزوج والزوجة
 DIVORCES OF QATARI ACCORDING TO RELATION AND AGE GROUP OF WIFE AND HUSBAND
 2013
 القرابة من الدرجة الثانية Relation of second class

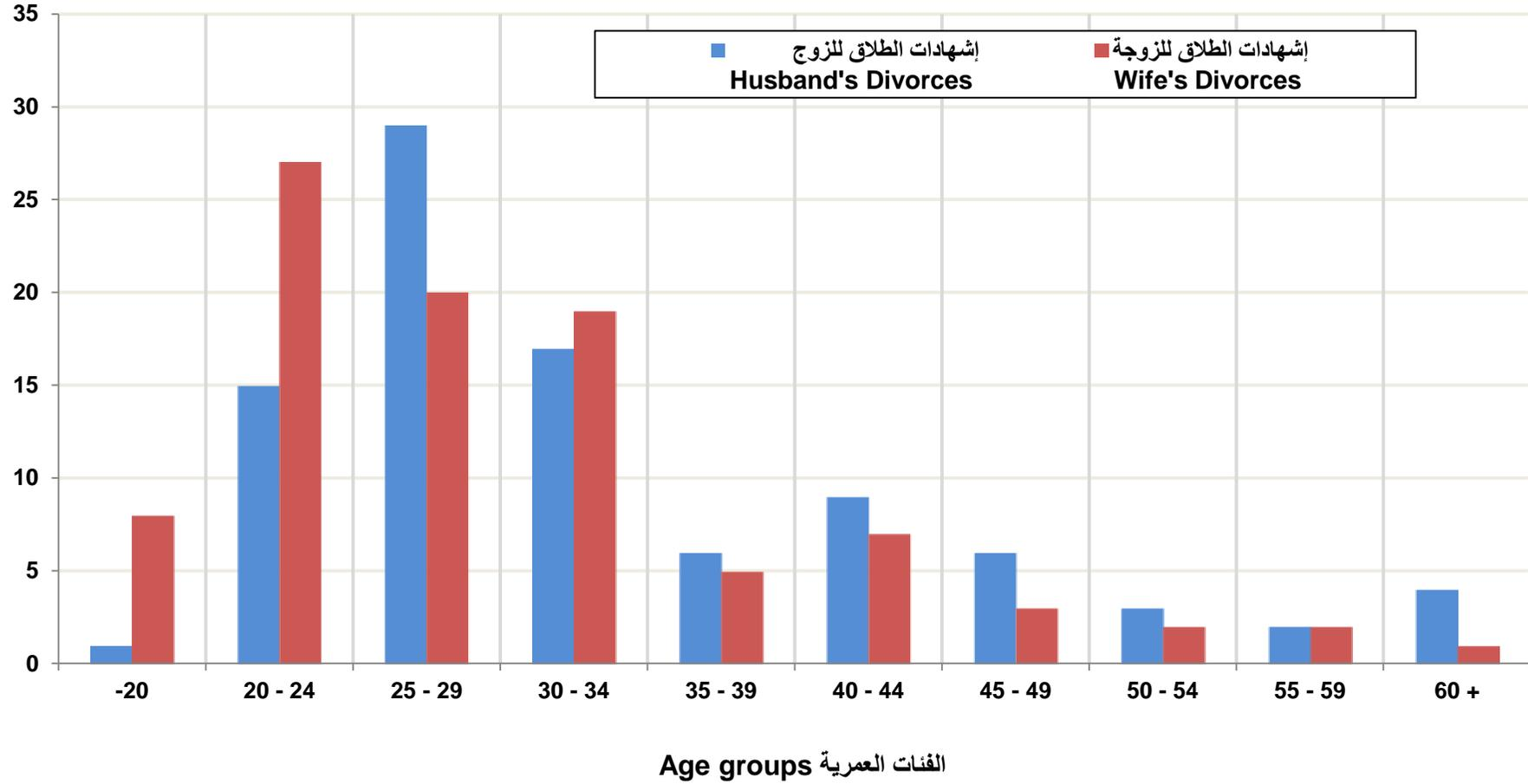
Table No. (41-2)

جدول رقم (٤١-٢)

Age Group of Husband (in Years)	Age Group of Wife in years فئة عمر الزوجة بالسنوات												فئات عمر الزوج (بالسنوات)
	المجموع Total	غير مبين Not Stated	60 +	55 - 59	50 - 54	45 - 49	40 - 44	35 - 39	30 - 34	25 - 29	20 - 24	-20	
-20	1	0	0	0	0	0	0	0	0	0	0	1	٢٠-
20-24	15	0	0	0	0	0	0	0	0	2	11	2	٢٤-٢٠
25-29	29	0	0	0	0	0	0	1	3	10	11	4	٢٩-٢٥
30-34	17	0	0	0	0	0	0	0	6	5	5	1	٣٤-٣٠
35-39	6	0	0	0	0	1	1	0	3	1	0	0	٣٩-٣٥
40-44	9	0	0	0	0	0	1	2	5	1	0	0	٤٤-٤٠
45-49	6	0	0	0	0	0	2	2	2	0	0	0	٤٩-٤٥
50-54	3	0	0	0	0	2	0	0	0	1	0	0	٥٤-٥٠
55-59	2	0	0	1	0	0	1	0	0	0	0	0	٥٩-٥٥
60-64	3	0	0	0	1	0	2	0	0	0	0	0	٦٤-٦٠
65-69	1	0	0	1	0	0	0	0	0	0	0	0	٦٩-٦٥
70-74	2	0	1	0	1	0	0	0	0	0	0	0	٧٤-٧٠
75+	0	0	0	0	0	0	0	0	0	0	0	0	+٧٥
Not Stated	0	0	0	0	0	0	0	0	0	0	0	0	غير مبين
Total	94	0	1	2	2	3	7	5	19	20	27	8	المجموع

إشهادات الطلاق للقطريين حسب صلة القرابة وفئة عمر الزوج والزوجة
DIVORCES OF QATARI ACCORDING TO RELATION AND AGE GROUP OF WIFE AND HUSBAND
Relation of second class القرابة من الدرجة الثانية
2013

العدد
No.



شكل رقم (19) Graph No.

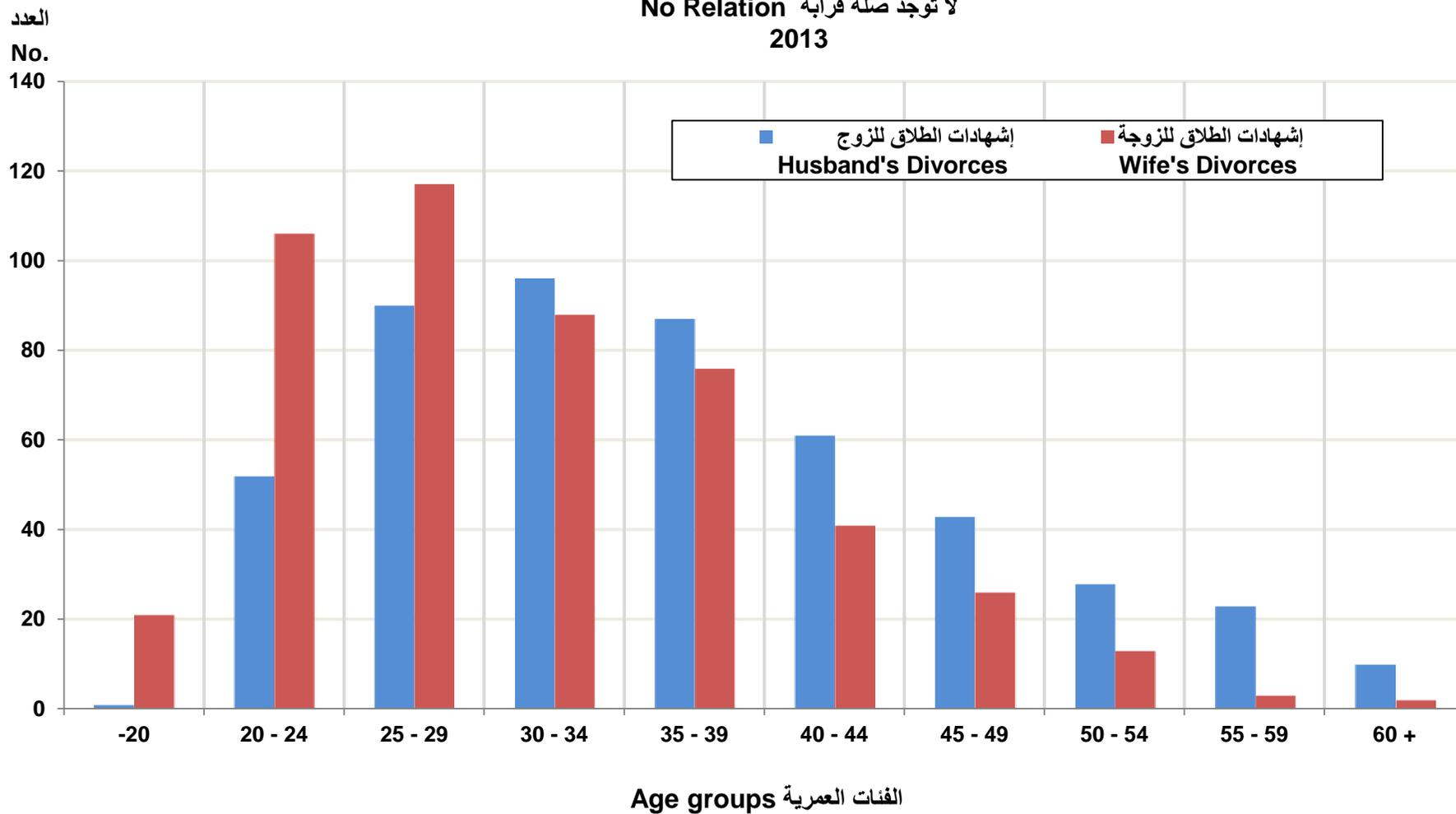
إشهادات الطلاق للقطريين حسب صلة القرابة وفئة عمر الزوج والزوجة
 DIVORCES OF QATARI ACCORDING TO RELATION AND AGE GROUP OF WIFE AND HUSBAND
 2013
 لا توجد صلة قرابة No Relation

Table No. (41-3)

جدول رقم (٤١-٣)

Age Group of Husband (in Years)	Age Group of Wife in years فئة عمر الزوجة بالسنوات												فئات عمر الزوج (بالسنوات)
	المجموع Total	غير مبين Not Stated	60 +	55 - 59	50 - 54	45 - 49	40 - 44	35 - 39	30 - 34	25 - 29	20 - 24	-20	
-20	1	0	0	0	0	0	0	0	0	0	0	1	٢٠-
20-24	52	1	0	0	0	0	0	1	1	5	36	8	٢٤-٢٠
25-29	90	0	0	0	0	0	0	0	3	42	40	5	٢٩-٢٥
30-34	96	0	0	0	0	0	0	9	25	39	21	2	٣٤-٣٠
35-39	87	0	0	0	2	5	8	18	28	19	3	4	٣٩-٣٥
40-44	61	0	0	0	0	2	12	25	15	4	3	0	٤٤-٤٠
45-49	43	1	0	1	3	6	8	9	10	4	1	0	٤٩-٤٥
50-54	28	0	0	1	4	5	6	5	3	2	2	0	٥٤-٥٠
55-59	23	0	0	0	4	6	6	4	1	1	0	1	٥٩-٥٥
60-64	6	0	1	0	0	2	0	2	1	0	0	0	٦٤-٦٠
65-69	3	0	1	0	0	0	1	0	1	0	0	0	٦٩-٦٥
70-74	0	0	0	0	0	0	0	0	0	0	0	0	٧٤-٧٠
75+	4	0	0	0	0	0	0	3	0	1	0	0	+٧٥
Not Stated	1	0	0	1	0	0	0	0	0	0	0	0	غير مبين
Total	495	2	2	3	13	26	41	76	88	117	106	21	المجموع

إشهادات الطلاق للقطريين حسب صلة القرابة وفئة عمر الزوج والزوجة
 DIVORCES OF QATARI ACCORDING TO RELATION AND AGE GROUP OF WIFE AND HUSBAND
 لا توجد صلة قرابة No Relation
 2013



شكل رقم (20) Graph No.

عدد الأبناء للمطلقة حسب فئة عمر الزوج والزوجة
NUMBER OF CHILDREN OF DIVORCEE BY AGE GROUP OF HUSBAND AND WIFE
2013
قطريون Qataris

Table No. (42-1)

جدول رقم (٤٢-١)

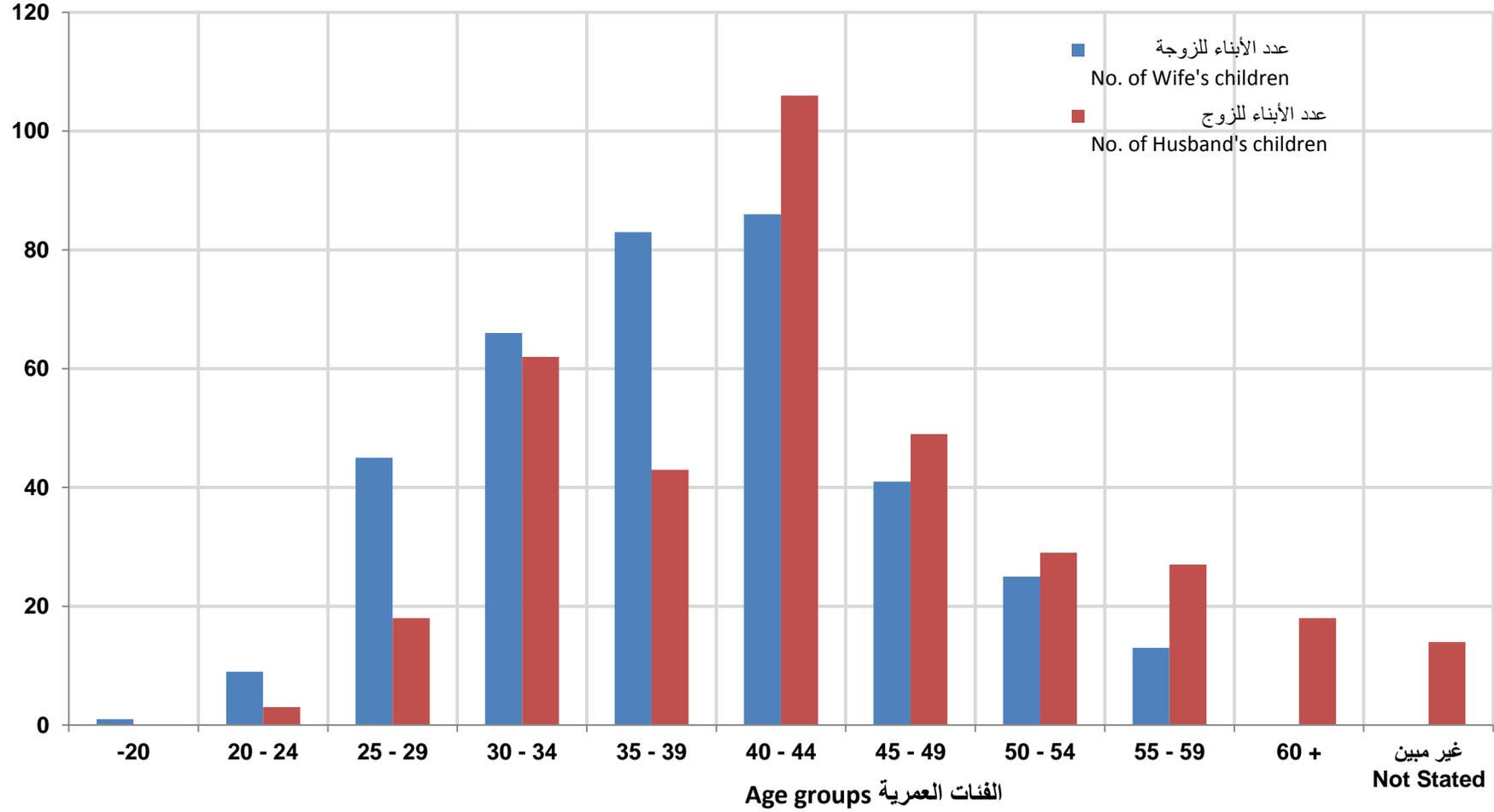
Age Group of Husband (in Years)	النسبة Percentage	فئة عمر الزوجة بالسنوات Age Group of Wife in years												فئات عمر الزوج (بالسنوات)	
		المجموع Total	غير مبيّن Not Stated	60 +	55 - 59	50 - 54	45 - 49	40 - 44	35 - 39	30 - 34	25 - 29	20 - 24	-20		
-20	0.0	0	0	0	0	0	0	0	0	0	0	0	0	0	٢٠-
20 - 24	0.8	3	0	0	0	0	0	0	0	0	1	1	1	0	٢٤ - ٢٠
25 - 29	4.9	18	0	0	0	0	0	0	0	0	5	10	2	1	٢٩ - ٢٥
30 - 34	16.8	62	0	0	0	0	0	0	0	6	25	25	6	0	٣٤ - ٣٠
35 - 39	11.7	43	0	0	0	8	3	13	6	11	2	0	0	0	٣٩ - ٣٥
40 - 44	28.7	106	0	0	0	0	1	40	53	9	3	0	0	0	٤٤ - ٤٠
45 - 49	13.3	49	0	0	0	9	2	20	12	6	0	0	0	0	٤٩ - ٤٥
50 - 54	7.9	29	0	0	0	5	18	2	0	0	4	0	0	0	٥٤ - ٥٠
55 - 59	7.3	27	0	0	4	3	14	6	0	0	0	0	0	0	٥٩ - ٥٥
60 - 64	2.2	8	0	0	0	0	3	0	5	0	0	0	0	0	٦٤ - ٦٠
65 - 69	2.4	9	0	0	0	0	0	0	0	9	0	0	0	0	٦٩ - ٦٥
70 - 74	0.0	0	0	0	0	0	0	0	0	0	0	0	0	0	٧٤ - ٧٠
75 +	0.3	1	0	0	0	0	0	0	0	1	0	0	0	0	+ ٧٥
Not Stated	3.8	14	0	0	9	0	0	5	0	0	0	0	0	0	غير مبيّن
Total	100	369	0	0	13	25	41	86	83	66	45	9	1		المجموع
Percentage		100.0	0.0	0.0	3.5	6.8	11.1	23.3	22.5	17.9	12.2	2.4	0.3		النسبة

Numbe of children of (5) Divorce cases Not stated

(٥) حالة طلاق غير مبيّن عدد أبنائهم من الزوج الحالي فقط

عدد الأبناء للمطلقة حسب فئة عمر الزوج والزوجة
NUMBER OF CHILDREN OF DIVORCEE BY AGE GROUP OF HUSBAND AND WIFE
 قطريون Qataris
 2013

العدد Number



شكل رقم (21) Graph No. (21)

عدد الأبناء للمطلقة حسب فئة عمر الزوج والزوجة
NUMBER OF CHILDREN OF DIVORCEE BY AGE GROUP OF HUSBAND AND WIFE
2013
 غير قطريين Non-Qataris

Table No. (42-2)

جدول رقم (٢-٤٢)

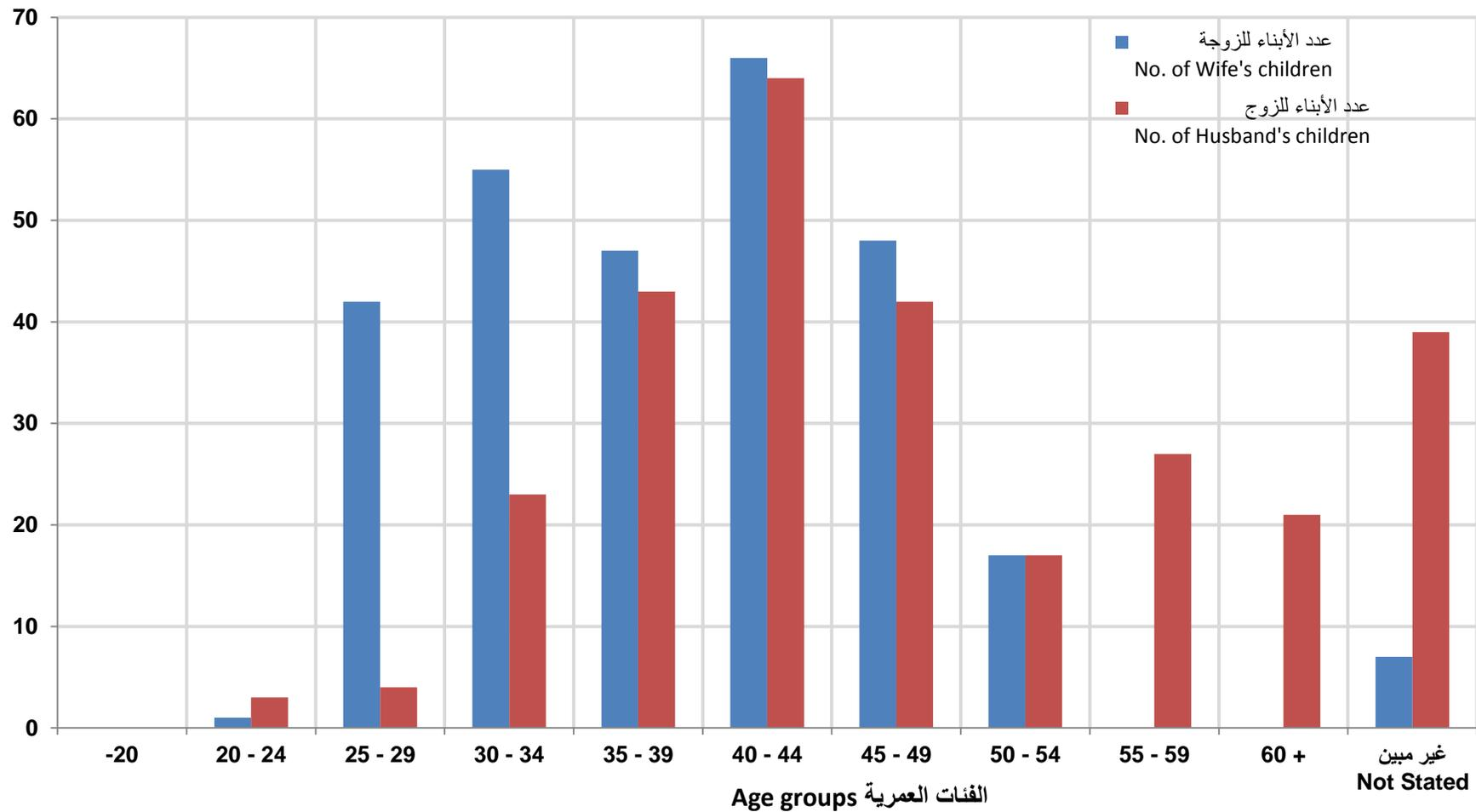
Age Group of Husband (in Years)	النسبة Percentage	Age Group of Wife in years فئة عمر الزوجة بالسنوات												فئات عمر الزوج (بالسنوات)	
		المجموع Total	غير مبيّن Not Stated	60 +	55 - 59	50 - 54	45 - 49	40 - 44	35 - 39	30 - 34	25 - 29	20 - 24	-20		
-20	0.0	0	0	0	0	0	0	0	0	0	0	0	0	0	٢٠-
20 - 24	1.1	3	0	0	0	0	0	0	3	0	0	0	0	٢٤ - ٢٠	
25 - 29	1.4	4	0	0	0	0	0	0	0	1	3	0	0	٢٩ - ٢٥	
30 - 34	8.1	23	0	0	0	0	0	2	2	8	10	1	0	٣٤ - ٣٠	
35 - 39	15.2	43	0	0	0	0	2	3	21	8	9	0	0	٣٩ - ٣٥	
40 - 44	22.6	64	4	0	0	0	10	21	13	16	0	0	0	٤٤ - ٤٠	
45 - 49	14.8	42	0	0	0	0	10	17	3	3	9	0	0	٤٩ - ٤٥	
50 - 54	6.0	17	3	0	0	0	0	3	0	4	7	0	0	٥٤ - ٥٠	
55 - 59	9.5	27	0	0	0	8	5	3	1	10	0	0	0	٥٩ - ٥٥	
60 - 64	7.4	21	0	0	0	6	6	9	0	0	0	0	0	٦٤ - ٦٠	
65 - 69	0.0	0	0	0	0	0	0	0	0	0	0	0	0	٦٩ - ٦٥	
70 - 74	0.0	0	0	0	0	0	0	0	0	0	0	0	0	٧٤ - ٧٠	
75 +	0.0	0	0	0	0	0	0	0	0	0	0	0	0	+ ٧٥	
Not Stated	13.8	39	0	0	0	3	15	8	4	5	4	0	0	غير مبيّن	
Total	100	283	7	0	0	17	48	66	47	55	42	1	0	المجموع	
Percentage		100.0	2.5	0.0	0.0	6.0	17.0	23.3	16.6	19.4	14.8	0.4	0.0	النسبة	

Numbe of children of (8) Divorce cases Not stated

(٨) حالة طلاق غير مبيّن عدد أبنائهم من الزوج الحالي فقط

عدد الأبناء للمطلقة حسب فئة عمر الزوج والزوجة
NUMBER OF CHILDREN OF DIVORCEE BY AGE GROUP OF HUSBAND AND WIFE
 غير قطريين Non-Qataris
 2013

العدد Number



شكل رقم (22) Graph No. (22)

عدد الأبناء للمطلقة حسب فئة عمر الزوج والزوجة
NUMBER OF CHILDREN OF DIVORCEE BY AGE GROUP OF HUSBAND AND WIFE
2013
 المجموع Total

Table No. (42-3)

جدول رقم (٢٤-٣)

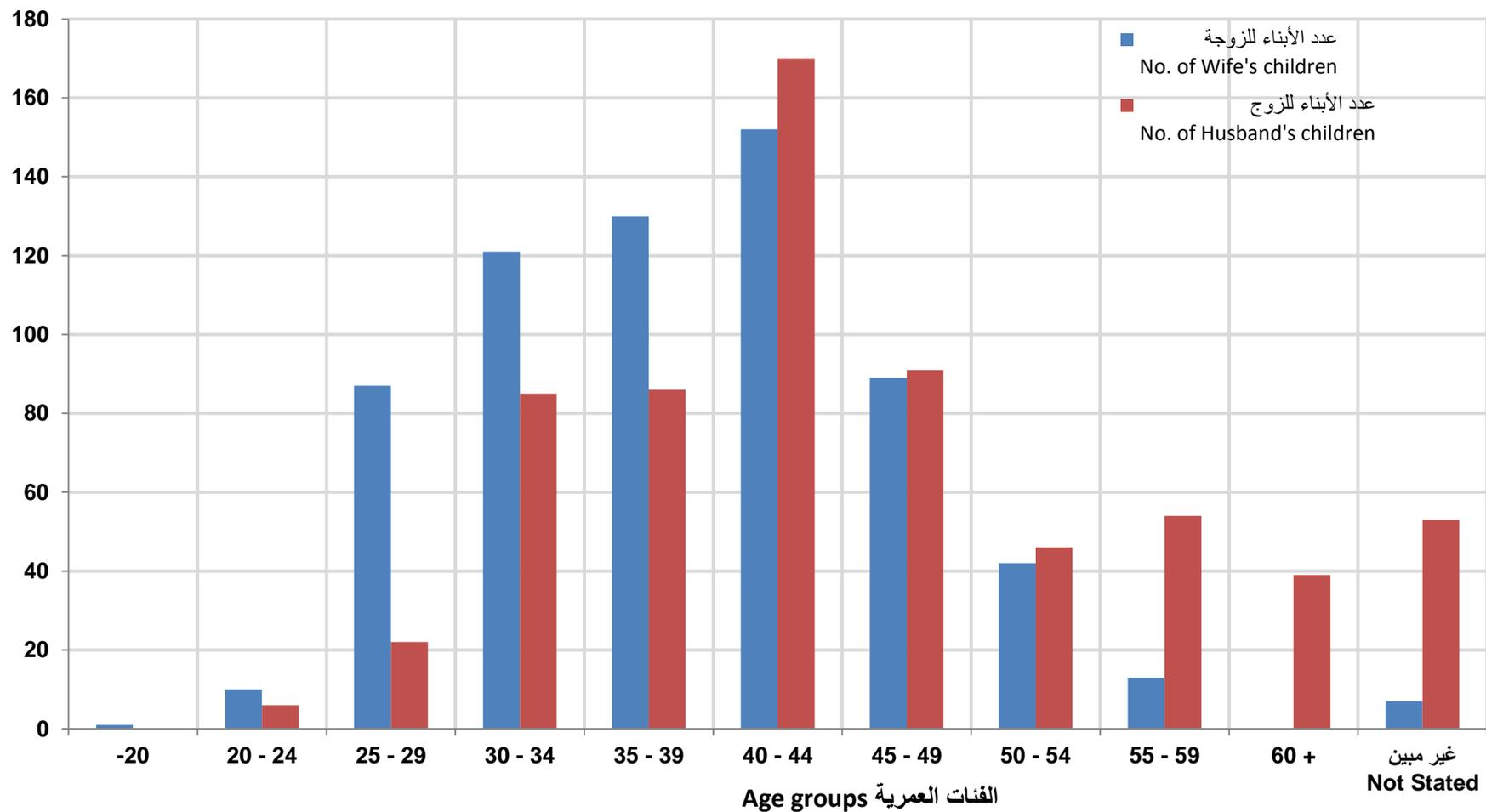
Age Group of Husband (in Years)	النسبة Percentage	Age Group of Wife in years فئة عمر الزوجة بالسنوات												فئات عمر الزوج (بالسنوات)	
		المجموع Total	غير مبيّن Not Stated	60 +	55 - 59	50 - 54	45 - 49	40 - 44	35 - 39	30 - 34	25 - 29	20 - 24	-20		
-20	0.0	0	0	0	0	0	0	0	0	0	0	0	0	0	-٢٠
20 - 24	0.9	6	0	0	0	0	0	0	3	1	1	1	0	٢٤ - ٢٠	
25 - 29	3.4	22	0	0	0	0	0	0	0	6	13	2	1	٢٩ - ٢٥	
30 - 34	13.0	85	0	0	0	0	0	2	8	33	35	7	0	٣٤ - ٣٠	
35 - 39	13.2	86	0	0	0	8	5	16	27	19	11	0	0	٣٩ - ٣٥	
40 - 44	26.1	170	4	0	0	0	11	61	66	25	3	0	0	٤٤ - ٤٠	
45 - 49	14.0	91	0	0	0	9	12	37	15	9	9	0	0	٤٩ - ٤٥	
50 - 54	7.1	46	3	0	0	5	18	5	0	4	11	0	0	٥٤ - ٥٠	
55 - 59	8.3	54	0	0	4	11	19	9	1	10	0	0	0	٥٩ - ٥٥	
60 - 64	4.4	29	0	0	0	6	9	9	5	0	0	0	0	٦٤ - ٦٠	
65 - 69	1.4	9	0	0	0	0	0	0	0	9	0	0	0	٦٩ - ٦٥	
70 - 74	0.0	0	0	0	0	0	0	0	0	0	0	0	0	٧٤ - ٧٠	
75 +	0.2	1	0	0	0	0	0	0	1	0	0	0	0	+ ٧٥	
Not Stated	8.1	53	0	0	9	3	15	13	4	5	4	0	0	غير مبيّن	
Total	100	652	7	0	13	42	89	152	130	121	87	10	1	المجموع	
Percentage		100.0	1.1	0.0	2.0	6.4	13.7	23.3	19.9	18.6	13.3	1.5	0.2	النسبة	

Numbe of children of (13) Divorce cases Not stated

(١٣) حالة طلاق غير مبيّن عدد أبنائهم من الزوج الحالي فقط

عدد الأبناء للمطلقة حسب فئة عمر الزوج والزوجة
 NUMBER OF CHILDREN OF DIVORCEE BY AGE GROUP OF HUSBAND AND WIFE
 Total المجموع
 2013

العدد Number



شكل رقم (23) Graph No. (23)

إشهادات الطلاق حسب عدد الأبناء وفئة عمر الزوجة
DIVORCES BY NUMBER OF CHILDREN AND AGE GROUP OF WIFE
2013
 قطريات Qataris

Table No. (43-1)

جدول رقم (٤٣-١)

Age Group of Wife (In Years)	النسبة Percentage	عدد الأبناء No. of children									فئة عمر الزوجة بالسنوات
		المجموع Total	غير مبين Not Stated	6 +	5	4	3	2	1	0	
-20	6.0	44	0	0	0	0	0	0	1	43	٢٠ -
20 - 24	26.6	194	2	0	0	0	0	1	2	189	٢٠ - ٢٤
25 - 29	22.8	166	1	0	1	0	4	8	12	140	٢٥ - ٢٩
30 - 34	15.8	115	0	1	1	5	3	4	11	90	٣٠ - ٣٤
35 - 39	11.3	82	2	0	7	3	5	3	2	60	٣٥ - ٣٩
40 - 44	7.6	55	0	6	3	4	3	1	1	37	٤٠ - ٤٤
45 - 49	5.5	40	0	4	1	4	2	1	4	24	٤٥ - ٤٩
50 - 54	2.5	18	0	0	2	1	3	0	0	12	٥٠ - ٥٤
55 - 59	1.1	8	0	1	0	1	0	0	0	6	٥٥ - ٥٩
60 +	0.8	6	0	0	0	0	0	0	0	6	+ ٦٠
Not Stated	0.0	0	0	0	0	0	0	0	0	0	غير مبين
Total	100.0	728	5	12	15	18	20	18	33	607	المجموع
Percentage		100.0	0.7	1.6	2.1	2.5	2.7	2.5	4.5	83.4	النسبة

Number of children of the current husband

عدد الأبناء للزوج الحالي فقط

إشهادات الطلاق حسب عدد الأبناء وفئة عمر الزوجة
DIVORCES BY NUMBER OF CHILDREN AND AGE GROUP OF WIFE
2013
 غير قطريات Non-Qataris

Table No. (43-2)

جدول رقم (٢-٤٣)

Age Group of Wife (In Years)	النسبة Percentage	عدد الأبناء No. of children									فئة عمر الزوجة بالسنوات	
		المجموع Total	غير مبيّن Not Stated	6 +	5	4	3	2	1	0		
-20	4.7	28	0	0	0	0	0	0	0	0	28	٢٠ -
20 - 24	14.2	85	0	0	1	0	0	0	0	1	83	٢٤ - ٢٠
25 - 29	22.6	135	2	2	0	1	1	7	8	8	114	٢٩ - ٢٥
30 - 34	22.6	135	2	1	0	2	7	6	8	8	109	٣٤ - ٣٠
35 - 39	15.6	93	2	2	0	3	8	3	5	5	70	٣٩ - ٣٥
40 - 44	11.6	69	1	4	0	5	4	2	5	5	48	٤٤ - ٤٠
45 - 49	6.2	37	1	1	2	2	0	2	1	1	28	٤٩ - ٤٥
50 - 54	1.5	9	0	1	1	2	0	0	0	0	5	٥٤ - ٥٠
55 - 59	0.0	0	0	0	0	0	0	0	0	0	0	٥٩ - ٥٥
60 +	0.2	1	0	0	0	0	0	0	0	0	1	+ ٦٠
Not Stated	0.8	5	0	0	0	1	1	0	0	0	3	غير مبيّن
Total	100.0	597	8	11	4	16	21	20	28	28	489	المجموع
Percentage		100.0	1.3	1.8	0.7	2.7	3.5	3.4	4.7	4.7	81.9	النسبة

Number of children of the current husband

عدد الأبناء للزوج الحالي فقط

إشهادات الطلاق حسب عدد الأبناء وفئة عمر الزوجة
DIVORCES BY NUMBER OF CHILDREN AND AGE GROUP OF WIFE
2013
 المجموع Total

Table No. (43-3)

جدول رقم (٤٣-٣)

Age Group of Wife (In Years)	النسبة Percentage	عدد الأبناء No. of children									فئة عمر الزوجة بالسنوات
		المجموع Total	غير مبيّن Not Stated	6 +	5	4	3	2	1	0	
-20	5.4	72	0	0	0	0	0	0	1	71	٢٠-
20 - 24	21.1	279	2	0	1	0	0	1	3	272	٢٤ - ٢٠
25 - 29	22.7	301	3	2	1	1	5	15	20	254	٢٩ - ٢٥
30 - 34	18.9	250	2	2	1	7	10	10	19	199	٣٤ - ٣٠
35 - 39	13.2	175	4	2	7	6	13	6	7	130	٣٩ - ٣٥
40 - 44	9.4	124	1	10	3	9	7	3	6	85	٤٤ - ٤٠
45 - 49	5.8	77	1	5	3	6	2	3	5	52	٤٩ - ٤٥
50 - 54	2.0	27	0	1	3	3	3	0	0	17	٥٤ - ٥٠
55 - 59	0.6	8	0	1	0	1	0	0	0	6	٥٩ - ٥٥
60 +	0.5	7	0	0	0	0	0	0	0	7	+ ٦٠
Not Stated	0.4	5	0	0	0	1	1	0	0	3	غير مبيّن
Total	100.0	1325	13	23	19	34	41	38	61	1096	المجموع
Percentage		100.0	1.0	1.7	1.4	2.6	3.1	2.9	4.6	82.7	النسبة

Number of children of the current husband

عدد الأبناء للزوج الحالي فقط

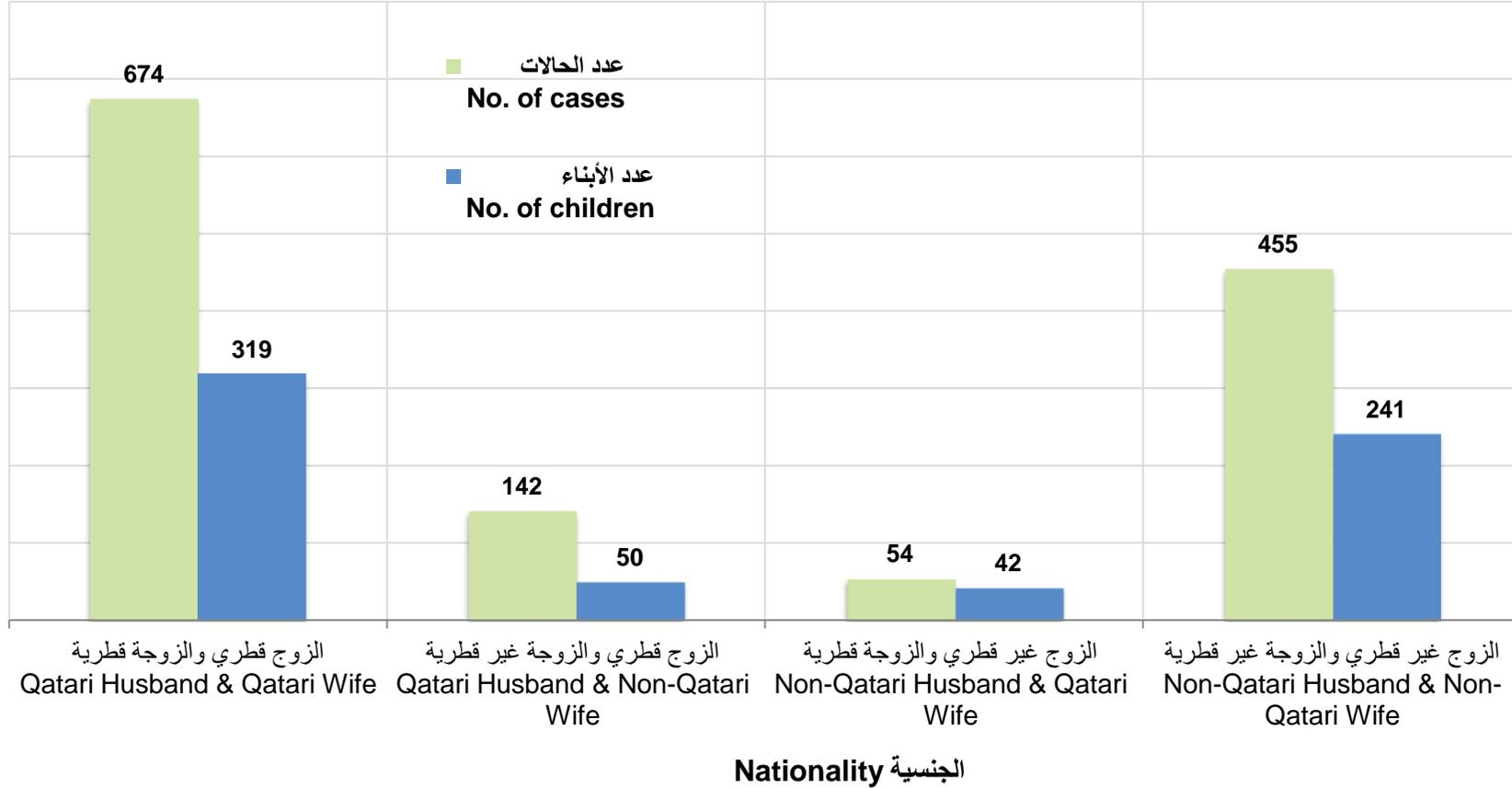
إشهادات الطلاق حسب عدد أبناء الزوجة وجنسية الزوج والزوجة
DIVORCES BY NUMBER OF WIFE'S CHILDREN & NATIONALITY OF HUSBAND & WIFE
2013

Table No. (44)

جدول رقم (٤٤)

Nationality	Particulars	No. of Children عدد الأبناء									البيان	الجنسية
		المجموع Total	غير مبين Not Stated	6 +	5	4	3	2	1	0		
Qatari Husband & Qatari Wife	No. of cases	674	5	9	15	17	17	16	31	564	عدد الحالات	الزوج قطري والزوجة قطرية
	No. of sons	319	0	62	75	68	51	32	31	0	عدد الأبناء	
Qatari Husband & Non-Qatari Wife	No. of cases	142	0	2	2	2	3	2	3	128	عدد الحالات	الزوج قطري والزوجة غير قطرية
	No. of sons	50	0	16	10	8	9	4	3	0	عدد الأبناء	
Non-Qatari Husband & Qatari Wife	No. of cases	54	0	3	0	1	3	2	2	43	عدد الحالات	الزوج غير قطري والزوجة قطرية
	No. of sons	42	0	23	0	4	9	4	2	0	عدد الأبناء	
Non-Qatari Husband & Non-Qatari Wife	No. of cases	455	8	9	2	14	18	18	25	361	عدد الحالات	الزوج غير قطري والزوجة غير قطرية
	No. of sons	241	0	60	10	56	54	36	25	0	عدد الأبناء	
Total	No. of cases	1,325	13	23	19	34	41	38	61	1,096	عدد الحالات	المجموع
	No. of sons	652	0	161	95	136	123	76	61	0	عدد الأبناء	
Number of children of the current husband											عدد الأبناء للزوج الحالي فقط	

إشهادات الطلاق حسب عدد أبناء الزوجة وجنسية الزوج والزوجة
 DIVORCES BY NUMBER OF WIFE'S CHILDREN & NATIONALITY OF HUSBAND & WIFE
 2013



شكل رقم (24) Graph No.

إشهادات الطلاق حسب جنسية الزوج والزوجة وعدد أبناء الزوجة ومدة الحياة الزوجية للزوج

DIVORCES BY NATIONALITY OF HUSBAND, WIFE & NUMBER OF WIFE'S CHILDREN AND DURATION OF MARRIAGE FOR HUSBAND 2013

Table No. (45)

جدول رقم (٤٥)

Duration of Marriage for Husband	المجموع Total		الزوج غير قطري والزوجة غير قطرية Non-Qatari Husband & Non-Qatari Wife		الزوج غير قطري والزوجة قطرية Non-Qatari Husband & Qatari Wife		الزوج قطري والزوجة غير قطرية Qatari Husband & Non-Qatari Wife		الزوج قطري والزوجة قطرية Qatari Husband & Qatari Wife		مدة الحياة الزوجية للزوج
	عدد الحالات No. of cases	عدد الأبناء No. of sons	عدد الحالات No. of cases	عدد الأبناء No. of sons	عدد الحالات No. of cases	عدد الأبناء No. of sons	عدد الحالات No. of cases	عدد الأبناء No. of sons	عدد الحالات No. of cases	عدد الأبناء No. of sons	
Before Consummation	177	0	50	0	10	0	19	0	98	0	قبل الدخول
-1	220	1	84	1	9	0	30	0	97	0	١-
1	161	26	47	13	5	0	22	2	87	11	١
2	90	21	29	10	3	0	11	2	47	9	٢
3	89	16	35	8	3	1	11	0	40	7	٣
4	84	53	27	13	4	11	11	6	42	23	٤
5-9	246	137	83	46	13	8	29	22	121	61	٩-٥
10-14	103	124	44	45	1	2	5	10	53	67	١٤-١٠
15-19	64	99	25	32	2	4	1	0	36	63	١٩-١٥
20-24	44	76	15	21	4	16	2	3	23	36	٢٤-٢٠
25+	36	45	10	27	0	0	0	0	26	18	+٢٥
Not Stated	11	54	6	25	0	0	1	5	4	24	غير مبين
Total	1,325	652	455	241	54	42	142	50	674	319	المجموع

Number of children of the current husband

عدد الأبناء للزوج الحالي فقط

عدد الأبناء للمطلقة من الزوج الحالي حسب جنسية الزوجة
NO. OF CHILDREN OF THE DIVORCEE FROM CURRENT HUSBANDS BY WIFE NATIONALITY
2013

Table No. (46)

جدول رقم (٤٦)

No. of children	المجموع Total	غير قطريات Non-Qataris	قطريات Qataris	عدد الأبناء
0	0	0	0	0
1	61	28	33	1
2	76	40	36	2
3	123	63	60	3
4	136	64	72	4
5	95	20	75	5
6+	161	76	85	+6
Total	652	291	361	المجموع

Number of children is not stated in the case of the current husband 13 cases)

عدد حالات غير مبين لعدد الأبناء في حالة الزوج الحالي وهي ١٣

عدد الأبناء للمطلقة من الأزواج السابقين حسب جنسية الزوجة
NO. OF CHILDREN OF THE DIVORCEE FROM PREVIOUS HUSBANDS BY WIFE NATIONALITY
2013

Table No. (47)

جدول رقم (٤٧)

No. of children	المجموع Total	غير قطريات Non-Qataris	قطريات Qataris	عدد الأبناء
0	0	0	0	0
1	144	70	74	1
2	188	106	82	2
3	207	96	111	3
4	184	60	124	4
5	120	45	75	5
6+	197	35	162	+6
Total	1,040	412	628	المجموع

Number of children is not stated in the case of the previous husbands 2 cases)

عدد حالات غير مبين لعدد الأبناء في حالة الأزواج السابقين وهي ٢



الملاحق
ANNECS



وزارة التخطيط التنموي والإحصاء
Ministry of Development Planning and Statistics

بيانات عقود الزواج Marriage Contracts Data

Data are confidential by virtue of the Statistics Law

البيانات سرية بحكم قانون الإحصاء

Marriage Contract Date	Month	
	Year	
Contract Number		
Type of Contract	1-Not preceded by another 2- Preceded by another	
Husband Data	Husband ID/Passport No.	
	Date of Birth	
	Age	
	Nationality	
	Marital statue	1-Never married 2-Married 3-Divorced 4-Widowed
	No.of sons	
	Number of Wives	
	Educational Status	0-Illiterate 1- Read & Write 2-Primary 3-Preparatory 4-Secondary 5-Pre.U. Diploma 6-University 7- Higher Diploma 8- M.A / M.Sc. 9- Ph.D.
	Occupation	
	Place of Residence	
Wife Data	Wife ID/Passport No.	
	Date of Birth	
	Age	
	Nationality	
	Marital statue	1-Never married 2-Divorced 3-Widowed
	No.of Sons	
	Educational Status	0-Illiterate 1- Read & Write 2-Primary 3-Preparatory 4-Secondary 5-Pre.U. Diploma 6-University 7- Higher Diploma 8- M.A / M.Sc. 9- Ph.D.
	Occupation	
	Relation	1- First class relationship 2-Second class relationship 3-No relationship

شهر	تاريخ العقد
سنة	
رقم العقد	
1- لم يسبقه آخر 2- سبقه آخر	نوع العقد
رقم بطاقة/ جواز الزوج	
تاريخ الميلاد	
العمر	
الجنسية	
1- لم يسبق له الزواج 2- متزوج 3- مطلق 4- أرمل	الحالة الزوجية
عدد الأبناء	
عدد الزوجات بالعصمة	
0- أمي 1- يقرأ ويكتب 2- ابتدائية 3- إعدادية 4- ثانوية 5- دبلوم أقل من الجامعة 6- بكالوريوس 7- دبلوم عالي 8- ماجستير 9- دكتوراة	الحالة التعليمية
المهنة	
مكان الإقامة	
رقم بطاقة/ جواز الزوجة	
تاريخ الميلاد	
العمر	
الجنسية	
1- لم يسبق لها الزواج 2- مطلقة 3- أرملة	الحالة الزوجية
عدد الأبناء	
0- أمي 1- يقرأ ويكتب 2- ابتدائية 3- إعدادية 4- ثانوية 5- دبلوم أقل من الجامعة 6- بكالوريوس 7- دبلوم عالي 8- ماجستير 9- دكتوراة	الحالة التعليمية
المهنة	
1- درجة أولى 2- درجة ثانية 3- لا قرابة	صلة القرابة

Data source: Supreme Judicial Council

مصدر البيانات : المجلس الأعلى للقضاء



وزارة التخطيط التنموي والإحصاء
Ministry of Development Planning and Statistics

بيانات إشهادات الطلاق

Divorce Certificates Data

Data are confidential by virtue of the Statistics Law

البيانات سرية بحكم قانون الإحصاء

Divorce Date	Month	
	Year	
Contract Number		
Divorce Requester		
Type of Divorce	1-Rajee 2-Khulla 3-Baan Smaller 4-Baan Greater	
Husband Data	Divorcee (Man) ID/ Passport No.	
	Date of Birth	
	Age	
	Nationality	
	No. of Wives	
	Educational Status	0-Illiterate 1- Read & Write 2-Primary 3-Preparatory 4-Secondary 5-Pre.U. Diploma 6-University 7- Higher Diploma 8- M.A / M.Sc. 9- Ph.D.
		Occupation
		Place of Residence
		Wife ID/ Passport No.
		Date of Birth
Age		
Nationality		
Educational Status		0-Illiterate 1- Read & Write 2-Primary 3-Preparatory 4-Secondary 5-Pre.U. Diploma 6-University 7- Higher Diploma 8- M.A / M.Sc. 9- Ph.D.
		Occupation
	Relation	1- First class relationship 2-Second class relationship 3-No relationship
	Duration of Marriage	
	No. of Kids from Current husband	
	No. of Kids from Previous husbands	

شهر	تاريخ الطلاق
سنة	
رقم الأشهاد	
طالب الطلاق	
1- رجعي 2- خلع 3- بينونة صغرى 4- بينونة كبرى	نوع الطلاق
رقم بطاقة/ جواز الزوج	
تاريخ الميلاد	
العمر	
الجنسية	
عدد الزوجات الباقيات بالعصمة	
0- أمي 1- يقرأ ويكتب 2- ابتدائية 3- إعدادية 4- ثانوية 5- دبلوم أقل من الجامعة 6- بكالوريوس 7- دبلوم عالي 8- ماجستير 9- دكتوراة	الحالة التعليمية
المهنة	
مكان الإقامة	
رقم بطاقة/ جواز الزوجة	
تاريخ الميلاد	
العمر	
الجنسية	
0- أمي 1- يقرأ ويكتب 2- ابتدائية 3- إعدادية 4- ثانوية 5- دبلوم أقل من الجامعة 6- بكالوريوس 7- دبلوم عالي 8- ماجستير 9- دكتوراة	الحالة التعليمية
المهنة	
1- درجة أولى 2- درجة ثانية 3- لا قرابة	صلة القرابة
مدة الحياة الزوجية	
عدد الأبناء من الزوج الحالي	
عدد الأبناء من الأزواج السابقين	

Data source: Supreme Judicial Council

مصدر البيانات : المجلس الأعلى للقضاء